รายการอ้างอิง

ภาษาไทย

- กองทัพ เคลือบพณิชกุล. <u>การใช้ภาษาไทย</u>. กรุงเทพมหานคร: สำนักพิมพ์โอเดียนสโตร์, 2542.
- กุสุมา รักษมณี และคณะ. <u>ทักษะสื่อสาร 2 (รายวิชา ท 503 ท 504) .พิมพ์ครั้งที่ 2 .</u> กรุงเทพมหานคร : สำนักพิมพ์อักษรเจริญทัศน์ , (ม.ป.ป.)
- จิตต์นิภา ศรีไซย์ อัจจิมา เทวกุล<u>, ปัจจัยที่มีอิทธิพลต่อการเขียนของนักเรียนระดับมัธยม</u> ศึกษาตอนปลาย. รายงานการวิจัย, 2525
- คณาพร คมสัน. <u>การพัฒนารูปแบบการเรียนรู้ด้วยการนำตนเองในการอ่านภาษาอังกฤษเพื่อ</u>
 <u>ความเข้าใจสำหรับนักเรียนระดับมัธยมศึกษาตอนปลาย</u> วิทยานิพนธ์ปริญญา
 ดุษฎีบัณฑิต ภาควิชาคณะกรรมการบริหารหลักสูตรดุษฎีบัณฑิต บัณฑิตวิทยาลัย
 จุฬาลงกรณ์มหาวิทยาลัย, 2540.
- ชลาศัย กันมินทร์. <u>ผลของพฤติกรรมนำตนเองและการวางเงื่อนไขเป็นกลุ่มต่อการทำแบบฝึกหัด และผลสัมฤทธิ์ทางการเรียนคณิตศาสตร์ของนักเรียนชั้นประถมศึกษาปีที่ 6.</u>
 วิทยานิพนธ์ปริญญามหาบัณฑิต ภาควิชาประถมศึกษา บัณฑิตวิทยาลัย จุฬาลงกรณ์ มหาวิทยาลัย, 2530
- ฐะปะนีย์ นาครทรรพ. <u>การเขียน 2</u>. หนังสือภาษาไทยรายวิชา ท 042. พิมพ์ครั้งที่ กรุงเทพมหานคร: สำนักพิมพ์อักษรเจริญทัศน์, 2540
- ณรงค์ฤทธิ์ ศักดาณรงค์. เทคนิคการสอนภาษาไทย. วิทยาจารย์. (สิงหาคม 2537) : 32.
- ดวงใจ ไทยอุบุญ. <u>ทักษะการเขียนภาษาไทย</u>. กรุงเทพมหานคร :สำนักพิมพ์จุฬาลงกรณ์ มหาวิทยาลัย,2539.
- ดารณี สมบูรณอนุกูล. ความสัมพันธ์ระหว่างความรู้เกี่ยวกับลักษณะโวหารและความสามารถใน การอ่านเพื่อความเข้าใจกับความสามารถในการเขียนภาษาไทยของนักเรียนชั้นมัธยม ศึกษาปีที่ 3. วิทยานิพนธ์ปริญญามหาบัณฑิต ภาควิชามัธยมศึกษา บัณฑิตวิทยาลัย จุฬาลงกรณ์มหาวิทยาลัย, 2539.
- ประคอง กรรณสูต. <u>สถิติเพื่อการคำนวณด้วยโปรแกรมลำเร็จรูป</u>. พิมพ์ครั้งที่ 3 กรุงเทพมหานคร: สำนักพิมพ์จุฬาลงกรณ์มหาวิทยาลัย, 2539.

- ปรียาฉัตร อุตมะโยธิน. ความจำเป็นในการเรียนรู้วิธีการเรียนในเรื่องไม่ยาก ถ้าอยากเรียนเก่ง.
 กรุงเทพมหานคร : หน่วยพัฒนาการสอน มหาวิทยาลัยธรรมศาสตร์, 2529.
- เปลื้อง ณ นคร. <u>ตำราเรียงความขั้นสูง</u>. พิมพ์ครั้งที่ 8. กรุงเทพมหานคร : สำนักพิมพ์ไทยวัฒนา พานิช, 2516.
- ผะอบ โปษกฤษณะ,คุณหญิง. <u>ลักษณะเฉพาะทางภาษาไทย</u>, พิมพ์ครั้งที่ 8. กรุงเทพมหานคร: บำรุงสาส์,2538.
- พิมพ์พันธ์ เวสสะโกศล. ความสามารถในการเขียนภาษาอังกฤษของนักศึกษาที่เริ่มเรียนวิชา การเขียนระดับต้น. คณะศิลปศาสตร์ มหาวิทยาลัยธรรมศาสตร์. 2526
- มหาวิทยาลัยศิลปากร,คณะอักษรศาสตร์. <u>ภาษาเพื่อการสื่อสาร</u>. นครปฐม: โรงพิมพ์มหาวิทยาลัย ศิลปากร,2540.
- ยุวดี บุญญวนิชย์. <u>การเปรียบเทียบความสามารถด้านการเขียนเรียงความชั้นมัธยมศึกษา</u> ตอนปลาย <u>จากการสอนโดยใช้บทเรียนโมดุลกับการสอนตามปกติ</u>. ปริญญานิพนธ์การ ศึกษา ภาควิชามัธยมศึกษา มหาวิทยาลัยศรีนครินทรวิโรฒประสานมิตร, 2530.
- เย็นจิตต์ ศรีใจงาม. ความสัมพันธ์ระหว่างความสามารถในการอ่านเพื่อความเข้าใจ และการ เขียนความเรียงและการแต่งคำประพันธ์ภาษาไทยของนักเรียน ชั้นมัธยมศึกษาปีที่ 5 ในโรงเรียนสังกัดกรมสามัญศึกษา กรุงเทพมหานคร. วิทยานิพนธ์ปริญญามหาบัณฑิต ภาควิชามัธยมศึกษา บัณฑิตวิทยาลัย จุฬาลงกรณ์มหาวิทยาลัย, 2540.
- รังสรรค์ จันต๊ะ. เอกสารประกอบการสอนวิชา ศท. ภาษาไทย. เชียงใหม่: ภาควิชาการศึกษาทั่วไป คณะธูรกิจการเกษตร มหาวิทยลัยแม่ใจ้, 2541.
- ราตรี ธันวารชร. <u>การใช้ภาษาไทย 1</u>. กรุงเทพมหานคร: สำนักพิมพ์มหาวิทยาลัยธรรมศาสตร์, 2542.
- รุ่ง แก้วแดง. ปฏิวัติการศึกษาไทย. กรุงเทพมหานคร: สำนักพิมพ์มติชน, 2541.
- วรวรรณ วสุกุล. ความสามารถในการใช้ภาษาไทยของนักเรียนขั้นมัธยมศึกษาปีที่ 5 เขตการศึกษา 1 . วิทยานิพนธ์ปริญญามหาบัณฑิต ภาควิชามัธยมศึกษา บัณฑิต วิทยาลัย จุฬาลงกรณ์มหาวิทยาลัย, 2540.
- วัฒนา ปั้นงา. ผลของการสอนโดยใช้วิธีการเรียนแบบไตร่ตรองที่มีต่อความสามารถในการเขียน
 ความเรียงภาษาไทยของนักเรียนชั้นมัธยมศึกษาปีที่ 5.วิทยานิพนธ์ปริญญามหาบัณฑิต
 ภาควิชามัธยมศึกษา บัณฑิตวิทยาลัย จุฬาลงกรณ์มหาวิทยาลัย, 2540.

- วัลลภา เทพหัสดิน ณ อยุธยา. <u>รายงานการวิจัยเรื่องการเขียนของนักเรียนมัธยมศึกษาตอนปลาย</u> <u>ตามทัศนะของอาจารย์และนักเรียน.</u> กรุงเทพมหานคร : ฝ่ายวิจัย จุฬาลงกรณ์ มหาวิทยาลัย,2540.
- ศิริวรรณ จากแก้ว. <u>ผลของการใช้กลวิธีการเรียนแบบไตร่ตรองที่มีต่อความสามารถในการเขียน</u>

 <u>ความเรียงภาษาไทยของนักเรียนขั้นมัธยมศึกษาปีที่ 5</u>. วิทยานิพนธ์ปริญญามหาบัณฑิต

 ภาควิชามัธยมศึกษา บัณฑิตวิทยาลัย จุฬาลงกรณ์มหาวิทยาลัย, 2540.
- ศึกษาธิการ,กระทรวง. <u>หลักสูตรชั้นมัธยมศึกษาตอนปลาย พุทธศักราช 2524 (ฉบับปรับปรุง พ.ศ.</u> 2533) . กรุงเทพมหานคร: โรงพิมพ์การศาสนา, 2532.
- สนิท ตั้งทวี. <u>การใช้ภาษาเชิงปฏิบัติ</u>. กรุงเทพมหานคร: สำนักพิมพ์โอเคียนสโตร์, 2529.
- สมคิด อิสระวัฒน์. การเรียนรู้ด้วยตนเอง กลวิธีสู่การศึกษาเพื่อความสมดุล. <u>วารสารครุศาสตร์</u> (กรกฎาคม – ตุลาคม 2541): 38.
- สมบัติ สุวรรณพิทักษ์. <u>เทคนิคการสอนแนวใหม่สำหรับการศึกษานอกโรงเรียน</u>. กรุงเทพมหานคร: รังษีการพิมพ์. 2541.
- สาธิต ดนุวงษ์วิวัฒน์. การเปรียบเทียบความสามารถทางการเขียนเรียงความภาษาไทยของ นักเรียนขั้นประถมศึกษาปีที่ 6 ที่มีความสามารต่างกัน โดยได้รับการสอนแบบเน้น กระบวนการและแบบวิจารณ์งานเขียน. วิทยานิพนธ์บริญญามหาบัณฑิต ภาควิชา มัธยมศึกษา บัณฑิตวิทยาลัย จุฬาลงกรณ์มหาวิทยาลัย , 2540.
- สายใจ อินทรัมพรรย์ วลัย อารุณี. รายงานการวิจัยการเรียนการสอนเขียนความเรียงระดับมัธยม ศึกษา. กรุงเทพมหานคร: ครุศาสตร์ จุฬาลงกรณ์มหาวิทยาลัย, 2527.
- สายทิพย์ บุกูลกิจ. <u>วรรณกรรมไทยปัจจุบัน</u>. พิมพ์ครั้งที่ 3. กรุงเทพมหานคร : บริษัทเอส อาร์ พริ้นติ้ง, 2539.
- สุกัญญา นิมานนท์ . การสอนแบบให้ผู้เรียนด้วยตนเอง. กองบริการศึกษา (สิงหาคม 2536) :15-22.
- สุจริต เพียรซอบ . <u>การพัฒนาการสอนภาษาไทย</u>. กรุงเทพมหานคร: คณะครุศาสตร์ จุฬาลงกรณ์มหาวิทยาลัย, 2531.
- สุจริต เพียรชอบ.และ สายใจ อินทรัมพรรย์. <u>วิธีสอนภาษาไทยระดับมัธยมศึกษา</u>. พิมพ์ครั้งที่ 3. กรุงเทพมหานคร: สำนักพิมพ์จุฬาลงกรณ์มหาวิทยาลัย, 2538.
- สุจริต เพียรซอบ. คิลปะการใช้ภาษา. กรุงเทพมหานคร: โรงพิมพ์คุรุสภา, 2539.
- สุทธิรัตน์ รุจิเกียรติกำจร. การผสมผสานการเรียนรู้ด้วยตนเองในการจัดการเรียนการสอนภาษา อังกฤษ. <u>มนุษย์ศาสตร์ สังคมศาสตร์ (</u>พฤศจิกายน – เมษายน 2541):35-42.

- สุทธิวงศ์ พงศ์ไพบูลย์. <u>การเขียน</u>. พิมพ์ครั้งที่ 2. กรุงเทพมหานคร: ไทยวัฒนาพาณิช,2531.
- ผุกมาศ ทองใส. การศึกษาลักษณะการเรียนรู้ด้วยการนำตนเองของผู้เรียนนอกระบบโรงเรียน ประเภทอาชีวศึกษา สังกัดสำนักงานคณะกรรมการการศึกษาเอกชน. วิทยานิพนธ์ ปริญญามหาบัณฑิต ภาควิชาการศึกษานอกระบบ บัณฑิตวิทยาลัย จุฬาลงกรณ์ มหาวิทยาลัย,2535.
- สุภัทรา อักษรานุเคราะห์. การสอนทักษะทางภาษาและวัฒนธรรม. กรุงเทพมหานคร : สำนักพิมพ์ จุฬาลงกรณ์มหาวิทยาลัย, 2532.
- สุมาลิน วงศ์มณี. การเขียนเชิงวิเคราะห์ตัวละครในวรรณคดีในระดับขั้นมัธยมศึกษา. <u>วิทยาจารย์</u>
 (กรกฎาคม 2540):96.
- สุวินา โชติช่วง. ความสามารถด้านการเขียนภาษาไทยของนักเรียนชั้นมัธยมศึกษาตอนต้น เขตการศึกษา 7. วิทยานิพนธ์ปริญญามหาบัณฑิต ภาควิชามัธยมศึกษา บัณฑิตวิทยาลัย จุฬาลงกรณ์มหาวิทยาลัย,2538.
- อภิรักษ์ อนะมาน. <u>การเปรียบเทียบทักษะการเขียนเรียงความและความคิดริเริ่มสร้างสรรค์ในการ เขียนของนักเรียนชั้นมัธยมศึกษาปีที่ 1ที่ได้รับการสอนแบบวิเคราะห์ตัวอย่างกับการสอน ตามแนวคู่มือการสอนของกรมวิชาการ กระทรวงศึกษาธิการ.</u> ปริญญานิพนธ์การศึกษา มหาบัณฑิต ภาควิชามัธยมศึกษา มหาวิทยาลัยศรีนครินทรวิโรฒ ประสานมิตร, 2529.
- อัจฉรา ชีวพันธ์. ปัญหาและข้อบกพร่องในการเขียนยุคโลกาภิวัตน์. <u>สารสถาบันภาษาไทย</u> (กรกฎาคม กันยายน 2538) : 78.
- เอกฉัท จารุเมธีชน. การใช้ภาษาไทย. กรุงเทพมหานคร: สำนักพิมพ์โอเดียนสโตร์, 2539.

ภาษาอังกฤษ

- Borich, Gary D. <u>Effective Teaching Mothods</u>, New York: Macnilland Publishing Company, 1992.
- Bouchard, Paul. Self directed professionals and autodidactic choice: A framework for Analysis. In Long, Huey B. and associates. New Ideas about Self Directed Learning. Oklahoma: Oklahoma Research Center for Continuing Professional And Higher Education of the University of Oklahoma, 1994.
- Boud, David. Developing Student Autonomy in learning. New York: Nichols Publishing

- Company, 1982.
- Brockett, R. G. and hiemstra, R. <u>Self direction in Adult Learning : Porspectives in and Theory, Research, Practice</u> London: Routledge, 1991.
- Brookfield, Stephen D. Self Directed adout learning: A critical paradigm. Adoult Education

 Quarterly Vol. 35. No 2.(1984): 59 71.
- Candy, P.C. Evolution, revolution or devolution: Increasing learner Control in instructionnal Setting. In D. Boud and V. Griffin (eds). Appreciationg Adults

 Learning: From the Leaner's Perpactive Kogan: Page Limited London, 1987.
- Candy, P. C.The transition from leaner control to autodidary: More than meets the eye.

 In Huey B. Long and Associates (eds). Advances in Research and Practice in

 Self Directed Learning Norman: University of Oklahoma, 1990.
- Carre, philipp. Self directed Learning in french Professional education in Long, Huey B.

 And Associaates. New Ideas about Self Directed Learning Oklahoma:

 Oklahoma Reseach Center for Continuing Professional and Higher Education

 Of the university of Oklahoma, 1994.
- Chene, Adele, The concept the autonomy in adult education: The philosophical discussion. Adult Education Quarterly. Vol. 34 No.1 (Fall 1983): 38-47.
- Confessore, Sharon J. and Confessore, Gary J. learner profiles: A cross sectional study of Selected factors associated with self directed learning. In long, Huey B. and Associates. New Ideas about Self Directed Learning. Oklahoma: oklahoma Research Center for Continuing Professional and Higher Education of the University Of Oklahoma, 1944.
- Cloud, Donna Leach . Association of parent- child self directed learning readiness:

 An exploratory study. Doctoral dissertation, University of Oklahoma, 1992.

 Dissertation Abstracts International Vol.53 No.12 (1993): 4170.
- Cole, Peter G. and Chan, Loma. <u>Teaching Principles and Practice</u>. Sidney: Prentice Hall Of Australia Pty Ltd, 1994.
- Collin . M. Adult education as Vocation . New York : Routledge, 1991.

- Collins, J. Self efficacy and ability in achievement behavior. Doctoral dissertation, Stanford University, 1981. <u>Dissertation Abstracts International 45</u> (1982): 720-A.
- Cooper, Charles R. and Lee Odell. <u>Evaluating Writing: Describing, Measuring</u>,

 <u>Judging</u>, <u>State University of New York at Buffal</u>, NewYork: <u>State University of New York at Buffal</u>, 1977.
- Comwell, Malcolm. Putting it into practice: Promoting independent learning in a traditional Institution. In David Boud. <u>Developing Student Autonomy in Learning</u>. New York: Nichols Publishing Company, 1982.
- Dickinson, Leslie. Self instruction In Language Learning. New York: Combridge University press, 1987.
- Dixon, Wills Barrington. An exploratory study of self directed learning readiness and Pedagogical expectation about learning among adult inmate leaners in Michigan.

 Doctoral dissertation, Michigan State University, 1992. <u>Dissertation Abstracts</u>

 International 55/07 (1995): 1789
- Garrison, D. R. Critical Thingking and Self Directed Learning in Adult education.

 Adult Education Querterly, Vol.42 No.3(Spring 1992): 136-148
- Griffin, Colin. Curriculum Theory in Adult Lifelong Education .London: Croom Helm, 1983.
- Grow, G. O. Teaching learner to be Self directed. Adult Education Qiarterly, Vol 41 No3 (1991): 125 – 149.
- Guglielmino, L. M. <u>Development of the self directed learning readiness scale</u>, Doctoral Dissertation University of Georgia, 1977.
- Guglielmino, Paul J and Robert, Donalc G. A Comparison of Self directed Leaning

 Readiness in U.S. and Hong Kong samples and implication for Job performance.

 Human Resource Development Quarity Vol.3 No.3 (Fall 1992): 261-271.
- Hamilton, R. and Ghatala, E. learning and Instruction, New York: Mc Graw Hill, 1994.
- Heaton, J. B. Writing English Languages Test. London: Longman Group Ltd., 1977.
- Hiemsta, Roger and Brockett, Ralph G. From behaviorism to humanism. Incoodrporating self direction in learning concepts into the instructional Design process.

 In Long, Huery B. and Associates. New Ideas about Self Directed Learning

- Oklahoma: Research Center for Continuing Professional and Higher Education of the University of Oklahoma, 1994.
- Hudspeth, Jerald Henry, Student outonomes: The relationship of teaching sty to readiness

 For Self directed Learning. Doctoral dissertation, Montana state University,

 1991. Dissertation Abstract International Vol.52 No.10 (1992): 3514.
- Jacops, H.L. et al. <u>Testing ESL Composition</u>. Rowley: Newbury House, 1981.
- Jones, Carol Johnson. A studyof the relationship of self –directed learning readiness to observable behavioral characteristics an Adult Basic Education Program,

 Doctoraldissertation, Unitiversity of Georgia 1989. Dissertation Abstracts State

 University of New York at Buffal International Vol. 50 No. 11 (1990): 344.
- Jones, Jean Ellen. Self confidence and self directed learning: An overview from Social Cognitive psychology. In Long, Huey B. and Associates. New Ideas About Self Directed Learning. Oklahoma: Oklahoma Research Center for Continuing Professional and Higher Education of the University of Oklahoma 1994.
- Knowles, Malcolm S. <u>Self directed Learning: a guide for learners and teachers.</u>
 Chicago: Follett Publishing Company, 1975.
- Knowles, Malcolm S. <u>The Modern Practice of Adult Education</u>. New York: Cambridge, The Adult Education Company, 1980.
- Langston, Linda Cubbedge . Self directed Learning achivement, and Sattisfaction.

 Doctoral dissertation, University of Georgia, 1989. Dissertation. <u>Dissertation</u>

 Abstracts International '/ol. 50 No.12 (1990): 3824.
- Larisey, Marian M. Student Self-assessment: A tool for learning. <u>Adult Learning</u>. Vol.5 No.6(July -August1994): 9 10
- Miller, Lindsay and Roger Ravell .Pamemela. <u>Self-access</u> <u>systems ELT Jamal</u> 47 (1993): 228-238
- Raime, Anne. Techniques in Teaching Writing. NewYork: Oxford University Press Inc., 1983.
- River, W. M. "Communication Naturally in a Second Language: Theory and Practice in Language Teaching." In Applying Cooperative Learning in EFL (English as a Foreign Language) Secondary Class. Columbia: University of Missouri, 1989.

- Schumaker, Gary M. "Cognitive Activities of Beginning and Advanced College Writer:

 A Pausal Analysis." Research in Teaching of English 18(May 1984): 186-196.
- Scribner, S. and Cole, M. "Literacy without Schooling: Testing for Intellectual Effects.

 "Haward Educational Rewiew.48(1987).
- Skager, Rodney, Dave, R.H. <u>Curriculum Evaluation for lifelong Education</u>. Toronto:

 Pergamon Press, 1977.
- Spear, George E. and Mocker, Donald W. The organizing circumstance environmental Determinants in self directed learning. <u>Adult Education Quarteritly</u> Vol.35 No.1, (Fall1984): 1 10.
- Straka, Gearald A. and Will, Joeig. Self directed learning in the federal republic of Germany. In Long, Huey B. and Associates. Self Directed Learning:

 Application and research. Oklahoma: Oklahoma Research Center for Continuing Professional and Higher Education of the University of Oklahoma, 1992.
- Stubble, field, clare Harkins. Childhood experiences and adult Self directed learning (adult learning). Doctoral Dissertation, The University of Oklahoma, 1992.

 Dissertation Abstract International Vol.54 No.2 (1993): 404.
- Sweigart, William Eurgene. "Classroom Talk as It Affects Process and Product in Writing.

 <u>Dissertation Abstracts International</u> 49 (December1988): 3648 A.
- Tough, Allen. <u>The Adult's Learning Profects</u>. Toronto, Ontario: The Ontario Institute For Studies in Education, 1971.
- Treffinger, Donald J. Self directed learning. In Maker, C. June and Nielson, Aleene B. Teaching Models in Education of the Gifted. (2 nd edition) Texas: PRO-ED, Inc., 1995.
- Ronald, V. Teaching Written English. London: George Allen and Unvein Ltd., 1980.
- Skager, Rodney . Dave, R.H. <u>Curriculum Evalucation for Lifelong Education</u>. Toronto: Pergamon Press, 1977.
- Spear, George E. and Mocker, Donald W. The organizing circumstance environmental

 Determinants in self directed learning. Adult Education Quarterity Vol.35

 No.1(Fall 1984): 1-10



ภาคผนวก ก

รายนามผู้ทรงคุณวุฒิ รายนามผู้ช่วยวิจัย

รายนามผู้ทรงคุณวุฒิ

- ดร.สมบัติ สุวรรณพิทักษ์ ผู้อำนวยการกองแผนงาน กรมการศึกษานอกโรงเรียน กระทรวงศึกษาธิการ
- รองศาสตราจารย์ จริยา จริยนุกูล อาจารย์ประจำภาควิชาหลักสูตรและการสอน คณะครุศาสตร์ สถาบันราชภัฏสวนสุนันทา
- ดร. คณาพร คมสัน
 อาจารย์ประจำวิชาภาษาอังกฤษ โรงเรียนราชวินิตบางแก้ว
- รองศาสตราจารย์ สุนีย์ ศรณรงค์
 อาจารย์ประจำภาควิชาภาษาไทย คณะครุศาสตร์ สถาบันราชภัฏสวนสุนันทา
- อาจารย์วิไลลักษณ์ ภู่ภักดี
 ศึกษานิเทศก์ ส่วนกลาง สายวิชาภาษาไทย กรมสามัญศึกษา
- อาจารย์นถุนาถ ธีรภัทรดำรงค์
 หัวหน้าหมวดวิชาภาษาไทย โรงเรียนไตรมิตรวิทยา

รายนามผู้ช่วยวิจัย

อาจารย์สมเกียรติ ในนศรี หัวหน้าหมวดวิชาภาษาไทย โรงเรียนขัยภูมิภักดีชุมพล ภาคผนวก ข หนังสือขอความร่วมมือในการวิจัย

ที่ ทม.๐๓๐๒ (๒๗๐๐.๑๕๑)๒๙๖๐

บัณฑิตวิทยาลัย จุฬาลงกรณ์ มหาวิทยาลัย ถนนพญาไท กรุงเทพมหานคร ๑๐๓๓๐ ๒๙ ธันวาคม ๒๕๕๓

เรื่อง ขอความร่วมมือในการวิจัย

เรียน ผู้อำนวยการโรงเรียนชัยภูมิภักดีชุมพล

เนื่องด้วยนางสาวรจนา คำนึงผล นิสิตขั้นปริญญามหาบัณฑิต ภาควิชามัธยม
ศึกษา จุฬาลงกรณ์มหาวิทยาลัยกำลังดำเนินการวิจัยเพื่อเสนอเป็นวิทยานิพนธ์เรื่อง
"ผลของการสอน!ิดยใช้วิธีการเรียนรู้ด้วยการนำตนเองที่มีต่อความสามารถในการเขียน
ความเรียงภาษาไทยของนักเรียนชั้นมัธยมศึกษาปีที่ ๕ โดยมีรองศาสตราจารย์ ดร.สุมิตรา
อังวัฒนกุล เป็นอาจารย์ที่ปรึกษา ในการนี้ผู้วิจัยมีความประสงค์จะขอเก็บข้อมูลโดยใช้แผน
การสอนจำนวน ๒ ชุด เพื่อทดลองสอนกับนักเรียนชั้นมัธยมศึกษาปีที่ ๕ ในโรงเรียนของ
ท่านเป็นเวลา ๘ สัปดาห์

จึงเรียนมาเพื่อขอความอนุเคราะห์จากท่านโปรดพิจารณาอนุญาตให้นิสิตดำเนิน การเก็บข้อมูลเพื่อประโยชน์ทางการศึกษาต่อไป ขอขอบคุณมา ณ โอกาสนี้ด้วย

ขอแสดงความนับถือ

(รองศาสตราจารย์ ดร.เริงรัชนี นิ่มนวล) รองคณะบดีฝ่ายจัดการศึกษา ปฏิบัติราชการแทนคณบดีคณะครุศาสตร์

สำนักงานฝ่ายจัดการศึกษา (ระดับบัณฑิตศึกษา) โทร.๒๑๔๒๖๔๒

ภาคผนวก ค แผนการสอนการเขียนความเรียงภาษาไทย

แผนการสอนกลุ่มทดลอง จำนวน 8 แผน

แผนการสอนปฐมนิเทศ

100 นาทีเวลา 2 คาบ

สาระสำคัญ

การเรียนรู้ด้วยการนำตนเอง เป็นการเรียนที่ผู้เรียนมีส่วนร่วมรับผิจชอบควบคุมการเรียน รู้ด้วยตนเอง โดยเป็นผู้วินิจฉัยความต้องการในการเรียนรู้ของตนเอง กำหนดจุดประสงค์การ เรียนรู้ วางแผนการเรียนโดยเลือก และออกแบบยุทธวิธีการเรียน รวมทั้งประเมินผลการเรียนด้วย ตนเอง หรือร่วมมือกับผู้อื่นก็ได้ ซึ่งการเรียนรู้ด้วยการนำตนเองนำมาใช้เพื่อพัฒนาทักษะการเขียน ความเรียงจึงจำเป็นอย่างยิ่งที่นักเรียนจะต้องมีความรู้ ความเข้าใจเกี่ยวกับ ความหมาย องค์ประกอบ ความสำคัญ ประโยชน์ของการเขียนความเรียง และมีความรู้ความเข้าใจวิธีการเรียนรู้ด้วยการนำ ตนเอง สามารถวางโครงการเรียน และจัดทำแบบบันทึกสัญญาการเรียนได้

จุดประสงค์การเรียนรู้

จุดประสงค์ปลายทาง

- 1. นักเรียนมีความรู้ความเข้าใจวิธีการเรียนรู้ด้วยการนำตนเอง
- 2. นักเรียนมีความรู้ความเข้าใจเรื่องการเขียนความเรียง

จุดประสงค์นำทาง

- 1. นักเรียนสามารถอธิบายขั้นตอนการเรียนรู้ด้วยการนำตนเองได้ถูกต้อง
- 2. นักเรียนสามารถอธิบาย ความหมาย ความสำคัญ และประโยชน์ของการเขียน ความเรียงได้
 - 3. นักเรียนสามารถกำหนดเนื้อหาการเขียนความเรียงได้
 - 4. นักเรียนสามารถจัดทำตารางเพื่อวางโครงการเรียนระยะยาวได้
 - 5. นักเรียนสามารถจัดทำตารางสัญญาการเรียนได้
 - นักเรียนสามารถประเมินผลงานเขียนด้วยตนเองได้

เนื้อหา

- 1. ความหมายการเรียนรู้ด้วยการนำตนเอง
- 2. ขั้นตอนการเรียนรู้ด้วยการนำตนเอง
- ประโยชน์การเรียนรู้ด้วยการนำตนเอง
- 4. ความหมายการเขียนความเรียง
- 5. ลักษณะของการเขียนความเรียง
- 6. องค์ประกอบของการเขียนความเรียง
- 7. ประเภทของการเขียนความเรียง
- 8. ประโยชน์ของการเขียนความเรียง

กิจกรรมการเรียนการสอน

- 1. ครูทักทายนักเรียนและแนะนำตนเอง จากนั้นครูกล่าวถึงการเรียนรู้ในปัจจุบันว่า เน้นให้นักเรียนแสวงหาความรู้ด้วยตนเอง เพราะจะทำให้นักเรียนเป็นผู้มีความรู้ความสามารถและ เรียนรู้ได้ตลอดชีวิต ครูจึงนำเสนอวิธีการเรียนรู้ด้วยการนำตนเองที่จะนำมาใช้ในการสอนการเขียน ความเรียงภาษาไทย จำนวน 16 คาบ 8 สัปดาห์
- 2. ครูแจกใบความรู้เรื่องการเรียนรู้ด้วยการนำตนเอง ซึ่งมีเนื้อหาประกอบด้วย ความหมาย ขั้นตอน ประโยชน์ของการเรียนรู้ด้วยการนำตนเองแล้วครูอธิบายเนื้อหาดังกล่าว โดยมี แผนภูมิประกอบคำอธิบาย จากนั้นครูซักถามความเข้าใจและสุ่มนักเรียน 2 คน ให้อธิบายขั้น ตอนการเรียนรู้ด้วยการนำตนเองอีกครั้ง
- 3.จากหลักการเรียนรู้ด้วยการนำตนเองที่กำหนดให้ผู้เรียนมีส่วนร่วมในการกำหนด เนื้อหาในการเขียน ครูจึงเปิดโอกาสให้นักเรียนแสดงความคิดเห็นเกี่ยวกับขอบเขต เนื้อหาของการ เขียน โดยแจกคำอธิบายรายวิชาภาษาไทยให้นักเรียนศึกษา จากนั้นให้นักเรียนอภิปรายร่วมกัน เรื่องจุดมุ่งหมายในการเรียนการสอนทักษะการเขียนที่ปรากฏในคำอธิบายรายวิชา ตลอดจนนัก เรียนร่วมกันอภิปรายเกี่ยวกับความสำคัญและประโยชน์ของการเขียนความเรียง จากนั้นครูอธิบาย เพิ่มเติมและยกตัวอย่างของผู้ที่มีความสามารถด้านการเขียนและประสบความสำเร็จในการเขียน
- 4. จากคำอธิบายรายวิชาให้นักเรียน "ฝึกการเขียนในรูปแบบต่าง ๆ" ครูจึงให้ นักเรียนแสดงความคิดเห็นว่ามีรูปแบบการเขียนใดบ้าง ที่นักเรียนสนใจและต้องการเรียนรู้
- 5. จากรูปแบบที่นักเรียนเสนอ ครูให้นักเรียนพิจารณาว่า ข้อใดเป็นรูปแบบของ
 การเขียนความเรียง แล้วให้นักเรียนเลือกรูปแบบการเขียนความเรียงและกำหนดเนื้อหาที่
 ต้องการเรียนรู้ โดยครูคอยให้คำแนะนำ ซึ่งรูปแบบการเขียนที่นักเรียนได้กำหนดตามความ
 คาดหมายของครู ได้แก่

- การใช้โวหารในการเขียน
- 2. การเขียนเล่าเรื่อง
- 3. การเขียนบรรยาย
- 4. การเขียนอธิบาย
- 5. การเขียนบันทึกประสบการณ์
- การเขียนแสดงความรู้สึก
- 7. การเขียนแสดงทัศนะ
- 8. การเขียนแสดงจินตนาการ
- 6. จากเนื้อหาที่นักเรียนกำหนดในข้อ 5 ให้นักเรียนจัดทำตารางเพื่อวางโครงการเรียน โดยร่วมกันพิจารณาว่าจะเรียนเรื่องใดก่อนหลัง ซึ่งครูคอยให้คำแนะนำเพิ่มเติมและมีตาราง โครงการเรียนให้นักเรียนดูเป็นตัวอย่าง พร้อมทั้งอธิบายความสำคัญและประโยชน์ของการวาง โครงการเรียน
- 7. นักเรียนจัดทำตารางสัญญาการเรียนใดยเลือกเพื่อนหรือครูเป็นคู่สัญญาตามความ สมัครใจโดยครูมีตารางการทำสัญญาการเรียนให้นักเรียนดูเป็นตัวอย่าง
- 8. ครูและนักเรียนร่วมกันอภิปรายความสำคัญและประโยชน์ของการทำสัญญา การเรียน
- 9. จากรูปแบบการเรียนที่กำหนดให้นักเรียนประเมินผลงานเขียนด้วยตนเอง นักเรียน และครูร่วมกันอภิปรายเกณฑ์ที่ใช้ในการประเมินผลงานเขียน และเครื่องหมายที่ใช้ตรวจแก้โขงาน เขียนฉบับร่าง
- 10. ครูแจกตัวอย่างงานเขียน 1 เรื่อง ให้นักเรียนทดลองประเมินผลงานเขียนและแก้ไข โดยใช้เครื่องหมายที่กำหนดให้

ขั้นสรุป

- 1. ครูสุ่มนักเรียน 2 คน ให้สรุปเนื้อหาที่ได้เรียนรู้ในชั่วโมง จากนั้นครูสรุปเพิ่มเติมและ ติดแผนภูมิสรุปเนื้อหาทั้งหมด ได้แก่ ความหมาย ขั้นตอน ประโยชน์การเรียนรู้ด้วยการนำตนเอง ความหมายการเขียนความเรียงความสำคัญ ประโยชน์ของการเขียนความเรียง รูปแบบ องค์ประกอบของ การเขียนความเรียง การจัดทำใครงการเรียน การจัดทำแบบบันทึก สัญญาการเรียน
 - 2. ครูซักถาม ความเข้าใจ โดยตั้งคำถามให้นักเรียนช่วยกันตอบคำถาม

การวัดผลและประเมินผล

- 1. สังเกตการตอบคำถาม
- 2. สังเกตความสนใจในการฟัง
- 3. สังเกตความร่วมมือในการปฏิบัติกิจกรรม

สื่อการเรียนการสอน

- 1. ใบความรู้ เรื่องการเรียนรู้ด้วยการนำตนเองและการเขียนความเรียง
- 2. คำอธิบายรายวิชา
- 3. ตัวอย่างตารางโครงการเรียนและตารางสัญญาการเรียน
- 4. เกณฑ์การประเมินงานเขียน
- เครื่องหมายตรวจแก้ไขการเขียน
- 6. แบบฝึกหัดการตรวจแก้ไขงานเขียน



ตัวอย่างแบบบันทึกสัญญาการเรียน

ชื่อ นามลกุล ขึ้น วันที่

| ข้าพจ้า วางแผน | ทำงานกับ | *********** | | | | | | | | |
|---|---------------------------|-------------------------|--|---------------------------------------|----------------------------------|--------------------|-----------------------|---------|--------------------------|----|
| รายการ | จุดประลงค์ การเรียนรู้ | เนื้อหา ที่กำหนด | กิจกรรม ที่ปฏิบัติ | วิธีการที่ ใช้ค้นคว้า | -แหล่งค้นคว้า -สถานที่ปฏิบัติ | เวลา ที่ปฏิบัติ | MARKET CONTRACTOR | | การประเมิน ตามจุดประส | |
| รายการที่ | | | | | | | 5 | 4 | 3 | 2 |
| รายการท กำหนดเพื่อ ปฏิบัติใน ชั่วใมง | 345 | | | | | | | | | |
| รายการที่ กำหนดเพื่อ ปฏิบัตินอก ชั่วในงเรียน | | | A 477.00 A 477.00 A 477.00 A 477.00 A 477.00 | | | | | | | |
| ข้าพจ้าสัญญา | ว่าจะปฏิบัติต | ามแผนที่กั _้ | | งชื่อ | | | (ผ <u>้</u> ำ | ทำสัเ | ญญ′ | 1) |
| | | | | (ลงชื่อ | | | | (คู่สัเ | บูญา |) |
| | | | นวง | | | | - | | | |
| ขณะปฏิบัติงานพบปัญหาและอุปสรรคดังนี้ | | | ังนี้ | แนวทางแก้ไขปัญหาและอุปสรรคที่พบดังนี้ | | | | | | |
| 1 | | | 616 | Para Triel Tole . | | | | | | |
| 2 | | | | 2 | | | | | | |
| 3 | | | | 3 | | | | | | |
| 4 | | ** | | 4 | | | | | | |
| ข้อควรปฏิบัติใ | นการทำงานค | ครั้งต่อไป | | | | | | | | |
| 1 | | | | 5 | | | | | | |
| 2 | | | ** | 6 | | | | | | |
| 3 | | | | 7 | | | | | | |
| 4 | | | | 8 | | | | * | | |

ใบความรู้ เรื่อง การเรียนรู้ด้วยการนำตนเอง

ความหมาย

การเรียนรู้ด้วยการนำตนเอง หมายถึง การจดกระบวนการเรียนการสอนที่ผู้เรียนมีอิสระ ในการวางแผนการเรียนรู้ มีส่วนร่วมรับผิดชอบในการควบคุม และปรับปรุงการเรียนรู้ของตนเอง โดยผ่านการเรียนรู้ที่เป็นระบบ โดยผู้เรียนวินิจฉัยความต้องการการเรียนรู้ที่แท้จริงของตนเอง กำหนดเป้าหมาย และจุดประสงค์ที่จะพัฒนาทักษะการเรียน มีการวางแผนโดยเลือกและออก แบบยุทธวิธีการเรียนที่จะทำให้บรรลุเป้าหมาย และประเมินผลการเรียนรู้ โดยดำเนินการด้วยตนเอง หรือร่วมมือกับผู้อื่นก็ได้

ขั้นตอนในการเรียนตามรูปแบบ

การเรียนรู้ด้วยการนำตนเอง ประกอบด้วย 5 ขั้นตอน ดังนี้

- 1. ขั้นสร้างบรรยากาศในการเรียน
- 2. ขั้นวินิจฉัยความต้องการทางการเรียน
- 3 ขั้นกำหนดเป้าหมายทางการเรียน
- 4. ขั้นเลือกประกอบภารกิจที่จะทำให้บรรดุเป้าหมาย
- ขั้นประเมินผลการปฏิบัติ
- 1. ขั้นสร้างบรรยากาศในการเรียน คือ ขั้นตอนที่ครูและนักเรียนจัดบรรยากาศการ เรียนรู้ให้รู้สึกดี ปลอดภัย ยอมรับซึ่งกันและกัน โดยครูใช้เวลาทักทายและสนทนากับนักเรียน กระตุ้นให้ผู้เรียนเริ่มเข้าสู่บทเรียน และให้ผู้เรียนเลือกบุคคลที่จะทำงานด้วย โดยเลือกทำงานเป็น รายบุคคล ทำงานเป็นคู่ หรือทำงานเป็นกลุ่ม
- 2. ขั้นวินิจฉัยความต้องการทางการเรียน คือ ขั้นตอนที่นักเรียนวิเคราะห์ความ ต้องการทางการเรียนของตนเองจากแบบประเมินตนเองที่ครูจัดทำ โดยนักเรียนระบุปัญหาและ ข้อบกพร่องของตนเอง แล้วกำหนดเนื้อหาที่ต้องการเรียนรู้ เพื่อแก้ไขปัญหาและข้อบกพร่องของนักเรียน

3. ขั้นกำหนดเป้าหมายทางการเรียน คือ ขั้นตอนที่นักเรียนกำหนดจุดประสงค์ การเรียนรู้ตามความต้องการของตนเอง และเพื่อแก้ปัญหาที่นักเรียนพบ จากแบบประเมินตนเอง เพื่อกำหนดจุดประสงค์การเรียนรู้ โดยสามารถกำหนดเป็นรายบุคคล เป็นคู่ หรือเป็นกลุ่ม ตาม ความต้องการของนักเรียน

ในการกำหนดจุดประสงค์การเรียนรู้ นักเรียนจะต้องพิจารณาว่า เป็นจุดประสงค์ที่ สามารถปฏิบัติได้ และเป็นประโยชน์ต่อการพัฒนาทักษะการเขียน ซึ่งนักเรียนจะต้องไม่กำหนด ' จุดประสงค์ที่มากเกินไป หรือไม่สามารถปฏิบัติได้ในเวลาที่กำหนด

- 4. ขั้นเลือกประกอบภารกิจที่จะทำให้บรรลุเป้าหมาย คือ ขั้นตอนที่นักเรียนกำหนด กิจกรรมที่จะต้องปฏิบัติตามความสนใจของตนเอง โดยนักเรียนจะต้องเสนอกิจกรรมที่หลากหลาย แล้ววางแผนปฏิบัติกิจกรรม ดังนี้
- 1. เสนอกิจกรรมที่จะทำบรรลุวัตถุประสงค์ที่กำหนดไว้ กิจกรรมที่นักเรียนเสนอ แบ่งเป็นกิจกรรมที่ปฏิบัติในชั่วโมงเรียน และกิจกรรมที่ปฏิบัตินอกชั่วโมงเรียน ดังนี้
- 1.1 กิจกรรมที่ปฏิบัติในชั่วโมงเรียน เช่น การศึกษาค้นคว้าเนื้อหาการเขียน รูปแบบต่าง ๆ การค้นหาตัวอย่างงานเขียน การวิเคราะห์วิจารณ์ตัวอย่างงานเขียน การอภิปราย เนื้อหาร่วมกัน การรายงานการค้นคว้า การเขียนความเรียงตามรูปการเขียน ฯลฯ
- 1.2 กิจกรรมที่ปฏิบัตินอกชั่วโมงเรียน เช่น รวบรวมงานเขียน รูปแบบต่าง ๆ ที่เขียนได้ดี การฝึกเขียนความเรียงรูปแบบต่าง ๆ รวบรวมถ้อยคำ ลำนวนที่น่าสนใจ ติดตามอ่าน งานเขียนแล้วเล่าให้เพื่อนฟัง เป็นต้น
 - 2. นักเรียนกำหนดวิธีการที่ใช้ค้นคว้าในชั่วโมงเรียนและนอกชั่วโมงเรียน ดังนี้
- 2.1 ศึกษาจากการพึง ได้แก่ การพึงคำบรรยายจากครูและเพื่อน พึงการ รายงานผลการค้นคว้า พึงวิทยุ และแถบบันทึกเสียง เป็นต้น
- 2.2 ศึกษาข้อมูลจากการพูดขักถามข้อสงสัยจากครู ผู้เชี่ยวชาญ หรือเพื่อน การพูดอภิปราย การรายงานการค้นคว้า เป็นต้น
- 2.3 คันคว้าจากการอ่าน ได้แก่ การอ่านเอกสาร ตำราเรียน อ่านวารสาร นิตยสาร หนังสือพิมพ์ นวนิยาย เรื่องสั้น ฯลฯ
- 2.4 ศึกษาจากการเขียน ได้แก่ เขียนสรุปเนื้อหาการเขียนรูปแบบต่าง ๆ การเขียนวิเคราะห์ตัวอย่างงานเขียน การเขียนบันทึกข้อมูลต่าง ๆ การฝึกเขียนตามรูปแบบ
- นักเรียนกำหนดแหล่งข้อมูลที่ใช้ในการศึกษาค้นคว้า โดยกำหนดแหล่งข้อมูลที่ ใช้ศึกษาค้นคว้าในชั่วโมงเรียนและนอกชั่วโมงเรียนดังนี้
- 3.1 แหล่งข้อมูลที่ใช้ศึกษาค้นคว้าในชั่วโมง ได้แก่ เอกสาร ตำราเรียน วารสาร หนังสือพิมพ์ ใบความรู้ ฯลฯ

- 3.2 แหล่งข้อมูลที่ใช้ศึกษาค้นคว้านอกชั่วโมงเรียน ได้แก่ เอกสาร ตำราเรียน หนังสือพิมพ์ วิทยุ โทรทัศน์ อินเตอร์เนต ฯลฯ
 - 4. นักเรียนระบุสถานที่ใช้ศึกษาค้นคว้าในชั่วโมงเรียนและนอกชั่วโมงเรียน ดังนี้
 - 4.1 สถานที่ใช้ศึกษาค้นคว้าในชั่วโมงเรียน ได้แก่ ห้องเรียน ห้องสมุด
- 4.2 สถานที่ใช้ศึกษาค้นคว้านอกชั่วโมงเรียน ได้แก่ นักเรียน ห้องสมุด บ้าน ห้องสมุดประชาชน
 - นักเรียนกำหนดเวลาที่ใช้ศึกษาค้นคว้า ดังนี้
- 5.1 เวลาที่ใช้ศึกษาค้นคว้าในชั่วโมงเรียน ได้แก่ เวลาที่กำหนด 30 นาที หรือนักเรียนกำหนดตามความเหมาะสม
- 5.2 เวลาที่ใช้ศึกษาค้นคว้านอกชั่วโมงเรียน ได้แก่ เวลาที่นักเรียนกำหนด ตามที่ตนเองต้องการปฏิบัติกิจกรรม
- 5. ขั้นประเมินผลการปฏิบัติ คือ ขั้นตอนที่นักเรียนประเมินผลการดำเนินงานตาม วิธีการเรียนรู้ด้วยการนำตนเอง และประเมินผลงานเขียนความเรียง
- 5.1 การประเมินผลการดำเนินงานตามวิธีการเรียนรู้ด้วยการนำตนเอง โดย นักเรียนพิจารณาว่า นักเรียนมีความรู้ความเข้าใจตามที่ได้ตั้งจุดประสงค์การเรียนรู้หรือไม่ และ กำหนดให้นักเรียนระบุปัญหา และอุปสรรคที่ขัดขวางขณะปฏิบัติกิจกรรม นอกจากนั้นนักเรียน จะต้องระบุแนวทางแก้ไขปัญหาที่พบ
- 5.2 ประเมินผลงานเขียน นักเรียนสามารถเลือกประเมินงานเขียนด้วยตนเอง หรือให้เพื่อนเป็นผู้ประเมิน ในการประเมินผล กำหนดให้ใช้เครื่องหมายตรวจแก้ไขงานเขียน

ประโยชน์การเรียนรู้ด้วยการนำตนเอง

- การเรียนรู้ด้วยการนำตนเองช่วยให้ผู้เรียนสร้างความเข้าใจ เนื้อหาด้วยตนเอง และช่วยให้ผู้เรียนรู้จักใช้เหตุผล แก้ปัญหา และคิดวิเคราะห์เกี่ยวกับเนื้อหาที่เรียน
- ช่วยให้นักเรียนมีทักษะในการควบคุมตนเอง และพฤติกรรมที่สังคมยอมรับ สามารถร่วมงานกับผู้อื่นได้
 - 3. ทำให้นักเรียนเป็นผู้มีความคิดริเริ่มสร้างสรรค์
 - 4. ช่วยให้นักเรียนมีทักษะในการค้นคว้า สามารถแสวงหาความรู้ได้ด้วยตนเอง

ใบความรู้ เรื่อง การเขียนความเรียง

ความเรียง

ความเรียงคือ ข้อเขียนที่แสดงความรู้ ความคิด ความรู้สึก ความเข้าใจ เพื่อให้ผู้อื่น ทราบ โดยการนำคำมาเรียงร้อยเป็นประโยคและเรียบเรียงให้เป็นเรื่องราวที่ต่อเนื่องกันและมีความ ยาวมากกว่าหนึ่งย่อหน้า แต่ละย่อหน้าจะต้องมีใจความลำคัญ หรือมีจุดมุ่งหมายเพียงประการ เดียว เพื่อนำไปสู่ความคิดหลักอันเดียวกัน

สำหรับเรื่องที่นำมาเขียนอาจเป็นข้อเท็จจริง หรือใช้จินตนาการของผู้เขียนก็ได้ ซึ่งใน การเขียนจะต้องใช้ความรู้ทางวรรณศิลป์มาช่วยให้งานเขียนมีความน่าสนใจและมีคุณค่ายิ่งขึ้น

ลักษณะของความเรียงที่ดี

- ความเรียงจะต้องมีจุดมุ่งหมายที่แน่นอน เช่น มีจุดมุ่งหมายเพื่อแสดงข้อคิด สิ่งที่มีคุณค่าในชีวิต หรือเพื่อให้ความรู้
- มีเอกภาพ คือ มีเนื้อความเป็นอันหนึ่งอันเดียวกันของเรื่อง แม้จะเขียนเกี่ยวกับ เรื่องนั้น ๆ หลายประเด็นแต่ความคิดรวบยอดหรือมในทัศน์ของเรื่องจะต้องเด่นชัดและมีล้มพันธภาพ คือ ความกลมกลืนกับความคิดย่อยในเรื่อง และจะต้องมีสารัตถภาพ คือ การเน้นข้อคิดสำคัญ
- 3. ความเรียงจะต้องมีลัดส่วนที่เหมาะสม คือ มีข้อความเปิดเรื่อง ข้อความดำเนิน เรื่อง และข้อความปิดเรื่อง
- ความเรียง จะต้องมีการจัดลำดับเรื่องอย่างเหมาะสม ก่อนจะจัดลำดับเรื่อง
 จะต้องเขียนความคิดรวบยอด แล้วนำมาเรียงลำดับให้เป็นระเบียบ ดำเนินความตามหัวข้อมิให้
 สับสน

องค์ประกอบในการเขียนความเรียง

ดวงใจ ไทยอบุญ (2539 : 24) กล่าวถึง องค์ประกอบของการเขียนความเรียงไว้ 3 องค์ประกอบ ดังนี้

- 1. คำนำ หมายถึง การเริ่มเรื่องในย่อหน้าแรก เพื่อให้ผู้อ่านเกิดความสนใจในการ ติดตามอ่านเนื้อเรื่อง ซึ่งการเขียนคำนำสามารถเขียนได้ 3 วิธีคือ การเขียนบอกโดยตรงว่าต้องการ เขียนเรื่องอะไร เพราะอะไร ทำไม การเขียนบอกโดยอ้อม และการเขียนบอกโดยแสดงแนวคิด
- 2. **เนื้อเรื่อง** หมายถึง การเขียนรายละเอียดทั้งหมด โดยแบ่งเป็นหลาย ๆ ย่อหน้า ซึ่งเนื้อเรื่องที่ดีจะต้องมีลักษณะดังนี้
- 2.1 มีเอกภาพ คือ มีความอันหนึ่งอันเดียวกันของข้อเขียน แต่ละย่อหน้ามี ใจความสำคัญเพียงอย่างเดียว และมีข้อความอื่นมาขยาย หรือมีข้อสนับสนุนอย่างชัดเจน และจะ ต้องเป็นเรื่องเดียวกันกับประโยคใจความสำคัญ
- 2.2 มีสัมพันธภาพ คือ ข้อความต่าง ๆ แต่ละย่อหน้าจะต้องดำเนินไปตาม ลำดับ ติดตามเรื่องได้ง่าย วิธีเขียนประโยคให้มีความสัมพันธ์กันนั้นจะต้องมีการจัดระเบียบ ความ คิด การจัดลำดับเวลา สถานที่ เหตุผล เพื่อนำเรื่องไปสู่จุดมุ่งหมาย
- 2.3 มีสารัตถภาพ คือ การเน้นใจความสำคัญให้ผู้อ่านทราบว่าตอนใด เป็น ใจความสำคัญ ตอนใดเป็นรายละเอียด
- 3. การเขียนสรุปเรื่อง หมายถึง การแสดงทัศนะหรือข้อคิดเกี่ยวกับเรื่องที่เขียนไว้ ตอนท้ายเรื่อง ซึ่งในการสรุปเรื่องนั้นสามารถจบเรื่องโดยการฝากข้อคิด การสั่งสอน การให้คำ แนะนำและชักชวน การใช้คำประพันธ์ คำคม หรือสุภาษิต และการสรุปด้วยการย้ำเน้นให้เห็น ความสำคัญ

ประเภทของความเรียง

การแบ่งประเภทของความเรียงสามารถแบ่งโดยอาศัยแนวทางการพิจารณาได้ หลายแนวทาง ดังนี้

- การแบ่งประเภทการเขียนความเรียงโดยพิจารณาท่วงทำนองในการเขียน มี 5
 ประเภท
- 1.1 ความเรียงเรื่องประวัติต่าง ๆ การเขียนเรียงความประเภทนี้มักใช้โวหาร ทำนองบรรยายเรื่องที่นำมาเขียน มักเป็นข้อเท็จจริง ไม่ต้องแทรกความรู้สึก
 - 1.2 ความเรียง เรื่องสุภาษิต กระทู้ธรรม และนามธรรม
- 1.3 ความเรียงเชิงให้ความรู้ เป็นการเขียนที่อาศัยเรื่องราวจากประสบการณ์เป็น ข้อมูล
- 1.4 ความเรียงแสดงความคิดเห็น เป็นการเขียนที่อาศัยความเป็นจริง และ หลักของเหตุผล

- 1.5 ความเรียงแสดงความรู้สึก ส่วนสำคัญของการเขียนประเภทนี้คือ ความรู้สึก ที่แสดงออก
- 2. การแบ่งประเภทการเขียนความเรียงโดยพิจารณารูปแบบที่นำเสนอ ซึ่งแบ่งออกได้ ดังนี้
- 2.1 การเขียนเล่าเรื่อง เป็นการเขียนเรื่องราวต่าง ๆ เพื่อต้องการถ่ายทอดให้ ผู้อ่านรับรู้และเข้าใจเรื่องที่ตนเองเขียนขึ้นมา
- 2.2 การเขียนบันทึก เป็นการเขียนเรื่องราวหรือจดข้อความไว้ เพื่อช่วยความ ทรงจำหรือเพื่อเป็นหลักฐานการบันทึก ขึ้นอยู่กับจุดมุ่งหมายที่ผู้เขียนต้องการถ่ายทอด
- 2.3 การเขียนประวัติบุคคล คือ การเขียนถึงเรื่องราวว่าด้วยความเป็นไปของ คนใดคนหนึ่ง อาจเป็นบุคคลสำคัญ หรือผู้ทรงคุณวุฒิ ญาติพี่น้อง ครอาจารย์
- 2.4 การเขียนอธิบาย คือ การเขียนเพื่อไขความให้ความหมายกระจ่าง หรือ ขยายความให้มีรายละเอียดชัดเจนขึ้น หรือชี้แจงสิ่งต่าง ๆ ให้แจ่มแจ้งขึ้น
- 2.5 **การเขียนบรรยายภาพ** เป็นการเขียนบอกเรื่องราวของภาพ อาจเป็นภาพ ของสิ่งใดสิ่งหนึ่ง เช่น วัตถุสิ่งของ
- 2.6 **การเขียนวิจารณ์** เป็นการเขียนแสดงความคิดเห็น เพื่อแสดงความคิดเห็น ต่อสิ่งที่ได้เห็น ได้ยิน ได้ฟัง ได้อ่าน
- 2.7 การเขียนที่มีรูปแบบเป็นเรียงความ คือ การเขียนแสดงออกทางด้าน
 ความรู้ ความคิดเห็น ตลอดจนความจำเรื่องราวต่าง ๆ มาปรับปรุงเรียบเรียงเป็นเรื่องราว โดยใช้
 ศิลปะในการเรียบเรียง
- 2.8 การเขียนเรื่องสั้น คือ การเขียนร้อยแก้วบันเทิงคดีประเภทหนึ่ง มีโครงเรื่อง ซึ่งประกอบด้วยเหตุการณ์ ตัวละคร และปัญหาข้อขัดแย้ง
 - 2.9 การเขียนจดหมาย เป็นการเขียนติดต่อกันระหว่างผู้เขียนกับผู้รับโดยตรง

ประโยชน์ในการเขียนความเรียง

- 1. เป็นเครื่องมือสื่อสารถ่ายทอดความรู้ ความคิด ความรู้สึกของมนุษย์
- 2. เป็นสิ่งสำคัญที่ใช้ในการวัดความเจริญ หรืออารยธรรมของมนุษย์ในแต่ละยุค แต่ละสมัย
 - เป็นสื่อกลางที่ให้ความเพลิดเพลินแก่ทุกเพศทุกวัย
 - เป็นบันทึกทางลังคมที่ให้คุณประโยชน์แก่คนในรุ่นปัจจุบัน และอนาคต
 - ทำให้เป็นผู้มีทักษะในการใช้ภาษาเพิ่มขึ้น

หลักสูตรวิชาภาษาไทย ชั้นมัธยมศึกษาตอนปลาย พุทธศักราช 2524 (ฉบับปรับปรุง 2533) จุดประสงค์

เพื่อให้มีความรู้ ความเข้าใจในเรื่องหลักภาษาและการใช้ภาษาในการสื่อสาร

- เพื่อให้สามารถใช้ภาษาติดต่อสื่อสารได้อย่างมีประสิทธิผล
- เพื่อให้สามารถฟังและอ่านได้อย่างมีวิจารณญาณ
- 3. เพื่อให้มีความคิดริเริ่มสร้างสรรค์ มีนิสัยรักการอ่าน การเขียน และมีรสนิยมใน การเลือกอ่านหนังสือ
- 4. เพื่อให้เห็นความสำคัญของภาษาไทยในฐานะเป็นเครื่องมือสื่อสารของคนในชาติ และมีความภาคภูมิใจในภาษาไทย
- เพื่อให้ตระหนักในคุณค่าของวรรณคดี ที่เป็นมรดกทางวัฒนธรรม และที่สร้างสรรค์ ขึ้นในปัจจุบัน
 - เพื่อให้สามารถใช้ภาษา เป็นเครื่องมือแสวงหาความรู้เพิ่มเติม



ตารางที่ 7 เครื่องหมายที่ใช้ในการตรวจแก้ไขงานเขียน

| เครื่องหมาย | ความหมาย |
|-------------------------|--|
| 1 | เขียนให้ตรงแนวบรรทัด เช่น การเขียน งาน |
| * ^ | เติมคำหรือข้อความที่ขาดหายไป |
| 1 | แบ่งคำไม่ถูกต้องหรือเขียนแยกคำ |
| C | เชื่อมข้อความให้ติดกัน เช่น การเขียน อิธิบาย |
| L | เว้นวรรคตอนหนึ่งช่วงตัวอักษร |
| 600 | เว้นวรรคตอนสามช่วงตัวอักษร |
| 1 | เลื่อนข้อความให้ต่ำลง |
| <u>ลุ</u> ถาใ ลหาลงอ | เลื่อนข้อความให้สูงขึ้น |
| <u>k</u> | เลื่อนข้อความไปทางช้าย |
| | |

ตารางที่ 7 (ต่อ)

| เครื่องหมาย | ความหมาย | | |
|---------------|---|--|--|
| \rightarrow | เลื่อนข้อความไปทางขวา | | |
| P | ขึ้นย่อหน้าใหม่ | | |
| R | ไม่ต้องย่อหน้า | | |
| 7 | เว้นระยะให้เท่ากัน | | |
| - | ขีดเส้นใต้คำที่สะกดการันต์มิด | | |
| 6 | ให้ย้ายวงกลมไปที่ลูกศรขึ้ | | |
| \otimes | ตัดคำหรือข้อความในวงกลมทิ้ง | | |
| สำกา | คำหรือข้อความที่สงสัยว่ามีที่ผิด หรือไม่ขัดเจน | | |
| a Wash | ใช้วงคำที่บกพร่อง เช่น ผิดความหมาย คำย่อ คำแสลง | | |

ตารางที่ 7 (ต่อ)

| เครื่องหมาย ความหมาย | | |
|----------------------|--|--|
| 9 | ใช้คำซ้ำกันในที่ใกล้เคียงกัน | |
| <u>5</u> | ใช้ภาษาผิดระดับ | |
| عل | ผูกประโยคบกพร่อง | |
| <u></u> | การลำดับความคิดสับสน | |
| 3 | ขยายความไม่สัมพันธ์กับเรื่อง | |
| <u> </u> | อ้างเหตุผลผิด หรือเหตุผลไม่สอดคล้องกัน | |
| ត | ใช้ถ้อยคำสำนวน โวหารบกพร่อง | |

แบบฝึกหัดการตรวจแก้ไขงานเขียน

คำชี้แจง ให้นักเรียนแก้ไขข้อบกพร่องต่าง ๆ ในประโยคหรือข้อความที่มีข้อบกพร่อง โดยใช้ เครื่องหมายตรวจแก้ไขงานเขียนที่กำหนดไว้ และเรียบเรียงใหม่ให้ถูกต้อง

ตอนที่ 1

| 1. | ดอนเจดีย์ เป็นเจดีย์ธรรมดา ๆ ไม่สูงใหญ่มากนัก ด้านนอกมีประตูใหญ่เปิดให้ |
|-----------------|---|
| เข้าชมอยู่ตลอ | ดเวลา |
| | ประโยคที่แก้แล้ว |
| | |
| 2. | ลูกของผมแกเป็นเด็กช่างสอบช่างสวน ถ้าแกสงลัยอะไร แกจะต้องไล่เลี้ยงเอา |
| คำตอบให้ได้ | |
| | ประโยคที่แก้แล้ว |
| 3. | วุ๊ยไม่อยากคุย ส.ส. ใหม่ที่ได้มาไม่ใช่ฝีมือเรือะ |
| | ประโยคที่แก้แล้ว |
| 4. | เกิดการจราจลในเมืองหลวง |
| d | ประโยคที่แก้แล้ว |
| 5. | ในการเข้ามาศึกษาในสถาบันแห่งนี้ ข้าพเจ้าคิดว่า จะตั้งหน้าตั้งตาศึกษา |
| เล่าเรียนเพื่อร | บนาคตอันสดใสของข้าพเจ้า ประโยคที่แก้แล้ว |
| | |
| 6. | เชียงใหม่เป็นถิ่นแปลกสำหรับข้าพเจ้า |
| | |
| 7. | ภิกษุของวัดธารน้ำไหลนี้ ทุกท่านล้วนแต่มีความสงบทางจิตใจแล้ว |
| | บ่ระโยคที่แก้แล้ว |

| น้ำที่เอ่อมาเกือบจดริม ๆ ขอบฝัง ช่างมีเสน่ห์เย้ายวยใจให้ฉันเข้าไปใกล้ ๆ ประโยคที่แก้แล้ว | |
|---|--|
| ขอเชิญท่านทั้งหลาย ได้พร้อมใจกันมาใช้สิทธิ์เลือกตั้งของท่าน ครั้งนี้โดยพร้อม | |
| โดยพยายามเลือกคนที่ไม่เลวมากที่สุด ประโยคที่แก้แล้ว | |
| ปัจจุบันเดี้ยนเรียนคณะมนุษย์ เอกอังกฤษ โทยังไม่รู้เลย แต่คิดว่าจะเอาไซโค ประโยคที่แก้แล้ว | |
| | |

ตอนที่ 2 ให้นักเรียนแก้ไขข้อบกพร่องต่าง ๆ ในข้อความที่มีข้อบกพร่อง โดยใช้เครื่องหมาย ตรวจแก้ไขงานเขียนที่กำหนดไว้

"ความมักง่ายของคน"

ถังขยะเป็นที่ใส่ขยะ หรือสิ่งที่เราทิ้งเราไม่ต้องการ เพื่อจะได้ไม่ต้องทิ้งขยะสะเปะสะปะ ทำให้บ้านเมืองเราสกปรก

ถึงขยะนั้นถ้าเราใส่ขยะลงไปเรื่อย ๆ มันก็จะเต็ม และถ้าเมื่อเต็มแล้วก็จะล้นออกมาทำ ให้ดูเลอะเทอะไม่ละอาด และถ้าเราทิ้งสิ่งต่าง ๆ ที่มีกลิ่นเหม็นแล้ว ขยะจะเหม็นทำให้ผู้คนไม่เดิน มากก็ได้ บางทีขยะอาจเป็นที่รกตาของคนมักง่าย ซึ่งเป็นความคิดที่ผิด บางทีเราอาจพูดได้ว่า ถัง ขยะเป็นส่วนหนึ่งที่ทำให้บ้านเมืองเราสะอาดสวยงามน่าอยู่ ถังขยะที่ตั้งอยู่ตามที่ต่าง ๆ เป็นของ สาธารณะ เราไม่ควรทำลาย ผู้ที่มักง่ายทั่วไปจะทิ้งขยะไม่เลือกที บ้างก็ทิ้งตามถนนหนทาง บ้างก็ทิ้งตามคลอง บ้างก็ทิ้งตามต้นไม้ ซึ่งทำให้สิ่งแวดล้อมต่าง ๆ เสียหาย ถ้าอยากจะช่วยลดสิ่งแวดล้อมไม่ดี คือ ถ้าเราเดินไปพบกระดาษตามถนนหนทางก็ช่วยกันเก็บบ้างคนละเล็กละน้อยก็ช่วยลด ได้ ปัจจุบันนี้ก็มีโครงการรณรงค์การรักษาความสะอาด คือ โครงการตาวิเศษ และเมื่อนักท่องเที่ยว มาพบก็ความสะอาดก็จะภูมิใจ? และไม่เสียแรงที่มาประเทศไทย ถังขยะทำให้บ้านเมืองเราสะอาดสวยงามน่าอยู่อาศัยไปไหนไหน หากจะทิ้งขยะก็เจอถังขยะทุกที่ เมื่อเราสำนึกรู้ถึงบุญคุณของถังขยะแล้วก็ต้องตอบแทนมันคือ ทิ้งขยะให้ถูกที่และช่วยกันเป็นหูเป็นตา เมื่อพบคนมักง่ายก็บอกเขาจะได้ให้บ้านเมืองของเราปราศจากสิ่งแวดล้อมมีพิษ และอันตรายจากโรคต่าง ๆ ได้

แผนการสอนด้วยวิธีการเรียนรู้ด้วยการนำตนเอง

เรื่อง การใช้โวหารในการเขียน

เวลา 2 คาบ / 100 นาที

สาระสำคัญ

โวหารคือ การเรียบเรียงข้อความให้สอดคล้องกับเนื้อเรื่อง โดยการเลือกสรรถ้อยคำ เป็นอย่างดี มีความสละสลวยเพื่อถ่ายทอดเรื่องราวให้ผู้อ่านเข้าใจ ดังนั้นการเขียนเรื่องราวต่าง ๆ จะต้องเลือกใช้โวหารที่มีอยู่ 5 ชนิดคือ บรรยายโวหาร พรรณนาโวหาร อุปมาโวหาร เทศนาโวหาร สาธกโวหาร ให้เหมาะสมกับเนื้อเรื่องและตรงตามจุดมุ่งหมายของการเขียน

จุดประสงค์การเรียนรู้

จุดประสงค์ปลายทาง

นักเรียนสามารถเขียนความเรียงโดยเลือกใช้โวหารชนิดใดชนิดหนึ่งประกอบ การเขียนได้ถูกต้อง

จุดประสงค์นำทาง

- นักเรียนสามารถอธิบายความหมายของโวหารชนิดต่าง ๆ ได้ถูกต้อง
- 2. นักเรียนสามารถอธิบายความแตกต่างของโวหารแต่ละชนิดได้ถูกต้อง
- 3. นักเรียนสามารถอธิบายหลักการเขียนโวหารชนิดต่าง ๆ ได้ถูกต้อง
- นักเรียนสามารถเขียนความเรียง โดยเลือกใช้โวหารประกอบการเขียนได้ถูก

ต้องเหมาะสม

เนื้อหา

- 1. ความหมายของโวหารการเขียน
- 2. ชนิดของโวหารได้แก่ บรรยายโวหาร พรรณนาโวหาร อุปมาโวหาร เทศนา โวหาร สาธกโวหาร
 - 3. หลักการเขียนใวหารชนิดต่าง ๆ

กิจกรรมการเรียนการสอน

ขั้นสร้างบรรยากาศในการเรียน

1. ครูสนทนากับนักเรียนจากนั้นให้นักเรียนเลือกรูปแบบการทำงานที่พอใจ ได้
แก่ ทำงานรายบุคคล ทำงานเป็นคู่ ทำงานเป็นกลุ่ม แล้วให้นักเรียนจัดห้องเรียนให้เหมาะ
สมตามที่นักเรียนเลือกรูปแบบการทำงาน จากนั้นให้นักเรียนตรวจความเรียบร้อยของสภาพ
ห้องเรียน และเตรียมความพร้อมสำหรับการเรียนเรื่องการใช้โวหารในการเขียน ซึ่งนักเรียนได้
กำหนดไว้ในโครงการเรียน

ขั้นวินิจฉัยความต้องการทางการเรียน

- 1. ครูแจกแบบประเมินตนเองเรื่องการใช้โวหารในการเขียนจำนวน 10 ข้อ ให้ นักเรียนประเมินตนเอง
- 2. นักเรียนพิจารณาตนเองว่ามีความรู้ความเข้าใจ เรื่องการใช้โวหารใน การเขียนในข้อใดบ้างที่เป็นปัญหาและเป็นอุปสรรคในการเรียน โดยบันทึกปัญหาและอุปสรรค ที่พบในกระดาษที่เตรียมไว้ จากนั้นครูสุ่มนักเรียน 3 - 4 คน ให้บอกปัญหาและอุปสรรคที่พบ แล้วให้นักเรียนคนอื่น ๆ เสนอแนะปัญหาอุปสรรคเพิ่มเติม จากนั้นนักเรียนบันทึกปัญหาและ อุปสรรคที่พบในสัญญาการเรียน
- 3.นักเรียนร่วมกันแสดงความคิดเห็นว่านักเรียนจะต้องเรียนรู้เกี่ยวกับการ ใช้โวหารในการเขียนในหัวข้อใดบ้าง และให้นักเรียนเสนอเนื้อหาที่ต้องการเรียนรู้เพื่อแก้ปัญหา ที่นักเรียนพบจากแบบประเมิน
- 4.ครูเสนอเนื้อหาที่เป็นประโยชน์ต่อการเรียนรู้เรื่องการใช้โวหารในการเขียน เพื่อเป็นทางเลือกให้นักเรียนได้ค้นคว้า จากนั้นนักเรียนบันทึกสิ่งที่ต้องการเรียนรู้ในสัญญาการเรียน

ขั้นกำหนดเป้าหมายทางการเรียน

 นักเรียนกำหนดจุดประสงค์การเรียนรู้เกี่ยวกับการใช้โวหารในการเขียน โดย พิจารณาจากสิ่งที่นักเรียนต้องการเรียนรู้ ในการกำหนดจุดประสงค์การเรียนรู้นักเรียนสามารถ กำหนดจุดประสงค์ตามลำพัง เป็นคู่ เป็นกลุ่มตามที่นักเรียนเลือกรูปแบบการทำงาน 2. ครูสุ่มนักเรียนที่กำหนดจุดประสงค์รายบุคคล เป็นคู่ เป็นกลุ่มให้ออกมา เขียนจุดประสงค์การเรียนรู้บนกระดาน นักเรียนคนอื่น ๆ เสนอจุดประสงค์ที่แตกต่างจากจุด ประสงค์บนกระดาน จากนั้นครูและนักเรียนร่วมกันพิจารณาว่าจุดประสงค์ที่นำเสนอมีความ เหมาะสมถูกต้องหรือไม่ ครูช่วยพิจารณาแก้ไขให้เหมาะสและเสนอจุดประสงค์ที่เป็นประโยชน์ เพิ่มเติม นักเรียนบันทึกจุดประสงค์การเรียนรู้ในลัญญาการเรียน

ขั้นเลือกประกอบภารกิจที่จะทำให้บรรลูเป้าหมาย

- 1.นักเรียนคิดกิจกรรมที่ต้องการปฏิบัติเพื่อให้บรรลุวัตถุประสงค์ที่นักเรียน กำหนดไว้โดยนักเรียนคิดกิจกรรมเป็นรายบุคคล เป็นคู่ เป็นกลุ่ม ตามที่นักเรียนเลือกรูปแบบ การทำงาน ซึ่งกิจกรรมที่นักเรียนต้องการปฏิบัติจะต้องระบุทักษะที่ใช้แหล่งข้อมูล สถานที่ เวลาที่ปฏิบัติ
- 2. ครูสุ่มนักเรียนที่ทำงานรายบุคคล ทำงานเป็นคู่ ทำงานเป็นกลุ่ม ออกมา นำเสนอกิจกรรมที่ต้องการปฏิบัติ จากนั้นครูและเพื่อน ๆ ร่วมกันแสดงความคิดเห็นว่ากิจกรรม ที่นำเสนอมีความเหมาะสมสามารถปฏิบัติได้หรือไม่ แล้วครูให้คำแนะนำและเสนอกิจกรรมที่ เป็นประโยชน์ต่อการเรียนรู้เพื่อเป็นทางเลือกให้นักเรียนปฏิบัติ นักเรียนบันทึกกิจกรรมใน สัญญาการเรียน
- 3. นักเรียนลงมือปฏิบัติกิจกรรมตามที่วางแผนไว้ โดยนักเรียนที่เลือกทำงานใน ห้องสมุดให้มารับรายชื่อแหล่งค้นคว้าข้อมูล ส่วนนักเรียนที่เลือกทำงานในห้องเรียนให้ศึกษาค้น คว้าจากเอกสาร ตำรา วัสดุอุปกรณ์ที่ครูจัดเตรียมไว้ดังต่อไปนี้
- 3.1 หนังสือการเขียน ภาษาเพื่อการสื่อสาร การพูดและการเขียนเชิงสร้าง สรรค์ทักษะการสื่อสาร ภาษาไทย ศิลปะการใช้ภาษา เอกสารการสอนเรื่องการเขียนความ เรียง การใช้ภาษาไทยเชิงปฏิบัติ การใช้ภาษาในวงราชการ การเขียนเพื่อการสื่อสาร การเขียน แบบสร้างสรรค์
 - 3.2 วารสาร นิตยสาร หนังสือพิมพ์รายวัน หนังสือพิมพ์รายสัปดาห์
 - 3.3 เอกสารตัวอย่างการใช้โวหารชนิดต่าง ๆ และแบบฝึกหัดการใช้โวหาร
 - 3.4 แถบบันทึกเสียงเรื่องการใช้โวหารในการเขียน เครื่องเล่นแถบบันทึก

เสียง

- 3.5 เครื่องฉายแผ่นใส แผ่นใส ปากกาเขียนแผ่นใส
- 4. เมื่อนักเรียนปฏิบัติกิจกรรมที่ได้วางแผนไว้ตามกำหนดเวลาแล้ว ให้นักเรียน

นำเสนอผลงานที่ได้ปฏิบัติ โดยครูสุ่มนักเรียนที่ทำงานรายบุคคล ทำงานคู่ ทำงานกลุ่ม ส่วน นักเรียนที่ไม่ได้ออกมานำเสนอหน้าขั้นเรียนให้นำผลงานส่งครู

- ครูและนักเรียนร่วมกันแสดงความคิดเห็นเกี่ยวกับผลงานที่นำเสนอ ครูให้คำ ติขมและเสนอแนะเพิ่มเติม
- 6. ครูและนักเรียนร่วมกันสรุป. ื้อหาการใช้โวหารในการเขียน แล้วให้นักเรียน ขักถามข้อสงสัย
- 7. นักเรียนเขียนความเรียง 1 เรื่อง โดยเลือกใช้โวหารชนิดใดชนิดหนึ่งประกอบ การเขียน ซึ่งเรื่องที่เขียนมีความยาวไม่ต่ำกว่า 20 บรรทัด

ขั้นประเมินผลการปฏิบัติ

- 1. นักเรียนประเมินผลการเรียนรู้ของตนเอง โดยพิจารณาว่านักเรียนสามารถ เรียนรู้เรื่องการใช้โวหารในการเขียนตามที่นักเรียนกำหนดจุดประสงค์ไว้หรือไม่ พร้อมทั้ง ระบุ บัญหาและอุปสรรคที่พบขณะปฏิบัติกิจกรรมและระบุแนวทางในการแก้ไขบัญหา โดยบันทึกใน สัญญาการเรียน
- 2. นักเรียนประเมินผลงานเขียนความเรียง โดยประเมินด้วยตนเอง หรือให้เพื่อน เป็นผู้ประเมิน สำหรับนักเรียนที่ให้เพื่อนประเมินงานเขียนจะต้องตรรวจงานเขียนโดยใช้เครื่อง หมายต่าง ๆ ตรวจแก้ไข

การวัดผลและการประเมินผล

- 1. สังเกตความสนใจในการทำงาน
- 2. สังเกตการร่วมแสดงความคิดเห็น
- 3. ตรวจจากผลงานการค้นคว้า
- ตรวจผลงานเขียน

สื่อการเรียนการสอน

- หนังสือ เอกสาร วารสารต่าง ๆ
- 2. ตัวอย่างโวหาร, แบบฝึกหัด
- แถบบันทึกเสียงเรื่องการใช้โวหาร

แบบประเมินตนเองเรื่องการใช้โวหารในการเขียน

| ชื่อ | นามสกุล | ทั้น | เลขที่ |
|------|-------------------------------|------|--------|
| | ให้ทำเครื่องหมาย / ลงในช่องคว | | |

| รายการ | มาก ที่สุด | | มาก | ปาน กลาง | น้อย | น้อยที่ สุด | ุไม่มี ความรู้ |
|--|---------------|---|-------|-------------|-------------|----------------|-------------------|
| | 5 | 4 | 3 | 2 | 1 | 0 | |
| ข้าพเจ้าสามารถบอกความหมายของ โวหารได้ ข้าพเจ้าสามารถบอกชนิดของโวหาร ได้ ข้าพเจ้าสามารถบอกลักษณะสำคัญ ของโวหารชนิดต่าง ๆ ได้ ข้าพเจ้าสามารถบอกความแตกต่าง ของโวหารชนิดต่าง ๆ ได้ ข้าพเจ้าสามารถยกตัวอย่างงานเขียน ที่ใช้โวหารชนิดต่าง ๆ ได้ ข้าพเจ้าสามารถยกตัวอย่างงานเขียน ที่ใช้โวหารชนิดต่าง ๆ ได้ ข้าพเจ้าสามารถบอกชนิดของโวหารที่ ใช้ในการเขียนได้ ข้าพเจ้าสามารถบอกชนิดของโวหาร ได้เมื่องานเขียนอื่น ๆ ข้าพเจ้าสามารถปราหารในการเขียน ได้ถูกต้องเหมาะสม ข้าพเจ้าสามารถบอกวิธีการที่จะใช้ โวหารประกอบการเขียนได้ ข้าพเจ้าสามารถประเมินผลงาน เขียนที่โวหารต่าง ๆ | | | รกริท | | 3 3 3 | | |

แผนการสอนด้วยวิธีการเรียนรู้ด้วยการนำตนเอง

เรื่อง การเขียนบรรยาย

เวลา 2 คาบ / 100 นาที

สาระสำคัญ

การเขียนบรรยายเป็นการเขียนถ่ายทอดเรื่องราวหรือเหตุการณ์ตามข้อเท็จจริงที่ ปรากฏ เพื่อมุ่งชี้แจงให้ผู้อ่านมีความเข้าใจเรื่องราวอย่างชัดเจนต่อเนื่องกัน ความสำคัญของ การเขียนบรรยายจึงอยู่ที่การหยิบยกลักษณะเด่นของสิ่งนั้นมาบรรยายให้ต่อเนื่องกัน โดยใช้ ถ้อยคำสำนวนให้ผู้อ่านมองเห็นภาพและทราบรายละเอียดได้อย่างชัดเจน

จุดประสงค์การเรียนรู้

จุดประสงค์ปลายทาง

นักเรียนสามารถเขียนบรรยายเรื่องราวได้อย่างถูกต้องเหมาะสม

จุดประสงค์นำทาง

- 1. นักเรียนสามารถอธิบายความหมายของการเขียนบรรยายได้ถูกต้อง
- 2. นักเรียนสามารถอธิบายหลักการเขียนบรรยายได้ถูกต้อง
- นักเรียนสามารถอธิบายแนวทางในการพัฒนาความสามารถในการเขียน
- บรรยายได้
- นักเรียนสามารถเขียนบรรยายเรื่องราวตามความสนใจได้ถูกต้องเหมาะสม

เนื้อหา

- 1. ความหมายการเขียนบรรยาย
- 2. ประเภทการเขียนบรรยาย
- หลักการเขียนบรรยาย
- 4. หลักการพัฒนาทักษะการเขียนบรรยาย

ขั้นสร้างบรรยากาศในการเรียน

- 1. ครูสนทนากับนักเรียน จากนั้นให้นักเรียนเลือกรูปแบบการทำงานโดยเลือก ทำงานเป็นรายบุคคล ทำงานเป็นคู่ ทำงานเป็นกลุ่ม
- 2. นักเรียนจัดห้องเรียนให้เหมาะสมตามรูปแบบการทำงานและสำรวจความ เรียบร้อยของห้องเรียน จากนั้นนักเรียนเตรียมพร้อมที่จะเรียนเรื่องการเขียนบรรยายตามที่ นักเรียนได้กำหนดไว้ในโครงการเรียน

ขั้นวินิจฉัยความต้องการการเรียน

- นักเรียนประเมินความรู้ เรื่องการเขียนบรรยาย จากแบบประเมินตนเอง
 จำนวน 10 ข้อ
- 2. นักเรียนพิจารณาว่าตนเองยังขาดความรู้ และมีปัญหาทางการเรียนเรื่อง การเขียนบรรยายในข้อใดบ้าง จากนั้นครูสุ่มถามนักเรียน 4 - 5 คน ให้ออกมาเขียนปัญหาที่ พบจากแบบประเมินตนเองบนกระดาน แล้วให้นักเรียนบันทึกปัญหาและข้อบกพร่องใน สัญญาการเรียน
- 3. นักเรียนเสนอเนื้อหาที่ต้องการเรียนรู้เพื่อแก้ปัญหาและข้อบกพร่องที่พบ โดยครูสุ่มนักเรียนให้บอกเนื้อหาที่นักเรียนต้องการเรียนร้
- 4. ครูและนักเรียนร่วมกันพิจารณาว่าเนื้อหาที่นำเสนอมีความเหมาะสมหรือไม่ จากนั้นครูเสนอเนื้อหาเพิ่มเติม นักเรียนบันทึกเนื้อหาที่ต้องการเรียนรู้ในสัญญาการเรียน

ขั้นกำหนดเป้าหมายทางการเรียน

- นักเรียนกำหนดจุดประสงค์การเรียนรู้เรื่องการเขียนบรรยาย โดยพิจารณา จากปัญหาที่พบและสิ่งที่ต้องการเรียนรู้เพื่อเป็นแนวทางในการกำหนดจุดประสงค์การเรียนรู้
- 2. นักเรียนนำเสนอจุดประสงค์ที่กำหนด โดยครูสุ่มนักเรียนให้ออกมาเขียนบน กระดาน
- 3. ครูและนักเรียนร่วมกันอภิปรายจุดประสงค์ ที่นักเรียนกำหนดว่ามี ความถูกต้องเหมาะสมและสามารถปฏิบัติได้หรือไม่
- ครูเสนอจุดประสงค์การเรียนรู้เพิ่มเติม เพื่อเป็นประโยชน์ต่อการเรียนเรื่อง การเขียนบรรยาย จากนั้นนักเรียนบันทึกจุดประสงค์การเรียนรู้ในสัญญาการเรียน

ขั้นเลือกประกอบภารกิจที่จะทำให้บรรลุเป้าหมาย

- 1. นักเรียนคิดกิจกรรมและวางแผนปฏิบัติกิจกรรมในชั่วโมงเรียนและนอก ชั่วโมงเรียนเพื่อให้บรรลุจุดประสงค์การเรียนรู้ โดยคิดกิจกรรมเป็นรายบุคคล เป็นคู่ เป็นกลุ่ม กิจกรรมที่นักเรียนต้องการปฏิบัติจะต้องระบุวิธีที่ใช้ศึกษาค้นคว้า แหล่งข้อมูล สถานที่ปฏิบัติ เวลาที่ปฏิบัติ
- ครูสุ่มนักเรียนที่เลือกทำงานรายบุคคล 2 คน นักเรียนที่เลือกทำงานเป็นคู่
 คู่ และนักเรียนที่เลือกทำงานกลุ่ม 2 กลุ่ม ให้ออกมานำเสนอกิจกรรมที่ได้วางแผนปฏิบัติ
- 3. ครูและนักเรียนร่วมกันพิจารณาว่ากิจกรรมที่เพื่อนนำเสนอ สามารถทำให้ บรรลุจุดประสงค์การเรียนรู้หรือไม่ มีความเหมาะสมที่และปฏิบัติหรือไม่
- 4. ครูเสนอแนะกิจกรรมอื่น ๆ เพิ่มเติม นักเรียนบันทึกกิจกรรมที่เลือกปฏิบัติ ในสัญญาการเรียน
- 5. นักเรียนปฏิบัติกิจกรรมตามแผนที่กำหนดไว้ โดยนักเรียนที่เลือกปฏิบัติ กิจกรรมในห้องสมุดให้มารับรายชื่อเอกสารประกอบการค้นคว้า ส่วนนักเรียนที่เลือกปฏิบัติ กิจกรรมในห้องเรียน ให้นักศึกษาค้นคว้าด้วยตนเองจากสื่อการสอนที่ครูจัดเตรียมไว้ดังนี้
- 5.1 หนังสือเรื่องการเขียน การใช้ภาษาไทย ภาษาปนิทัศน์ การสื่อสาร การเขียนสร้างสรรค์ ภาษาไทย 2 ทักษะการเขียนภาษาไทย ทักษะการสื่อสาร
 - 5.2 เอกสารการสอนเรื่องการเขียนบรรยาย
 - 5.3 ตัวอย่างงานเขียนบรรยาย
 - 5.4 แบบฝึกหัดการเขียนบรรยาย
 - 5.5 แถบบันทึกเสียงเรื่องการเขียนบรรยาย
 - 5.6 เครื่องเล่นแถบบันทึกเสียง
- 6. นักเรียนนำเสนอผลงานการปฏิบัติกิจกรรม โดยครูสุ่มนักเรียนที่ทำงาน เป็นรายบุคคล ทำงานเป็นคู่ และทำงานเป็นกลุ่ม ส่วนนักเรียนที่ไม่ได้นำเสนอหน้าขั้นเรียนให้ นำผลงานส่งครู
- 7. ครูและนักเรียนร่วมกันวิจารณ์ผลงาน และให้นักเรียนเสนอคำแนะนำ เพิ่มเติมเพื่อแลกเปลี่ยนความรู้
- 8. ครูและนักเรียนร่วมกันสรุปเนื้อหาเรื่องการเขียนบรรยาย จากนั้นครูชักถาม ข้อสงสัยแล้วอธิบายเพิ่มเติม นักเรียนจดลงในสมุด
- ครูให้นักเรียนเขียนบรรยายเรื่องตามความสนใจ โดยดำเนินการเขียนตาม ขั้นตอนที่ได้เรียนรู้ และเรื่องที่เขียนมีความยาวไม่ต่ำกว่า 20 บรรทัด

ขั้นประเมินผลการปฏิบัติ

- นักเรียนประเมินผลการเรียนโดยพิจารณาว่านักเรียนมีความรู้ความเข้าใจ เนื้อหาและสามารถปฏิบัติกิจกรรมบรรลุตามจุดประสงค์ที่ได้กำหนดไว้หรือไม่
- 2. นักเรียนระบุปัญหา อุปสรรคที่พบขณะปฏิบัติกิจกรรม และระบุแนวทาง แก้ไขในสัญญาการเรียน
- 3. นักเรียนประเมินผลงานเขียนบรรยายเรื่องราวด้วยตนเอง หรือให้เพื่อน ประเมินให้ โดยใช้เครื่องหมายตรวจแก้ไขงานเขียน
- 4. นักเรียนแก้ไขงานเขียนตามที่พบข้อผิดพลาด จากนั้นนำผลงานเขียนฉบับ ที่ตรวจแก้ไข และฉบับที่แก้ไขเสร็จสมบูรณ์ส่งครู

การวัตผลและการประเมินผล

- 1. สังเกตความสนใจในการร่วมกิจกรรม
- 2. สังเกตการร่วมแสดงความคิดเห็น
- สังเกตการรายงานการปฏิบัติกิจกรรม
- 4. ตรวจผลงานเขียนบรรยาย

สื่อการเรียนการสอน

- 1. แบบประเมินตนเองเรื่องการเขียนบรรยาย
- 2. แผ่นใส ปากกาเขียนแผ่นใส เครื่องฉายภาพข้ามศรีษะ
- หนังสือประกอบการค้นคว้า
- 4. เอกสารการสอนเรื่องการเขียนบรรยาย เอกสารการค้นคว้า แถบบันทึกเสียง, เครื่องเล่นแถบบันทึกเสียง หนังสือพิมพ์ นิตยสาร วารสาร

แบบประเมินตนเองเรื่องการเขียนบรรยาย

| ชื่อนามสกุล | ขั้น | เลขที่ |
|-------------|------|--------|
| | | |

คำชี้แจง ให้ทำเครื่องหมาย / ลงในช่องความคิดเห็นเกี่ยวกับตัวนักเรียน

| รายการ | มาก ที่สุด | มาก | ปาน กลาง | น้อย | น้อยที่ สุด | ไม่ปรากฐ |
|---|---------------|-----|-------------|------|----------------|----------|
| | 5 | 4 | 3 | 2 | 1 | 0 |
| ช้าพเจ้ามีความรู้ความเข้าใจเรื่อง | | | | | | |
| การเขียนบรรยาย | F A | | | | | |
| 2. ข้าพเจ้าสามารถบอกความหมาย | | | | | | |
| การเขียนบรรยาย | | | | | | |
| 3. ข้าพเจ้าสามารถอธิบายประเภท | | | | | | |
| การเขียนบรรยายได้ | 5)(| | | | | |
| 4. ข้าพเจ้าสามารถอธิบายหลักการ | 204 | | | | | |
| เขียนบรรยายได้ | 2)11114 | | | | | |
| ข้าพเจ้าคิดว่าการเขียนบรรยายมี | | | | | | |
| ความสำคัญและมีประโยชน์ | (3)4/12 | | | | | |
| 6. ข้าพเจ้าสามารถบอกได้ว่า งาน | 7 | 1 | | | | |
| ขียนที่อ่านเป็นการเขียนบรรยาย | | | | | | |
| 7. ข้าพเจ้าสามารถกำหนดโครง | | | | | | |
| รื่องเพื่อเขียนบรรยายได้ | | | | | | |
| 8. ข้าพเจ้าสามารถลำดับเรื่องราวเพื่อ | | | | | | |
| ขียนบรรยายได้ | 118 | 17 | | | | |
| 9. ข้าพเจ้าทราบหลักการพัฒนา | - | | | 4 | | |
| กษะการเขียนบรรยาย | .111 | 171 | 1918 | 71 | 8 | |
| 10. ข้าพเจ้าสามารถเขียนบรรยาย | | | | | | |
| ข้องราวตามความสนใจได้ | | | | | | |

แผนการสอนด้วยวิธีการเรียนรู้ด้วยการน้ำตนเอง

เรื่องการเขียนเล่าเรื่อง

เวลา 2 คาบ / 100 นาที

สาระสำคัญ

การเขียนเล่าเรื่องคือ การเขียนถ่ายทอดประสบการณ์ที่ได้จากการฟัง การอ่าน และ ได้ประสบเหตุการณ์ด้วยตนเองแล้วถ่ายทอดเรื่องราวต่าง ๆ ให้ผู้อ่านรับรู้ ความสำคัญของการ เขียนเล่าเรื่อง จึงอยู่ที่ความสามารถในการลำดับเรื่องราว และการเลือกใช้ถ้อยคำโวหารในการ ถ่ายทอดเรื่องราวให้น่าสนใจ ชวนติดตามอ่าน

จุดประสงค์การเรียนรู้

จุดประสงค์ปลายทาง

นักเรียนสามารถเขียนเล่าเรื่องโดยเลือกใช้ถ้อยคำโวหารได้อย่างถูกต้อง เหมาะสม

จุดประสงค์น้ำทาง

- 1. นักเรียนสามารถอธิบายความหมายของการเขียนเล่าเรื่องได้
- 2. นักเรียนสามารถบอกองค์ประกอบของการเขียนเล่าเรื่องได้ถูกต้อง
- นักเรียนสามารถอธิบายหลักการเขียนเล่าเรื่องได้ถูกต้อง
- 4. นักเรียนสามารถวางโครงเรื่องเพื่อเขียนเล่าเรื่องได้
- นักเรียนสามารถเขียนเล่าเรื่องโดยเลือกใช้ถ้อยคำโวหารได้อย่าง

ถูกต้องเหมาะสม

เนื้อหา

- ความหมายการเขียนเล่าเรื่อง
- 2. องค์ประกอบการเขียนเล่าเรื่อง
- จุดมุ่งหมายการเขียนเล่าเรื่อง
- 4. หลักการเขียนเล่าเรื่อง

- การพัฒนาทักษะการเขียนเล่าเรื่อง
- ประโยชน์การเขียนเล่าเรื่อง

กิจกรรมการเรียนการสอน

ขั้นสร้างบรรยากาศในการเรียน

- 1. ครูและนักเรียนสนทนากันเกี่ยวกับเหตุการณ์ประทับใจ จากนั้นสุ่มนักเรียน ออกมาหน้าชั้น 8 คน แล้วให้นักเรียนเล่นเกมถ่ายทอดเสียง โดยครูมีเรื่องราวให้นักเรียนคนที่ 1 อ่าน จากนั้นให้นักเรียนเล่าเรื่องที่อ่านให้เพื่อนฟังต่อ ๆ กันไป จนถึงคนสุดท้ายให้เล่า เรื่องที่ได้ฟัง จากนั้นครูสรุปให้นักเรียนฟังว่าการเล่าเรื่องราวต่อ ๆ กัน มักจะทำให้ข้อมูลคลาด เคลื่อนได้ ส่วนการเขียนเล่าเรื่องเป็นการบันทึกเรื่องราวที่เป็นลายลักษณ์อักษรทำให้ข้อมูลครบถ้วนใช้เป็น หลักฐานอ้างอิงได้
- 2. นักเรียนเลือกรูปแบบการทำงานระหว่างทำงานรายบุคคล ทำงานเป็นคู่ ทำงานเป็นกลุ่มแล้วให้นักเรียนจัดห้องเรียนให้เหมาะสม และสำรวจความเรียบร้อยในห้องเรียน เพื่อเตรียมพร้อมที่จะเรียน เรื่องการเขียนเล่าเรื่องตามที่นักเรียนได้กำหนดไว้ในโครงการเรียน

ขั้นวินิจฉัยความต้องการทางการเรียน

- ครูแจกแบบประเมินตนเองเรื่องการเขียนเล่าเรื่อง จำนวน 10 ข้อ ให้นัก เรียนประเมินตนเอง
- 2. นักเรียนพิจารณาตนเองจากแบบประเมินว่า นักเรียนขาดทักษะและมี ข้อบกพร่องทางการเรียนเรื่องการเขียนเล่าเรื่องข้อใดบ้าง จากนั้นครูให้นักเรียนออกมาเขียนข้อ บกพร่องและสิ่งที่นักเรียนยังขาดทักษะบนกระดาน แล้วให้นักเรียนบันทึกในสัญญาการเรียน
- 3. จากข้อบกพร่องที่พบ ให้นักเรียนแสดงความคิดเห็นว่า นักเรียนจะต้องเรียน รู้เนื้อหาใดบ้าง จึงจะสามารถแก้ไขข้อบกพร่องและปัญหาที่พบได้ โดยครูสุ่มนักเรียนให้ออกมา เขียนบนกระดาน นักเรียนคนอื่น ๆ เสนอแนะเพิ่มเติม ครูให้คำแนะนำและเสนอเนื้อหาที่เป็น ประโยชน์ต่อการพัฒนาทักษะการเขียนเล่าเรื่อง นักเรียนบันทึกเนื้อหาที่จะต้องเรียนรู้ในสัญญา การเรียน

ขั้นกำหนดเป้าหมายทางการเรียน

- นักเรียนกำหนดจุดประสงค์การเรียนรู้เรื่องการเขียนเล่าเรื่อง โดยกำหนด จุดประสงค์เป็นรายบุคคล เป็นคู่ เป็นกลุ่ม
- ครูสุ่มนักเรียนทำงานเป็นรายบุคคลเป็นคู่ เป็นกลุ่มออกมาเขียนจุดประสงค์
 บนกระดาน นักเรียนคนอื่น ๆ ออกมาเขียนจุดประสงค์ที่ตนเองกำหนดที่แตกต่างจาก
 บนกระดาน
- 3. ครูและนักเรียนร่วมกันพิจารณาว่า จุดประสงค์การเรียนรู้ที่กำหนดมีความถูก ต้องเหมาะสมหรือไม่
- 4. ครูเลนอจุดประลงค์ที่เป็นประโยชน์ต่อการเรียนรู้เรื่องการเขียนเล่าเรื่อง เพิ่มเติม
 - นักเรียนบันทึกจุดประสงค์การเรียนรู้ในสัญญาการเรียน

ขั้นเลือกประกอบภารกิจที่จะทำให้บรรลุเป้าหมาย

- 1. นักเรียนคิดกิจกรรมที่จะต้องปฏิบัติเพื่อให้บรรลุจุดประสงค์การเรียนรู้ที่ ได้กำหนดไว้ โดยคิดกิจกรรมเป็นรายบุคคล เป็นคู่ เป็นกลุ่ม ตามที่นักเรียนเลือกรูปแบบการ ทำงาน กิจกรรมที่นักเรียนคิดจะต้องวางแผนปฏิบัติโดยระบุ วิธีการที่ใช้ปฏิบัติ แหล่งข้อมูลที่ใช้ ค้นคว้า สถานที่ เวลาที่ปฏิบัติ
- 2. ครูสุ่มนักเรียนให้ออกมานำเสนอกิจกรรมที่เลือกปฏิบัติหน้าขึ้นเรียน โดยสุ่ม นักเรียนที่ทำงานเป็นรายบุคคล ทำงานเป็นคู่ ทำงานเป็นกลุ่ม
- นักเรียนคนอื่น ๆ เลนอกิจกรรมเพิ่มเติม และร่วมกันพิจารณาว่ากิจกรรมที่ จะปฏิบัติมีความเหมาะลมหรือไม่ ครูให้คำแนะนำเพิ่มเติม
- 5. นักเรียนปฏิบัติกิจกรรมตามที่ได้วางแผนไว้ ซึ่งนักเรียนที่เลือกทำงานใน ห้องสมุดให้มารับรายชื่อเอกสารที่ใช้ประกอบการค้นคว้า ส่วนนักเรียนที่เลือกทำงานใน ห้องเรียนให้ศึกษาสื่อการเรียนที่ครูจัดเตรียมไว้ให้ดังต่อไปนี้
- 4.1 หนังสือประกอบการค้นคว้าเรื่อง การใช้ภาษาไทย ภาษาไทย 1 ภาษา เพื่อการสื่อสาร การเขียน 2 ภาษาไทยธุรกิจ
 - 4.2 เอกสารการสอนเรื่องการเขียนเล่าเรื่อง
 - 4.3 วารสาร นิตยสาร หนังสือพิมพ์
 - 4.4 แถบบันทึกเรียงเรื่องการเขียนเล่าเรื่อง
 - 4.5 เครื่องเล่นแถบบันทึกเสียง

- 4.6 ตัวอย่างงานเขียนเล่าเรื่อง
- 4.7 แบบฝึกหัดการเขียนเล่าเรื่อง
- 5. เมื่อครบกำหนดเวลาปฏิบัติกิจกรรมนักเรียนกลับมาที่ห้องเรียนแล้ว ให้ นักเรียนแลกเปลี่ยนประสบการณ์กับเพื่อน ๆ โดยการแลกเปลี่ยนข้อมูลที่ได้ศึกษาค้นคว้า ขักถามเนื้อหา ข้อสงลัย
- 6. นักเรียนอาสาสมัครออกมานำเสนอผลงานหน้าห้องเรียน ส่วนนักเรียนที่ ไม่ได้นำเสนอผลงานให้นำผลงานส่งครู
- 7. นักเรียนร่วมกันแสดงความคิดเห็นและวิจารณ์ผลงานที่นำเสนอ โดยครู คอยให้คำขี้แนะเพิ่มเติม และติชมผลงาน
- 8. ครูและนักเรียนร่วมกันสรุปเนื้อหาเรื่องการเขียนเล่าเรื่อ และซักถาม ข้อสงลัยแล้วอธิบายเพิ่มเติม
- 9. ครูให้นักเรียนเขียนเล่าเรื่องตามความสนใจ โดยเขียนตามหลักการที่ได้ เรียนรู้ ซึ่งมีความยาว 20 บรรทัดขึ้นไป

ขั้นประเมินผลการปฏิบัติ

- 1. นักเรียนประเมินผลการเรียนรู้ โดยพิจารณาว่านักเรียนสามารถเรียนรู้ได้ตาม ที่กำหนดจุดประสงค์ไว้หรือไม่
- 2. นักเรียนระบุปัญหา อุปสรรคที่ขัดขวางการปฏิบัติกิจกรรม และระบุแนวทาง แก้ไขปัญหาที่พบ โดยบันทึกในสัญญาการเรียน
- 3. นักเรียนประเมินงานเขียนเล่าเรื่อง โดยนักเรียนสามารถประเมินงานเขียน ด้วยตนเอง หรือให้เพื่อนประเมินให้โดยใช้เครื่องหมายตรวจแก้ไขในงานเขียน จากนั้นนักเรียนแก้ ใชงานเขียนตามที่มีข้อบกพร่อง แล้วนำผลงานเขียนฉบับตรวจแก้ไข และฉบับที่แก้ไขแล้วส่งครู

การวัดผลและการประเมินผล

- 1. สังเกตความสนใจในการทำงาน
- 2. สังเกตความร่วมมือในการปฏิบัติกิจกรรม
- 3. สังเกตการร่วมแสดงความคิดเห็น
- 4. ตรวจผลงานการค้นคว้า
- ธ. ตรวจผลงานเขียนความเรียง

สื่อการเรียนการสอน

- 1. เอกสารชุดการสอน เรื่องการเขียนเล่าเรื่อง
- 2. หนังสือแบบเรียน หนังสือการเขียน
- 3. วารสาร สิ่งพิมพ์
- แถบบันทึกเลียง
- เครื่องเล่นแถบบันทึกเลียง
- 6. เครื่องฉายแผ่นใส, แผ่นใส, ปากกา



แบบประเมินตนเองเรื่องการเขียนเล่าเรื่อง

| 4 | | 2.00 |
|--------------|------|------|
| ชื่อนามสกุล | 2031 | 1899 |
| TD A INCL. S | | |

คำชี้แจง ให้นักเรียนนำเครื่องหมาย 🗸 ลงในช่องความคิดเห็นเกี่ยวกับตัวนักเรียน

| รายการ | มากที่สุด | มาก | ปานกลาง | น้อย | น้อยที่สุด | ไม่ปรากฏ |
|--|-----------|-----|---------|------|------------|----------|
| | 5 | 4 | 3 | 2 | 1 | 0 |
| ข้าพเจ้าสามารถอธิบายความ หมายการเขียนเล่าเรื่อง | | | | | | |
| ช้าพเจ้ามีความรู้เรื่องจุดมุ่งหมาย ในการเขียนเล่าเรื่อง | | | | | | |
| 3. ข้าพเจ้าสามารถบอกประเภทของ การเขียนเล่าเรื่องได้ | | | | | | |
| ข้าพเจ้าสามารถอธิบายหลักการ เขียนเล่าเรื่องได้ | | | | | | |
| ช้าพเจ้าสามารถบอกความแตก ต่างของการเขียนเล่าเรื่องกับรูป แบบการเขียนอื่น ๆ ได้ ช้าพเจ้าอ่านงานเขียนเล่าเรื่อง | | | | | | |
| 7. ช้าพเจ้าสามารถกำหนดโครงเรื่อง การเขียนเล่าเรื่องได้ | | | | | | |
| 8. ข้าพเจ้าสามารถเรียบเรียงเรื่องราว เพื่อเขียนเล่าเรื่องได้ | เวิง | | ริกา | | | |
| 9. ช้าพเจ้าสามารถเลือกใช้ถ้อยคำ โวหารเพื่อเขียนเล่าเรื่องได้ | | | 5970 | | | |
| 10. ช้าพเจ้าสามารถเขียนเล่าเรื่องได้ | p pp | | 9 VIG | | | |

แผนการสอนด้วยวิธีการเรียนรู้ด้วยการนำตนเอง

เรื่องการเขียนอธิบาย

เวลา 2 คาบ / 100 นาที

สาระสำคัญ

การเขียนอธิบายเป็นการเขียนบอกเล่าชี้แจงเรื่องราวจากความรู้ที่ได้สังเกต หรือได้ จากการศึกษาค้นคว้า ซึ่งมีจุดมุ่งหมายเพื่อขยายความ ขี้แจงให้ผู้อ่านได้รับความรู้ ความ เข้าใจ ดังนั้นในการเขียนอธิบายผู้เขียนจะต้องมีความรู้ความเข้าใจหลักการเขียน สามารถ รวบรวมความรู้ ความคิดเพื่ออธิบายเรื่องราวให้ขัดเจนโดยเลือกใช้ถ้อยคำโวหารให้ถูกต้อง เหมาะสม

จุดประสงค์การเรียนรู้

จุดประสงค์ปล<mark>ายทาง</mark>

นักเรียนสามารถเขียนความเรียงอธิบายเรื่องราวได้ถูกต้องเหมาะสม

จุดประสงค์นำทาง

- 1. นักเรียนสามารถบอกความหมายของการเขียนอธิบายได้ถูกต้อง
- 2. นักเรียนสามารถบอกประเภทของการเขียนอธิบายได้ถูกต้อง
- 3. นักเรียนสามารถบอกหลักการการเขียนอธิบายได้ถูกต้อง
- 4. นักเรียนสามารถวางโครงเรื่องการเขียนอธิบายได้ถูกต้องเหมาะสม
- 5. นักเรียนสามารถเขียนอธิบายเรื่องราวได้ถูกต้องเหมาะสม

เนื้อหา

- ความหมายการเขียนอธิบาย
- 2. ประเภทการเขียนอธิบาย
- วิธีการเขียนอธิบาย
- 4. ข้อควรคำนึงถึงในการเขียนอธิบาย

กิจกรรมการเรียนการสอน

ขั้นสร้างบรรยากาศในการเรียน

- ครูสนทนากับนักเรียนจากนั้นให้นักเรียนแต่ละแถวส่งตัวแทนแถวละ
 คน ออกมาหน้าห้องเรียน จากนั้นครูแจกบัตรคำให้นักเรียนคนละ 1 แผ่น แล้วให้ นักเรียนอธิบายลักษณะของคำที่ได้รับ ส่วนนักเรียนที่ฟังให้ตอบว่าสิ่งที่เพื่อนออกมาอธิบาย คืออะไร
- 2. นักเรียนเลือกรูปแบบการทำงานโดยเลือกทำงานเป็นรายบุคคล ทำงาน เป็นคู่ หรือทำงานเป็นกลุ่ม
- นักเรียนจัดห้องเรียนตามที่เลือกรูปแบบการทำงานโดยจัดห้องเรียนเป็น
 ครึ่งวงกลมแล้วสำรวจความพร้อมในการเรียนเรื่องการเขียนอธิบาย ซึ่งนักเรียนได้กำหนดไว้ใน
 โครงการเรียน จากนั้นครูและนักเรียนช่วยพิจารณาดูว่ากิจกรรมที่นักเรียนปฏิบัติในข้อที่ 1
 เกี่ยวข้องกับบทเรียนในวันนี้หรือไม่อย่างไร

ขั้นวินิจฉัยความต้องการทางการเรียน

- 1. ครูแจกประเมินตนเองเรื่องการเขียนอธิบายจำนวน 10 ข้อ ให้นักเรียน ประเมินตนเอง
- 2. นักเรียนพิจารณาตนเองว่าข้อใดในแบบประเมินที่เป็นอุปสรรคต่อการเรียนรู้ เรื่องการเขียนอธิบาย แล้วนักเรียนบันทึกในลัญญาการเรียน
- 3. นักเรียนกำหนดเนื้อหาที่ต้องการเรียนรู้เรื่องการอธิบาย เพื่อแก้ปัญหาที่พบ และเพื่อพัฒนาทักษะการเขียนอธิบายแล้วบันทึกในสัญญาการเรียน

ข้อกำหนดเป้าหมายทางการเรียน

 นักเรียนกำหนดจุดประสงค์การเรียนรู้เรื่องการเขียนอธิบาย โดยพิจารณา จากเนื้อหาที่นักเรียนต้องการเรียนรู้ ในการกำหนดจุดประสงค์การเรียนรู้ นักเรียนกำหนดเป็น รายบุคคล เป็นคู่ เป็นกลุ่ม

ชั้นเลือกประกอบภารกิจที่จะทำให้บรรลุเป้าหมาย

- นักเรียนคิดกิจกรรมที่จะต้องปฏิบัติเพื่อให้บรรลุจุดประสงค์การเรียนรู้ ที่กำหนดไว้โดยวางแผนปฏิบัติกิจกรรมในชั่วโมงเรียน และนอกชั่วโมงเรียน ซึ่งนักเรียนที่ เลือกทำงานในห้องสมุดให้มารับรายชื่อเอกสารประกอบการค้นคว้า ส่วนนักเรียนที่เลือกปฏิบัติ งานในห้องเรียนให้ศึกษาค้นคว้าจากเอกสารและสื่อที่ครูเตรียมไว้ดังนี้
- 1.1 หนังสือการเขียน 2 การเขียนเพื่อการสื่อสารธุรกิจ การเขียนเพื่อ การสื่อสาร การเขียนสำหรับการสื่อสาร ภาษาไทยปนิทัศน์
 - 1.2 เอกสารการสอนเรื่องการเขียนอธิบาย
 - 1.3 วิทยานิพนธ์
 - 1.4 ตัวอย่างงานเขียนอธิบาย แบบทดสอบการเขียนอธิบาย
 - 1.5 วารสาร นิตยสาร หนังสือพิมพ์
 - 1.6 แถบบันทึกเสียง
 - 1.7 เครื่องเล่นแถบบันทึกเสียง
 - 2. นักเรียนปฏิบัติกิจกรรมตามที่ได้กำหนดไว้
- 3. นักเรียนแลกเปลี่ยนประสบการณ์ที่ได้ศึกษาค้นคว้ากับเพื่อนคนอื่น ๆ หรือกลุ่มอื่น โดยกำหนดเวลา 10 นาที
- 4. นักเรียนนำเสนอกิจกรรมที่ได้ปฏิบัติตามแผน โดยให้นักเรียนอาสาสมัคร ออกมารายงานผล พร้อมทั้งส่งผลงานการปฏิบัติ
- ครูและนักเรียนร่วมกันอภิปรายผลการปฏิบัติ และสรุปเนื้อหาการเขียน อธิบาย
- นักเรียนเขียนอธิบายเรื่องราว 1 เรื่อง ตามความสนใจ โดยเขียนตาม หลักการที่ได้ค้นคว้า โดยมีความยาวไม่ต่ำกว่า 20 บรรทัด

ขั้นประเมินผลการปฏิบัติ

- นักเรียนประเมินผลการเรียนรู้ โดยพิจารณาว่านักเรียนมีความรู้ความเข้าใจ
 และสามารถเรียนรู้ได้ตามที่กำหนดจุดประสงค์ไว้
- 2. นักเรียนระบุปัญหาและอุปสรรคที่พบขณะปฏิบัติกิจกรรม และระบุ แนวทางแก้ไขแล้วบันทึกในสัญญาการเรียน
- 3. นักเรียนประเมินผลการเขียนอธิบาย โดยประเมินผลด้วยตนเอง หรือให้ เพื่อนประเมินให้ตามความต้องการ ซึ่งการประเมินผลงานเขียนให้ใช้เครื่องหมายตรวจแก้ไข

จากนั้นนักเรียนแก้ไขงานเขียนตามที่พบข้อผิดพลาด แล้วนำงานเขียนทั้งฉบับตรวจแก้ไข และ ฉบับที่แก้ไขเสร็จสมบูรณ์แล้วส่งครู

การวัดผลและการประเมินผล

- 1. สังเกตความสนใจในการทำงาน
- 2. สังเกตการมีส่วนร่วมในการแสดงความคิดเห็น
- 3. สังเกตการตอบคำถาม
- 4. ตรวจจากผลงานการปฏิบัติกิจกรรม
- 5. ตรวจจากงานเขียนอธิบาย

สื่อการเรียนการสอน

- 1. แบบประเมินตนเอง
- 2. หนังสือเอกสารประกอบการค้นคว้า
- 3. ตัวอย่างงานเขียน แบบทดสอบการเขียนอธิบาย
- แถบบันทึกเสียงและเครื่องเล่นแถบบันทึกเสียง
- แผ่นใส ปากกา และเครื่องฉายภาพข้ามศรีษะ
- 6. บัตรคำ

สถาบันวิทยบริการ จุฬาลงกรณ์มหาวิทยาลัย

แบบประเมินตนเองเรื่องการเขียนอธิบาย

| ชื่อ | นามสกุล | ชั้น | เลขที่ |
|----------|------------------------------|---------------------------|--------|
| คำชี้แจง | ให้ทำเครื่องหมาย / ลงในช่องค | วามคิดเห็นเกี่ยวกับตัวนัก | าเรียน |

| รายการ | มาก ที่สุด | มาก | ปาน กลาง | น้อย | น้อยที่ สุด | ไม่ปรากฏ |
|---|---------------|------|-------------|------|----------------|----------|
| | 5 | 4 | 3 | 2 | 1 | . 0 |
| 1. ข้าพเจ้ามีความรู้ความเข้าใจเรื่องการ | 11// | | | | | |
| เขียนอธิบาย | | | | | | |
| 2. ช้าพเจ้าสามารถบอกความหมาย | T A | | | | | |
| ของการเขียนอธิบายได้ | | | | | | |
| 3. ข้าพเจ้าสามารถอธิบายลักษณะ | | | | | | |
| สำคัญของการเขียนอธิบาย | GB (A) | | | | | |
| 4. ข้าพเจ้าสามารถบอกประเภทการ | ONA | | | | | |
| เขียนอธิบายได้ | | | | | | |
| ข้าพเจ้าสามารถบอกหลักการเขียน | 0100 | 4 | | | | |
| จธิบายได้ | 13 (a) (b) | 70 | | | | |
| 6. ข้าพเจ้าสามารถบอกความแตกต่าง | 4/1/4/ | | | | | |
| ของ การเขียนบรรยายกับการเขียน | 100 | | | | | |
| จธิบายได้ | | | | | | |
| 7. ข้าพเจ้าสามารถบอกหลักการพัฒนา | | | | | | |
| ทักษะการเขียนอธิบายได้ | | | 9 | | | |
| 8. ข้าพเจ้าสามารถลำดับเรื่องราวเพื่อ | 000 | 0 13 | 00 | _ | 195 | |
| เขียนอธิบายได้ | ИĦ | | | 9 | | |
| 9. ข้าพเจ้ามีความรู้เรื่องการเลือกใช้ถ้อย | 0 10 | 00\$ | 0000 | 1 | | |
| คำโวหารเพื่อเขียนอธิบาย | N | | MILE | 19 | | |
| 10. เมื่อกำหนดเรื่องให้อ่านข้าพเจ้า | | | | | | |
| สามารถบอกได้ว่าเป็นงานเขียนอธิบาย | | | | | | |
| หรือไม่ | | | | | | |

แผนการสอนด้วยวิธีการเรียนรู้ด้วยการนำตนเอง

เรื่องการเขียนแสดงจินตนาการ

เวลา 2 คาบ / 100 นาที

สาระสำคัญ

การเขียนแสดงจินตนาการ เป็นการเขียนแสดงความคิดคำนึงที่เกิดขึ้นในจิต เมื่อพบ เรื่องราวต่าง ๆ แล้ววาดภาพสิ่งที่ได้รับรู้มา โดยใช้อารมณ์ความรู้สึก ประสบการณ์มาเสริมให้ เป็นเรื่องราวที่ไม่มีขอบเขต อาจเป็นเรื่องที่แปลกใหม่หรือเหนือความเป็นจริง การเขียนแสดง จินตนาการจึงเป็นการพัฒนาความคิด และงานเขียนเชิงสร้างสรรค์

จุดประสงค์การเรียนรู้

จุดประสงค์ปลายทาง

นักเรียนสามารถเขียนความเรียงแสดงจินตนาการได้ถูกต้องเหมาะสม

จุดประสงค์นำทาง

- 1. นักเรียนสามารถอธิบายความหมายการเขียนแสดงจินตนาการได้ถูกต้อง
- 2. นักเรียนสามารถอธิบายหลักการเขียนแสดงจินตนาการได้ถูกต้อง
- 3. นักเรียนสามารถกำหนดโครงเรื่องเพื่อเขียนแสดงจินตนาการได้
- 4. นักเรียนสามารถเขียนความเรียงแสดงจินตนาการได้อย่างเหมาะสม

เนื้อหา

- 1. ความหมาย
- 2. ลักษณะการเขียนแสดงจินตนาการ
- 3. วิธีสร้างจินตนาการ
- 4. หลักการเขียนแสดงจินตนาการ

10

ขั้นสร้างบรรยากาศในการเรียน

- ครูสนทนากับนักเรียน จากนั้นให้นักเรียนเลือกรูปแบบการทำงานระหว่าง ทำงานเป็นรายบุคคล ทำงานเป็นคู่ และทำงานเป็นกลุ่ม
 - 2. นักเรียนจัดห้องเรียนให้เหมาะสมตามที่เลือกรูปแบบการทำงาน

ขั้นวินิจฉัยความต้องการทางการเรียน

- ครูแจกแบบประเมินตนเอง จำนวน 10 ข้อ ให้นักเรียนประเมินตนเอง เรื่องการเขียนแสดงจินตนาการ
- 2. นักเรียนระบุปัญหาและข้อบกพร่องของตนเองเกี่ยวกับการเขียน แสดงจินตนาการที่พบจากแบบประเมิน แล้วบันทึกในสัญญาการเรียน
- 3. นักเรียนเสนอเนื้อหาและความรู้ที่นักเรียนต้องการเรียนรู้ เรื่องการเขียน แสดงจินตนาการ โดยครูให้นักเรียนอาสาออกมาเขียนบนกระดาน จากนั้นครูเสนอแนะ เพิ่มเติม นักเรียนบันทึกในสัญญาการเรียน

ขั้นกำหนดเป้าหมายทางการเรียน

- นักเรียนกำหนดจุดประสงค์การเรียนรู้ โดยครูสุ่มถามนักเรียนที่กำหนด จุดประสงค์เป็นรายบุคคล เป็นคู่ หรือเป็นกลุ่ม
- 2. ครูสุ่มถามนักเรียนที่กำหนดเป็นรายบุคคล เป็นคู่ เป็นกลุ่ม ครูนำเสนอ บนกระดาน นักเรียนคนอื่น ๆ เสนอเพิ่มเติม
- ครูและนักเรียนร่วมกันอภิปรายจุดประสงค์และร่วมกันแก้ไขให้เหมาะสม จากนั้นครูเสนอแนะจุดประสงค์ที่เป็นประโยชน์ต่อการเรียนรู้ แล้วนักเรียนบันทึกจุดประสงค์ใน สัญญาการเรียน

ขั้นเลือกประกอบภารกิจที่จะทำให้บรรลุเป้าหมาย

- 1.นักเรียนคิดกิจกรรมที่ต้องการปฏิบัติเพื่อให้บรรลุจุดประสงค์ที่กำหนด ไว้ โดยคิดกิจกรรมที่จะปฏิบัติในชั่วโมงเรียน และนอกชั่วโมงเรียน ซึ่งกิจกรรมจะต้องระบุทักษะ ที่ใช้ปฏิบัติ แหล่งข้อมูล สถานที่ปฏิบัติ เวลาที่ใช้ปฏิบัติ
- 2.นักเรียนนำเสนอกิจกรรมที่ได้วางแผนโดยฉายแผ่นใสอธิบายกิจกรรมที่วาง แผนปฏิบัติ

- ครูและนักเรียนร่วมกันอภิปรายกิจกรรมที่นักเรียนวางแผนปฏิบัติ
- 4. ครูเสนอแนะกิจกรรมที่เป็นประโยชน์เพิ่มเติม
- 5 นักเรียนปฏิบัติกิจกรรมตามแผนที่กำหนด โดยนักเรียนที่เลือกปฏิบัติกิจกรรม ในห้องสมุดให้มารับรายชื่อเอกสารประกอบการค้นคว้า ส่วนนักเรียนที่ปฏิบัติกิจกรรมในห้อง เรียนให้ศึกษาค้นคว้าจากสื่อที่ครูจัดเตรียมไว้ดังนี้
- 5.1 หนังลือการเขียนเพื่อการสื่อสาร การเขียนสร้างสรรค์ ทักษะการ สื่อสาร ทักษะการเขียน
 - 5.2 เอกสารประกอบการสอนเรื่องการเขียนแสดงจินตนาการ
 - 5.3 เอกสาร นิตยสาร หนังสือพิมพ์ นวนิยาย เรื่องสั้น สารคดี
 - 5.4 ตัวอย่างงานเขียนแสดงจินตนาการ
 - 5.5 แถบบันทึกเสียง เครื่องเล่นแถบบันทึกเสียง
- 6. นักเรียนนำเสนอผลงานการค้นคว้าในชั่วโมงเรียน โดยครูจับฉลากรายชื่อนัก เรียนที่ทำงานเป็นรายบุคคล ทำงานเป็นคู่ ทำงานเป็นกลุ่ม
 - 7. ครูและนักเรียนร่วมกันอภิปรายผลการปฏิบัติงาน
- ครูและนักเรียนร่วมกันสรุปเนื้อหาที่นักเรียนค้นคว้า และครูอธิบายเนื้อหา เพิ่มเติม
- 9. นักเรียนที่เขียนแสดงจินตนาการ 1 เรื่อง จากหัวข้อเรื่องที่ครูกำหนดให้คือ ถ้า โลกนี้ไม่มีดวงอาทิตย์ สิ่งที่ฉันต้องการ อนาคตของฉัน ซึ่งเรื่องที่นักเรียนเขียนกำหนดให้มีความ ยาวไม่ต่ำกว่า 20 บรรทัด

ขั้นประเมินผลการปฏิบัติ

- นักเรียนประเมินผลการเรียนรู้ โดยพิจารณาว่านักเรียนมีความรู้ความเข้าใจ และสามารถปฏิบัติกิจกรรมได้ตามที่กำหนดจุดประสงค์ไว้หรือไม่
- 2. นักเรียนระบุปัญหาและอุปสรรคที่พบขณะปฏิบัติกิจกรรม พร้อมทั้งระบุแนว ทางแก้ไข แล้วบันทึกในสัญญาการเรียน
- 3. นักเรียนประเมินผลงานเขียนแสดงจินตนาการ ซึ่งเลือกประเมินด้วยตนเอง และให้เพื่อนประเมินให้ ในการประเมินงานเขียนให้ตรวจแก้ไขด้วยเครื่องหมายตรวจแก้ไข แล้ว นำงานเขียนฉบับตรวจแก้ไข และฉบับแก้ไขสมบูรณ์ส่งครู

การวัดผลและการประเมินผล

- สังเกตความร่วมมือในการปฏิบัติกิจกรรม
- 2. สังเกตการร่วมแสดงความคิดเห็น
- 3. สังเกตการรายงานผลปฏิบัติกิจกรรม
- 4. ตรวจผลงานการค้นคว้า
- 5. ตรวจผลงานเขียน

สื่อการเรียนการสอน

- 1. แบบประเมินตนเอง
- 2. หนังสือเอกสารประกอบการค้นคว้า
- 3. แบบฝึกหัด
- 4. ตัวอย่างงานเขียนแสดงจินตนาการ
- 5. แผ่นใส เครื่องฉายภาพข้ามศรีษะ
- แถบบันทึกเสียง เครื่องเล่นแถบบันทึกเสียง

ู สถาบันวิทยบริการ จุฬาลงกรณ์มหาวิทยาลัย

แบบประเมินตนเองเรื่องการเขียนแสดงจินตนาการ

| 4 | | v. | -1 |
|------|--|--|-------|
| ที่ค | นามสกล | บัน | เลขที |
| | | | |
| | and the same of th | And the second s | |

คำชี้แจง ให้ทำเครื่องหมาย / ลงในช่องความคิดเห็นเกี่ยวกับตัวนักเรียน

| รายการ | มาก ที่สุด | 1000000 | 200 | 10000000 | มาก | ปาน กลาง | น้อย | น้อยที่ สุด | ไม่ปรากฏ |
|---|---------------|----------|---------|----------|-------|-------------|------|----------------|----------|
| | 5 | 4 | 3 | 2 | 1 | 0 | | | |
| 1. ข้าพเจ้าสามารถบอกความหมาย | | 1/1_ | | | | | | | |
| การเขียนแสดงจินตนาการได้ | | | <u></u> | | | | | | |
| 2. ข้าพเจ้าสามารถอธิบายลักษณะสำคัญ | | | | | | | | | |
| ของการเขียนแสดงจินตนาการได้ | | | | | | 1 | | | |
| ข้าพเจ้าอธิบายหลักการเขียนแสดง | | | | | | | | | |
| จินตนาการได้ | | | | | | | | | |
| 4. ข้าพเจ้าสามารถลำดับคว <mark>ามคิดแล้ว</mark> | 9/ (4/9) | | | li | | | | | |
| ก่ายทอดจินตนาการได้อย่างน่าสนใจ | | | | | | | | | |
| ช้าพเจ้าอธิบายหลักการพัฒนาทักษะ | 100 | | | | | | | | |
| การเขียนแสดงจินตนาการได้ | | | | | | | | | |
| 6. ข้าพเจ้าคิดว่าตนเองเป็นผู้มีจินตนาการ | <u> </u> | 77971 Sg | | | | | | | |
| สามารถถ่ายทอดเป็นเรื่องราวต่าง ๆ ได้ | | 14/50 | | | | | | | |
| 7. ข้าพเจ้าสามารถบอกปัญหาด้าน | Y | | | | | | | | |
| การเขียนแสดงจินตนาการของตนเองได้ | | | | | | | | | |
| 8. เมื่อกำหนดเรื่องราวให้อ่าน ข้าพเจ้า | | | | | | | | | |
| คิดว่าตนเองสามารถบอกได้ว่าเป็นงาน | | | | | | | | | |
| เขียนแสดงจินตนาการหรือไม่ | 59/ | 613 | รก | 15 | | | | | |
| 9. ข้าพเจ้าสามารถกำหนดโครงเรื่อง | | H L | 011 | 1 0 | اره | | | | |
| เพื่อเขียนแสดงจินตนาการได้ | hig | 1981 | 171/ | 1917 | ลย | | | | |
| 10.ข้าพเจ้าสามารถเขียนความเรียง | NO O | 171 | | ۲ | 101 L | | | | |
| แสดงจินตนาการได้ถูกต้องและน่าสนใจ | | | | | | | | | |

แผนการสอนโดยวิธีการเรียนรู้ด้วยการนำตนเอง

เรื่องการเขียนแสดงความรู้สึก

เวลา 2 คาบ / 100 นาที

สาระสำคัญ

การเขียนแสดงความรู้สึกเป็นการเขียนที่มุ่งแสดงสภาพทางจิตใจของผู้เรียนต่อเรื่อง ใดเรื่องหนึ่ง โดยใช้การเขียนพรรณนาสภาพหรือลักษณะ ซึ่งผู้เขียนจะต้องเลือกรายละเอียด ความรู้สึกแล้วนำมาเรียบเรียงโดยเลือกใช้ภาษาที่สื่อความรู้สึกให้เด่นชัด ทำให้ผู้อ่านเกิดความ ซาบซึ้งประทับใจ

จุดประสงค์การเรียนรู้

จุดประสงค์ปลายทาง

นักเรียนสามารถเขียนความเรียงแสดงความรู้สึกได้ถูกต้องเหมาะสม

จุดประสงค์นำทาง

- 1. นักเรียนสามารถอธิบายองค์ประกอบในการเขียนแสดงความรู้สึกได้ถูกต้อง
- 2. นักเรียนสามารถอธิบายหลักการเขียนแสดงความรู้สึกได้ถูกต้อง
- 3. นักเรียนสามารถกำหนดโครงเรื่องเพื่อเขียนถ่ายทอดความรู้สึกได้
- นักเรียนสามารถเขียนความเรียงแสดงความรู้สึกได้ถูกต้องเหมาะสม

เนื้อหา

- ถ้อยคำที่ใช้เขียนแสดงความรู้สึก
- หลักการเขียนแสดงความรู้สึก

กิจกรรมการเรียนการสอน

ขั้นสร้างบรรยากาศในการเรียน

- ครูสนทนากับนักเรียนแล้วให้นักเรียนเลือกรูปแบบการทำงานระหว่าง ทำงานเป็นรายบุคคล ทำงานเป็นคู่ ทำงานเป็นกลุ่ม
- 2. นักเรียนจัดสภาพห้องเรียนให้เหมาะสมตามรูปแบบการทำงาน แล้วเตรียม ความพร้อมสำหรับการเรียนเรื่องการเขียนแสดงความรู้สึก

ขั้นวินิจฉัยความต้องการทางการเรียน

- 1. นักเรียนประเมินตนเองเรื่องการเขียนแสดงความรู้สึก จำนวน 10 ข้อ
- 2. นักเรียนระบุปัญหาและอุปสรรคที่พบจากแบบประเมิน แล้วบันทึกใน สัญญาการเรียน
- 3. นักเรียนเสนอเนื้อหาที่ต้องการเรียนรู้เกี่ยวกับการเขียนแสดงความรู้สึก โดย ครูสุ่มนักเรียนให้นำเสนอ 5 - 6 คน แล้วครูเขียนบนกระดาน จากนั้นครูเสนอแนะเพิ่มเติม นัก เรียนบันทึกในสัญญาการเรียน

ขั้นกำหนดเป้าหมายทางการเรียน

- 1. นักเรียนกำหนดจุดประสงค์การเรียนรู้เรื่องการเขียนแสดงความรู้สึก
- 2. นักเรียนนำเสนอจุดประสงค์การเรียนรู้ โดยครูให้นักเรียนออกมาเขียนบน กระดาน
- 3. ครูและนักเรียนร่วมกันอภิปรายจุดประสงค์การเรียนรู้ว่ามีความถูกต้องเหมาะ สมหรือไม่ จากนั้นครูให้คำติขมและแก้จุดประสงค์ที่ยังมีข้อบกพร่อง แล้วนักเรียนบันทึกจุด ประสงค์ในสัญญาการเรียน

ขั้นเลือกประกอบภารกิจที่จะทำให้บรรลุเป้าหมาย

- นักเรียนคิดกิจกรรมที่ต้องการปฏิบัติเพื่อให้บรรลุจุดประสงค์ที่กำหนดไว้ โดยกิจกรรมที่นักเรียนคิดวางแผนปฏิบัติต้องระบุทักษะที่ใช้ค้นคว้า แหล่งข้อมูล สถานที่ศึกษา ค้นคว้า เวลาที่ใช้ปฏิบัติ และต้องวางแผนปฏิบัติกิจกรรมในชั่วโมงเรียน และนอกชั่วโมงเรียน
- 2. นักเรียนนำเสนอกิจกรรมโดยครูสุ่มนักเรียนให้ออกมาเขียนบนกระดานและ อธิบายให้เพื่อนฟัง

- 3. ครูและนักเรียนร่วมกันอภิปรายกิจกรรมที่นักเรยนนำเสนอ
- 4. ครูให้คำติชมและแก้ไขกิจกรรม และเสนอกิจกรรมที่เป็นประโยชน์ต่อ การเรียนรู้
- 5. ครูให้นักเรียนคาดหมายแหล่งความรู้ที่จะใช้ค้นคว้า จากนั้นครูจึงเสนอ แหล่งค้นคว้าต่าง ๆ ดังนี้
 - 5.1 หนังสือการเขียน หนังสือทักษะการสื่อสาร การเขียนสร้างสรรค์
 - 5.2 เอกสารประกอบการสอนเรื่องการเขียนแสดงความรู้สึก
 - 5.3 แถบบันทึกเสียง เครื่องเล่นแถบบันทึกเสียง
 - 5.4 วารสาร นิตยสาร หนังสือพิมพ์
 - 5.5 ตัวอย่างงานเขียนแสดงความรู้สึก
 - 5.6 แบบฝึกหัด
- 6. นักเรียนนำเสนอกิจกรรมที่ได้ปฏิบัติโดยครูจับฉลากรายชื่อนักเรียนให้ออก มารายงาน และนักเรียนคนอื่น ๆ ส่งผลงานการค้นคว้า
 - 7. นักเรียนและครูร่วมกันอภิปรายผลการปฏิบัติกิจกรรม
- 8. ครูให้คำติชม และข้อเสนอเกี่ยวกับการปฏิบัติกิจกรรม และสรุปเนื้อหาที่ นักเรียนได้ศึกษาค้นคว้าเรื่องการเขียนแสดงความรู้สึก และชักถามข้อสงลัย แล้วอธิบายเพิ่มเติม
- 9. นักเรียนเขียนความเรียงแสดงความรู้สึก 1 เรื่อง โดยมีความยาวไม่ต่ำกว่า 20 บรรทัด

ขั้นประเมินผลการปฏิบัติ

- นักเรียนประเมินผลการเรียนรู้ โดยพิจารณาว่า นักเรียนมีความรู้ความ เข้าใจเรื่องการเขียนแสดงความรู้สึกตามที่ได้กำหนดจุดประสงค์ไว้หรือไม่
- นักเรียนระบุปัญหา และอุปสรรคที่ขัดขวางขณะปฏิบัติกิจกรรม พร้อมทั้ง ระบุแนวทางแก้ไข แล้วบันทึกในสัญญาการเรียน
- 3. นักเรียนประเมินผลงานเขียนความเรียงแสดงความรู้สึก โดยเลือก ประเมินงานเขียนด้วยตนเองหรือให้เพื่อนเป็นผู้ประเมิน ในการประเมินให้ใช้เครื่องหมายตรวจ แก้ไขงานเขียน จากนั้นนักเรียนนำงานเขียนฉบับที่ตรวจแก้ไข และฉบับที่เสร็จสมบูรณ์ส่งครู

การวัดผลและการประเมินผล

- 1. สังเกตความสนใจในการเรียน
- 2. สังเกตการปฏิบัติกิจกรรม
- 3. สังเกตการร่วมแสดงความคิดเห็น
- 4. ตรวจผลงานการค้นคว้า
- 5. ตรวจผลงานเขียน

สื่อการเรียนการสอน

- 1. แบบประเมินตนเอง
- 2. หนังสือเอกสารประกอบการค้นคว้า
- 3. แถบบันทึกเสียง, เครื่องเล่นแถบบันทึกเสียง
- แผ่นใส เครื่องฉายภาพข้ามศรีษะ
- 5. แบบฝึกหัด ตัวอย่างงานเขียน

สถาบันวิทยบริการ จุฬาลงกรณ์มหาวิทยาลัย

แบบประเมินตนเองเรื่องการเขียนแสดงความรู้สึก

| ชั้น | เลขที่ |
|------|--------|
| | ชั้น |

คำชี้แจง ให้ทำเครื่องหมาย / ลงในช่องความคิดเห็นเกี่ยวกับตัวนักเรียน

| รายการ | มาก | มาก | ปาน | น้อย | น้อยที่ | ไม่ปรากฏ |
|--|--------|---|---------------------------------------|------|------------|----------|
| 100 | | 4 | E | 2 | สุด | 0 |
| 1. ข้าพเจ้าสามารถอธิบายความหมาย ของการแสดงความรู้สึกได้ 2. ข้าพเจ้าสามารถอธิบายองค์ประกอบ ในการเขียนแสดงความรู้สึกได้ 3. ข้าพเจ้าสามารถอธิบายหลักการเขียน แสดงความรู้สึกได้ 4. ข้าพเจ้ามีความรู้ความเข้าใจเรื่องโวหาร กาพพจน์เพื่อนำมาใช้ในการเขียนแสดงความรู้สึก 5. ข้าพเจ้าคิดว่าการเขียนแสดงความรู้สึก 5. ข้าพเจ้าคิดว่าการเขียนแสดงความรู้สึก 5. ข้าพเจ้าสามารถประเมินงานเขียน เสดงความรู้สึกได้ว่าเป็นงานที่ดีหรือไม่ 6. ข้าพเจ้าสามารถกำหนดโครงเรื่องเพื่อ เขียนแสดงความรู้สึกได้ 6. ข้าพเจ้าสามารถเรียบเรียงเรื่อง ราวเพื่อ เขียนแสดงความรู้สึกได้ 6. ข้าพเจ้าสามารถเลือกใช้ถ้อยคำ กาพพจน์เพื่อเขียนถ่ายทอดเรื่องราว สดงความรู้สึกได้ 6. ข้าพเจ้าสามารถเลือกใช้ถ้อยคำ กาพพจน์เพื่อเขียนถ่ายทอดเรื่องราว สดงความรู้สึกได้ 6. ข้าพเจ้าสามารถเลือกใช้ถ้อยคำ กาพพจน์เพื่อเขียนถ่ายทอดเรื่องราว สดงความรู้สึกได้ 6. ข้าพเจ้าสามารถเลือกใช้ถ้อยคำ | ที่สุด | 211111111111111111111111111111111111111 | 1 1 1 1 1 1 1 1 1 1 1 1 1 1 1 1 1 1 1 | | 利 日 | 0 |

แผนการสอนด้วยวิธีการเรียนรู้ด้วยการนำตนเอง

เรื่องการเขียนบันทึกประสบการณ์

เวลา 2 คาบ / 100 นาที

สาระสำคัญ

การเขียนบันทึกประสบการณ์ เป็นการเขียนเรื่องราวจากข้อมูลที่ได้พบเห็นหรือรับ ทราบตามความเป็นจริงมิได้สร้างเรื่องหรือผูกเรื่องราวขึ้นเอง โดยผู้เขียนสามารถสอดแทรก อารมณ์ความรู้สึก และแสดงความคิดเห็นได้ โดยเลือกใช้ถ้อยคำสำนวนสร้างสรรค์งานเขียนให้ น่าสนใจ และผู้เขียนจะต้องบันทึกอย่างสม่ำเสมอ

จุดประสงค์การเรียนรู้

จุดประสงค์ปลายทาง

นักเรียนสามารถเขียนบันทึกประสบการณ์ได้อย่างถูกต้องเหมาะสม

จุดประสงค์นำทาง

- 1. นักเรียนสามารถอธิบายความหมายของการเขียนบันทึกประสบการณ์ได้
- ถูกต้อง
- 2. นักเรียนสามารถบอกหลักการบันทึกประสบการณ์ได้ถูกต้อง
- นักเรียนสามารถบอกประโยชน์ของการบันทึกประสบการณ์ได้ถูกต้อง
- 4. นักเรียนสามารถเขียนบันทึกประสบการณ์ได้ถูกต้องเหมาะสม

เนื้อหา

- ความหมายการบันทึกประสบการณ์
- 2. องค์ประกอบการบันทึกประสบการณ์
- 3. ประเภทการบันทึกประสบการณ์
- 4. วิธีการบันทึกประสบการณ์
- 5. ประโยชน์การบันทึกประสบการณ์

ขั้นสร้างบรรยากาศในการเรียนรู้

- 1. ครูสนทนากับนักเรียน และมีตัวอย่างหนังสือที่มีรูปแบบการเขียนบันทึก ประสบการณ์พร้อมด้วยสมุดบันทึกให้นักเรียนดูเป็นตัวอย่าง แล้วสนทนากับนักเรียนเกี่ยวกับ การบันทึกประสบการณ์
- 2. นักเรียนเลือกรูปแบบการทำงาน โดยเลือกทำงานเป็นรายบุคคล ทำงาน เป็นคู่ หรือทำงานเป็นกลุ่ม
- 3. นักเรียนสำรวจความพร้อมในการเรียนเรื่องการบันทึกประสบการณ์ตามที่ นักเรียนได้วางแผนไว้

ขั้นวินิจฉัยความต้องการทางการเรียน

- 1. ครูแจกแบบประเมินตนเองให้นักเรียนประเมินตนเองตามสภาพที่เป็นจริง
- 2. นักเรียนระบุข้อบกพร่องและปัญหาที่พบจากแบบประเมิน แล้วเรียงลำดับ ปัญหาที่สำคัญที่ควรรีบแก้ไขก่อนหลัง จากนั้นบันทึกในแบบสัญญาการเรียน
- 3. นักเรียนกำหนดเนื้อหาเรื่องการเขียนบันทึกประสบการณ์ และเสนอสิ่งที่ นักเรียนต้องการเรียนรู้แล้วบันทึกในสัญญาการเรียน จากนั้นครูเสนอแนะเนื้อหาเพิ่มเติม

ขั้นกำหนดเป้าหมายทางการเรียน

- นักเรียนกำหนดจุดประสงค์การเรียนรู้ เรื่องการเรียนบันทึกประสบการณ์ โดยทำเป็นรายบุคคล เป็นคู่ เป็นกลุ่ม แล้วบันทึกในแบบสัญญาการเรียน
 - 2. นักเรียนนำเสนอจุดประสงค์การเรียนรู้ โดยครูสุ่มถามนักเรียน 3-4 คน
 - 3. ครูและนักเรียนร่วมกันอภิปรายจุดประสงค์ที่นักเรียนกำหนด
- 4. ครูช่วยแก้ไขจุดประสงค์ให้มีความถูกต้องขัดเจน และเสนอจุดประสงค์ อื่น ๆ เพิ่มเติม แล้วให้นักเรียนบันทึกจุดประสงค์ในสัญญาการเรียน

ขั้นกำหนดภารกิจที่จะทำให้บรรลูเป้าหมาย

- 1. นักเรียนคิดกิจกรรมและวางแผนปฏิบัติเพื่อให้บรรลุจุดประสงค์ที่ได้กำหนด ไว้โดยคิดกิจกรรมที่จะปฏิบัติในชั่วโมงเรียน และปฏิบัตินอกชั่วโมงเรียน และปฏิบัตินอกชั่วโมง เรียน ซึ่งกิจกรรมที่ต้องการปฏิบัติจะต้องระบุวิธีการที่ใช้ค้นคว้า แหล่งข้อมูล สถานที่ใช้ปฏิบัติ เวลาที่ใช้ปฏิบัติ แล้วบันทึกในแบบลัญญาการเรียน
- 2. นักเรียนเสนอกิจกรรมที่วางแผนปฏิบัติ ลำหรับนักเรียนที่เลือกทำงานใน ห้องสมุดให้มารับเอกสารรายชื่อแหล่งข้อมูล ส่วนนักเรียนที่ทำงานในห้องเรียนให้ค้นคว้าจากสื่อ การเรียนที่ครูเตรียมไว้ ดังนี้
- 2.1 หนังสือการเขียน 1 หนังสือการเขียน 2 การเขียนเพื่อการสื่อสาร ธุรกิจ การเขียนเพื่อการสื่อสาร
 - 2.2 เอกสารการสอนเรื่องการเขียนบันทึกประสบการณ์
 - 2.3 ตัวอย่างงานเขียนบันทึกประสบการณ์
 - 2.4 แบบฝึกหัดการเขียนบันทึกประสบการณ์
 - 2.5 นิตยลาร วารสาร หนังสือพิมพ์
 - 2.6 เครื่องเล่นแถบบันทึกเสียง, แถบบันทึกเสียง
- นักเรียนแลกเปลี่ยนประสบการณ์กับผู้มีความรู้เรื่องการเขียนบันทึก ประสบการณ์ โดยจัดสัมมนาเรื่อง "บันทึก ประสบการณ์ และความทรงจำ"
- นำเสนอกิจกรรมที่ได้ปฏิบัติ โดยครูสุ่มนักเรียนที่ทำงานเป็นรายบุคคล
 คน ทำงานเป็นคู่ 2 คู่ และทำงานเป็นกลุ่ม 2 กลุ่ม ออกมารายงานหน้าชั้น
 - ครูและนักเรียนร่วมกันอภิปรายผลการปฏิบัติงาน
 - 6. ครูให้คำติชม และให้ข้อเสนอแนะเพิ่มเดิม
- 7. ครูสรุปเนื้อหาการเขียนบันทึกประสบการณ์ และขักถามข้อลงลัยแล้ว อธิบายเพิ่มเติม
- 8. นักเรียนเขียนบันทึกประสบการณ์เกี่ยวกับเหตุการณ์ในอาทิตย์ที่แล้ว โดยมีความยาวไม่ต่ำกว่า 20 บรรทัด

ขั้นประเมินผลการปฏิบัติ

- นักเรียนประเมินผลการเรียนรู้ โดยพิจารณาว่านักเรียนรู้ได้ตามที่กำหนด จุดประสงค์ไว้หรือไม่
- 2. นักเรียนระบุปัญหา และอุปสรรคที่ขัดขวางขณะปฏิบัติกิจกรรมและระบุ แนวทางแก้ไขปัญหา แล้วบันทึกในสัญญาการเรียน

3. นักเรียนประเมินผลงานเขียนบันทึกประสบการณ์ โดยประเมินด้วย ตนเอง หรือให้เพื่อนเป็นผู้ประเมิน ในการประเมินให้ใช้เครื่องหมายตรวจแก้ไขงานเขียน แล้ว แก้ไขงานเขียนตามข้อผิดพลาดที่พบ จากนั้นทำงานเขียนฉบับที่ตรวจแก้ไข และฉบับที่แก้ไข แล้วส่งครู

การวัดผลและการประเมินผล

- 1. สังเกตการทำงาน
- 2. สังเกตความสนใจในการทำงาน
- 3. สังเกตการร่วมแสดงความคิดเห็น
- 4. ตรวจผลงานการค้นคว้า
- 5. ตรวจงานเขียน

สื่อการเรียนการสอน

- 1. แบบประเมินตนเอง
- 2. เอกสารประกอบการค้นคว้า ได้แก่ หนังสือ วารสาร หนังสือพิมพ์
- 3. แผ่นใส เครื่องฉายภาพข้ามศรีษะ
- 4. แถบบันทึกเสียง, เครื่องเล่นแถบบันทึกเสียง
- 5. ตัวอย่างงานเขียนบันทึกประสบการณ์
- 6. แบบฝึกหัดการเขียนบันทึกประสบการณ์

แบบประเมินตนเองเรื่องการเขียนบันทึกประสบการณ์

| ชื่อนามสกุล | | เลขที่ | |
|--|---|---------------------|--------|
| 1. นักเรียนระบุปัญหาและข้อบกพร่องข | องตนเองในการเรียนเรื่องก | กรเขียนบันทึกประสบ | การณ์ |
| | | | |
| 2 | | | |
| 3 | | | **** |
| 4 | ทักษะการเขียนบันทึกประ | สบการณ์ | |
| 1 | | | |
| 2 | | | 111314 |
| 3 | | | |
| 4 | *************************************** | | |
| 3. สิ่งที่นักเรียนต้องการเรี <mark>ยนรู้เรื่องก</mark> ารเรี | ขียนบันทึกประสบการณ์ | | |
| 1 | | | |
| 2 | | | |
| 3 | | | |
| 4 | | | **** |
| สิ่งที่นักเรียนคาดหมายว่าจะต้องเกิดร์ | ขึ้นหลังจากที่ได้เรียนเรื่องก | ารเขียนบันทึกประสบเ | การณ์ |
| 1 | | | |
| 2 | | | |
| 3 | ,,,,,,,,,,,,,,,,,,,,,,,,,,,,,,,,,,,,,,, | *************** | **** |
| 4 | | | |
| 5. ประโยชน์ที่นักเรียนคาดว่าจะได้รับจา | กเรียนเรื่องการเขียนบันทึก | ประสบการณ์ | |
| 1 | | | |
| 29 | | | |
| 3 | | | |
| 4 | | | **** |

แผนการสอนด้วยวิธีการเรียนรู้ด้วยการนำตนเอง

เรื่อง การเขียนแสดงทัศนะ

เวลา 2 คาบ / 100 นาที

สาระสำคัญ

การเขียนแสดงทัศนะเป็นการเขียนเพื่อแสดงความรู้สึกนึกคิดที่มีต่อเรื่องใดเรื่องหนึ่ง อย่างมีเหตุผล เพื่อให้ผู้อ่านเข้าใจและมีความคิดเห็นคล้อยตามสิ่งที่ผู้เขียนนำเสนอ ดังนั้น การเขียนแสดงทัศนะที่ดีจะต้องมีเหตุผลที่น่าเชื่อถือสนับสนุนและมีหลักการที่ถูกต้อง

จุดประสงค์การเรียนรู้

จุดประสงค์ปลายทาง

นักเรียนสามารถเขียนแสดงทัศนะได้ถูกต้องเหมาะสม

จุดประสงค์นำทาง

- 1. นักเรียนสามารถบอกความหมายการเขียนแสดงทัศนะได้ถูกต้อง
- 2. นักเรียนสามารถอธิบายโครงสร้างการเขียนแสดงทัศนะได้ถูกต้อง
- 3. นักเรียนสามารถอธิบายหลักการเขียนแสดงทัศนะได้ถูกต้อง
- 4. นักเรียนสามารถเขียนแสดงทัศนะได้ถูกต้องเหมาะสม

เนื้อหา

- 1. ความหมายของการเขียนแสดงทัศนะ
- 2. โครงสร้างของการเขียนแสดงทัศนะ
- 3. ประเภทของการเขียนแสดงทัศนะ
- 4. จุดมุ่งหมายของการเขียนแสดงทัศนะ
- หลักการเขียนแสดงทัศนะ

กิจกรรมการเรียนการสอน



ขั้นสร้างบรรยากาศในการเรียน

ครูสนทนากับนักเรียนแล้วให้นักเรียนฟังเพลงจากแถบบันทึกเสียง "เพลงยิ่งสูงยิ่งหนาว" ขับร้องโดย เรวัต พุฒินันท์ จากนั้นให้นักเรียนแสดงความคิดเห็นเกี่ยวกับเนื้อหาของเพลงที่ ได้ฟัง โดยเปิดโอกาสให้แสดงความคิดเห็นได้อย่างอิสระและครูยอมรับความคิดเห็นพร้อมกับ กล่าวชื่นชม

2. นักเรียนเลือกรูปแบบการทำงานที่พอใจ ได้แก่ ทำงานเป็นรายบุคคล ทำงานเป็นคู่ ทำงานเป็นกลุ่ม จากนั้นนักเรียนจัดห้องเรียนให้เหมาะสมตามรูปแบบที่เลือกและ เตรียมความพร้อมสำหรับการเรียนเรื่องการเขียนแสดงทัศนะ

ขั้นวินิจฉัยความต้องการทางการเรียน

- 1. นักเรียนประเมินตนเองโดยพิจารณาว่านักเรียนมีปัญหา และข้อบกพร่องที่ เป็นอุปสรรคต่อการเรียนรู้ เรื่องการเขียนแสดงทัศนะในข้อใดบ้าง โดยนักเรียนเขียนปัญหาและ ข้อบกพร่องในกระดาษที่ครูแจกให้
- 2. นักเรียนเรียงลำดับปัญหาและข้อบกพร่องจากปัญหาที่มีความสำคัญมาก ไปน้อย แล้วบันทึกในสัญญาการเรียน จากนั้น นักเรียนกำหนดเนื้อหาเรื่องการเขียนแสดง ทัศนะที่ต้องการเรียนรู้แล้วบันทึกในสัญญาการเรียน
- 3. ครูแจกแบบประเมินตนเองเรื่องการเขียนแสดงทัศนะ จำนวน 10 ข้อ ให้นักเรียนประเมินตนเอง

ขั้นกำหนดเป้าหมายทางการเรียน

- นักเรียนกำหนดจุดประสงค์การเรียนรู้เรื่องการเขียนแสดงทัศนะ โดย นักเรียนกำหนดจุดประสงค์เป็นรายบุคคล เป็นคู่ เป็นกลุ่ม
 - 2. นักเรียนบันทึกเป้าหมายการเรียนรู้ในแบบบันทึกลัญญาการเรียน

ขั้นเลือกประกอบภารกิจที่จะทำให้บรรลูเป้าหมาย

- นักเรียนคิดกิจกรรมที่ต้องการปฏิบัติ โดยวางแผนปฏิบัติกิจกรรมในชั่วโมง เรียน และนอกชั่วโมงเรียน เพื่อให้บรรลุจุดประสงค์ที่กำหนดไว้
 - 2. นักเรียนปฏิบัติกิจกรรมตามแผนที่ได้กำหนด โดยนักเรียนที่เลือกทำงานใน

ห้องสมุดให้มารับรายชื่อ เอกสารประกอบการค้นคว้า ส่วนนักเรียนที่เลือกทำงานในห้องเรียน ให้ศึกษาค้นคว้าจากสื่อการเรียนที่ครูจัดเตรียมไว้ให้ ดังนี้

- 5.1 หนังสือการเขียนเพื่อการสื่อสาร ทักษะการสื่อสาร หนังสือเรียน วรรณวิจารณ์ การเขียนเพื่อการสื่อสารธุรกิจ การเขียนสำหรับการสื่อสาร
 - 5.2 เอกสารประกอบการสอนเรื่องการเขียนแสดงทัศนะ
 - 5.3 วารสาร นิตยสาร หนังสือพิมพ์
 - 5.4 เอกสารตัวอย่างงานเขียนแสดงทัศนะ
 - 5.5 แบบทดสอบเรื่องการเขียนแสดงทัศนะ
 - แถบบันทึกเสียงเรื่องการเขียนแสดงทัศนะ, เครื่องเล่นแถบบันทึกเสียง
 - 5.7 วีดิทัศน์เกี่ยวกับการแสดงทัศนะ
- 6. ครูกำหนดเวลา 10 นาที ให้นักเรียนแลกเปลี่ยนประสบการณ์โดยชักถาม พูดคุยกับเพื่อน ๆ และแลกเปลี่ยนงานที่ได้ศึกษาค้นคว้า โดยแสดงความคิดเห็นร่วมกัน
- 7. นักเรียนน้ำเสนอผลการปฏิบัติกิจกรรมโดยครูสุ่มนักเรียนที่ทำงานเป็น รายบุคคล ทำงานเป็นคู่ ทำงานเป็นกลุ่ม และนักเรียนคนอื่น ๆ ส่งผลงานการปฏิบัติกิจกรรม
- 8. ครูและนักเรียนร่วมกันแสดงความคิดเห็นเกี่ยวกับผลงานที่นำเสนอ ครูให้ คำติชม และเสนอแนะเพิ่มเติม
- 9. ครูและนักเรียนร่วมกันสรุปเนื้อหาเรื่องการเขียนแสดงทัศนะ โดยสุ่ม นักเรียน ให้อธิบายเนื้อหาที่ได้เรียนรู้ และครูพูดสรุปอีกครั้ง
 - 10. นักเรียนเขียนแสดงทัศนะ 1 เรื่อง มีความยาวไม่ต่ำกว่า 20 บรรทัด

ขั้นประเมินผลการปฏิบัติ

- นักเรียนประเมินผลการเรียนรู้เรื่องการเขียนแสดงทัศนะ โดยพิจารณาว่า นักเรียนสามารถเรียนรู้ได้ตามจุดประสงค์ที่กำหนดไว้หรือไม่
- 2. นักเรียนระบุปัญหาและอุปสรรคที่ขัดขวางการปฏิบัติกิจกรรมและระบุ แนวทางแก้ไขปัญหา แล้วบันทึกในสัญญาการเรียน
- นักเรียนประเมินผลงานเขียนแสดงทัศนะด้วยตนเองหรือให้เพื่อนเป็น ผู้ประเมิน ในการประเมินให้ตรวจแก้ไขในงานเขียนด้วยเครื่องหมายต่าง ๆ
- นักเรียนแก้ไขงานเขียนตามที่พบข้อผิดพลาด แล้วน้ำงานเขียนฉบับตรวจ
 แก้ไข และฉบับที่แก้ไขแล้วส่งครู

การวัดผลและการประเมินผล

- 1. สังเกตความร่วมมือในการทำงาน
- 2. สังเกตการตอบคำถาม
- 3. สังเกตการรายงานผล
- 4. ตรวจงานเขียนแสดงทัศนะ

สื่อการเรียนการสอน

- 1. แบบประเมินตนเอง
- 2. แผ่นใส, เครื่องฉายภาพข้ามศรีษะ
- 3. หนังสือประกอบการค้นคว้า
- 4. เอกสารรายชื่อประกอบการค้นคว้า
- 5. เอกสารการสอนเรื่องการเขียนแสดงทัศนะ
- 6. แถบบันทึกเสียง, เครื่องเล่นแถบบันทึกเสียง
- 7. ตัวอย่างงานเขียน แบบฝึกหัดการเขียนแสดงทัศนะ

แบบประเมินตนเองเรื่องการเขียนแสดงทัศนะ

| ชื่อ | นามสกุลขึ้นเลขที่เลขที่ |
|------|--|
| 1. | ปัญหาและอุปสรรคที่นักเรียนคาดหมายว่าจะเกิดขึ้นในการเขียนเรื่องการเขียนแสดงทัศน: |
| | 1 |
| | 2 |
| | 3 |
| | 4 |
| 2. | ข้อบกพร่องของตนเองในการเรียนเรื่องการเขียนแสดงทัศนะ |
| | 1 |
| | 2 |
| | 3 |
| | 4 |
| 3. | สิ่งที่นักเรียนต้องการเรียนรู้เกี่ยวกับการเรียนเรื่องการเขียนแสดงทัศนะ |
| | 1 |
| | 2 |
| | 3 |
| | 4 |
| 4. | สิ่งที่นักเรียนคาดหมายว่าจะต้องเกิดขึ้นหลังจากที่ได้เรียนเรื่องการเขียนแสดงทัศนะ |
| | 1 |
| | 2 |
| | 3 |
| | 4 |
| 5. | นักเรียนคาดหมายว่าจะนำความรู้ที่ได้รับไปพัฒนาทักษะอื่น ๆ ได้อย่างไรบ้าง |
| | 1 |
| | 2 |
| | 3 |
| | 4 |

แผนการสอนกลุ่มควบคุม

สถาบันวิทยบริการ จุฬาลงกรณ์มหาวิทยาลัย

แผนการสอนโดยวิธีปกติ

เรื่อง การใช้โวหารในการเขียน

เวลา 2 คาบ/ 100 นาที

สาระสำคัญ

โวหาร เป็นการเรียบเรียงข้อความให้สอดคล้องกับเนื้อเรื่อง โดยการเลือกสรรถ้อยคำ เป็นอย่างดี มีความสละสลวยเพื่อถ่ายทอดเรื่องราวให้ผู้อ่านเข้าใจ ดังนั้นการเขียนเรื่องราวต่าง ๆ ควรเลือกใช้โวหารที่มีอยู่ 5 ประเภท คือ บรรยายโวหาร พรรณนาโวหาร อุปมาโวหาร เทศนา โวหาร สาธกโวหาร ให้เหมาะสมกับเนื้อเรื่องและตรงตามจุดมุ่งหมายของการเขียน

จุดประสงค์การเรียนรู้

จุดประสงค์ปลายทาง

นักเรียนสามารถเขียนความเรียงโดยเลือกใช้โวหารประกอบการเขียนได้ถูกต้อง เหมาะสม

จุดประสงค์นำทาง

- 1. นักเรียนสามารถอธิบายความหมายของโวหารชนิดต่าง ๆ ได้ถูกต้อง
- 2. นักเรียนสามารถอธิบายความแตกต่างของโวหารแต่ละชนิดได้ถูกต้อง
- นักเรียนสามารถอธิบายหลักการเขียนโวหารชนิดต่าง ๆ ได้ถูกต้อง
- นักเรียนสามารถเขียนความเรียงโดยเลือกใช้โวหารประกอบการเขียนได้

ถูกต้อง

เนื้อหา

วิหาร หมายถึง วิธีการเรียบเรียงข้อความให้สอดคล้องกับเนื้อเรื่อง โดยการเลือกสรร ถ้อยคำเป็นอย่างดี มีความสละสลวย เพื่อถ่ายทอดให้ผู้อ่านเข้าใจหรือเกิดความรู้สึกตรงตามความ ต้องการของผู้เขียนโวหารจึงเป็นไปตามประเภทและความมุ่งหมายของเนื้อเรื่องที่เขียน

โวหาร แบ่งอออกเป็น 5 ประเภท คือ

- 1. บรรยายโวหาร
- 2. พรรณนาโวหาร
- 3. อุปมาโวหาร
- 4. สาธกโวหาร
- เทศนาโวหาร
- บรรยายโวหาร คือ โวหารที่ใช้เล่าเรื่อง บอกเล่า หรืออธิเรื่องราวต่าง ๆ ตามลำดับเหตุการณ์ โดยมีจุดประสงค์เพื่อให้ผู้อ่านเข้าใจเนื้อหาอย่างขัดเจนตรงประเด็น

หลักในการเขียนบรรยายโวหาร

- 1. เขียนเรื่องที่เป็นข้อเท็จจริง ซึ่งผู้เขียนจะต้องมีความรู้เกี่ยวกับเรื่องที่เขียน
- 2. เขียนเฉพาะสาระสำคัญ ไม่จำเป็นต้องมีพลความ หรือข้อความปลีกย่อย เสริม
- 3. เขียนตรงไปตรงมาอย่างรวดเร็ว ไม่เยิ่นเย้อ มุ่งที่ความขัดเจนเป็นหลัก
- 4. ใช้ภาษาเขียนที่เข้าใจง่าย
- เรียบเรียงข้อความคิดให้เป็นระเบียบต่อเนื่อง สัมพันธ์กันตามลำดับ เหตุการณ์

ตัวอย่าง การเขียนบรรยายโวหาร

"เปียนโน เป็นเครื่องดนตรีของฝรั่งซึ่งวิวัฒนาการมาจากพิณ นิยมเล่น กันในยุโรปมาเป็นเวลาร่วม 400 ปีแล้ว เปียนโนจะเข้ามาสู่ประเทศไทยสมัยใด ผู้เขียนไม่ทราบ คาดคะเนเอาเองว่าคงเป็นสมัยรัชกาลที่ 5 เพราะคุณทวดของผู้เขียนท่านเคยเล่าว่า "หนีลงเรือ จากบ้านที่หน้าวัดเลียบพายไปมาถึงยานนาวา ไปดูฝรั่งกอดกันรำเท้าเป็นคู่ ๆ มีนายฝรั่งนั่งเอา มือสองข้างกระดิกนิ้วดีดเพลงไปมาบนแท่นสีดำคล้ายหีบใหญ่"

(นายแพทย์พูนพิศ อมาตยกุล "สยามสังคีต")

2. พรรณนาโวหาร คือ โวหารที่ใช้พรรณนาเรื่องราวหรือความรู้สึกอย่างละเอียด ลออ โดยมุ่งให้ผู้อ่านผู้พังเกิดความรู้สึกขาบซึ้ง เกิดความรู้สึกคล้อยตาม พรรณนาโวหารมักใช้กับ การขมต่าง ๆ เช่น ขมสถานที่ ขมโฉม สรรเสริญบุคคล หรือใช้พรรณนาอารมณ์ความรู้สึก เช่น รัก โกรธ เกลียด ขึ้นขม เศร้า เสียใจ เป็นต้น

หลักการเขียนพรรณนาโวหาร

- 1. ใช้ถ้อยคำที่เลือกสรรแล้วเพื่อสื่อความหมาย อารมณ์ และความรู้สึกที่ขัดเจน
- เขียนใจความเน้นให้เกิดจินตนาการ อารมณ์สะเทือนใจ และความรู้สึกร่วม กับผู้เขียน
 - 3. ใช้ภาพพจน์หรืออุปมาโวหาร เพื่อให้ได้อารมณ์หรือจินตนาการคล้อยตาม

ตัวอย่าง การเขียนพรรณนาโวหาร

"หลังจากที่นั่งหลังขดหลังแข็งมาในรถเมล์ โขยกเขยกไปตามทางขรุขระลุ่ม ๆ ดอน ๆ เป็นหลุมเป็นบ่อ จนเราเมื่อยแล้วเมื่อยอีก จะบ่นอุทธรณ์ไปก็ใช่ที่ เพราะไม่มีใครรับฟัง ในที่สุด เราก็มาถึงที่พักเชิงเขาเป็นเวลาเย็นมากแล้ว ดวงอาทิตย์กลมโตสีแดงช่วงโชติกำลังคล้อยลงตาม ลำดับอากาศเยือกเย็นลงอย่างรวดเร็ว บรรยากาศโดยรอบมีแต่ความเงียบสงัด และวังเวงไปทุก หนทุกแห่ง"

(ดร.ศักดิ์ศรี แย้มนัดดา "สำนวนเรียงความ")

ข้อความนี้เป็นพรรณนาโวหาร เพราะมีพลความประกอบเนื้อหาเป็นอันมาก ถ้าตัด พลความอันเป็นส่วนประกอบนี้ออก จะเหลือแต่เนื้อหาสั้น ๆ เท่าที่มีอยู่เป็นบรรยายโวหาร ดังนี้ "ในที่สุด หลังจากการเดินทางอันลำบากยิ่งแล้ว เราก็มาถึงบ้านพักเชิงเขาในเวลา

ใกล้ค่ำ"

4. อุปมาโวหาร คือ โวหารเปรียบเทียบเพื่อให้เข้าใจหรือเห็นภาพขัดเจนขึ้น ทั้งด้าน ความหมาย ภาพ และอารมณ์ มักใช้เป็นโวหารเสริมโวหารชนิดอื่น ๆ เช่น บรรยายโวหาร พรรณนาโวหารและเทศนาโวหาร เพื่อช่วยเพิ่มอรรถรสของถ้อยคำและเนื้อความให้ไพเราะ และ ช่วยให้เข้าใจหรือเห็นภาพขัดเจนขึ้น

ลักษณะของอุปมาโวหาร คือ

- เปรียบเทียบลักษณะของสิ่งต่าง ๆ ที่ต้องอธิบายมากและยากที่จะอธิบายได้
 เหมือน โดยใช้สำนวนอุปมา เช่น ตาดำเหมือนนิล ตัวดำเหมือนกา ดวงหน้างามเหมือนพระ จันทร์วันเพ็ญ ฯลฯ
- 2. เปรียบเทียบอาการต่าง ๆ เช่น องอาจดังราชสีห์ ว่องไวดังจักรผัน งานค้างมาก เหมือนดินพอกหางหมู ฯลฯ
- 3. เปรียบเทียบความรู้สึกต่าง ๆ เช่น เจ็บเหมือนถูกศรปัก รักเหมือนแก้วตา เกลียดเหมือนศัตรูคู่อาฆาต เศร้าเหมือนตายจากกัน ฯลฯ

การเขียนอุปมาโวหาร ต้องมีศิลปะในการเลือกข้ออุปมาให้เหมาะสมแก่ข้ออุปไมย ข้ออุปมานั้นมักจะง่ายกว่าอุปไมย เพราะขยายหรือยกสิ่งที่เห็นขัดมาเปรียบเทียบ

4. เล่นสำนวนถ้อยคำและความหมายให้ไพเราะกินใจ

ตัวอย่าง อุปมาโวหาร

"ดอกจันทร์กระพ้อร่วงพรู แต่มิได้หล่นสู่พื้นดินทีเดียว กลีบสีขาวของมันน้อย ๆ และอ่อนนุ่มปลิวกระจายตามลมเหมือนฝูงผึ้งซึ่งแตกรัง ไปตกที่นั้นนิดที่นี่หน่อย บนพื้นสีเขียว ใน ลำคูเกลื่อนกลาดอยู่รอบโคนต้นอย่างที่เคยหล่นมาแล้วในชีวิตของมัน ต่างแต่วันนี้ไม่มีใครจะ เหลียวแล ไม่มีใครเขาจะเอาใจใส่ไม่มีแม้แต่เด็กจะเก็บไปร้อยเป็นพวงมาลัยเล่น หรือใส่พานบูขา พระ บางกลีบเคราะห์ร้ายปลิวไปตกลงกลางทางเดิน ก็รังแต่จะถูกเหยียบย้ำแหลกเหลวไปใต้ฝ่า เท้าที่ใหดร้ายของคนที่ไม่รู้จักค่าของมัน ทำนองเดียวกับหัวใจอันบริสุทธิ์ของหญิงสาว ถูกขยี้โดย ขายผู้ไม่รู้จักคุณค่าของความรัก"

(มาลัย ชูพินิจ "แผ่นดินของเรา")

 สาธกโวหาร คือ โวหารที่มุ่งให้ความขัดเจน โดยการยกตัวอย่างเพื่ออธิบายให้ แจ่มแจ้ง หรือสนับสนุนความคิดเห็นที่เสนอให้หนักแน่นน่าเชื่อถือ

สาธกโวหารเป็นโวหารเสริมบรรยายโวหาร พรรณนาโวหารและเทศนาโวหาร การ เลือกตัวอย่างมีหลักคือ ควรเลือกให้เข้ากับเนื้อความ จึงจะทำให้สื่อความหมายได้ขัดเจน

ตัวคย่างสาธกโวหาร

"คนเราต้องเอาอย่างมดอย่าไปเอาอย่างหนอน เพราะมดนั้นถึงมันจะตัวเล็กนิดเดียว แต่ก็ขยันขันแข็ง สามารถลากเหยื่อขึ้นใหญ่ ๆ ได้สบาย แต่ถึงกระนั้นมันก็กลับกินอาหารแต่น้อย จนเอวคอดกิ่ว ผิดกันกับหนอน ซึ่งเกียจคร้าน เอาแต่กินทั้งวันโดยไม่ทำงานทำการอะไรจนตัว อ้วนอุ้ยอ้าย ผลสุดท้ายก็กลายเป็นเหยื่ออันโอขะของนกของปลา"

(ประภัสสร เสวิกุล : ลอดลายมังกร)

5. เทศนาโวหาร คือ โวหารที่สั่งสอนหรือขักจูงใจให้เห็นคล้อยตาม ซึ่งจะใช้เสนอ ทัศนะขี้ แนะ หรือให้ข้อสังเกต โดยมีจุดมุ่งหมายแสดงความแจ่มแจ้งหรือมุ่งขักจูงให้ผู้อ่านคิดเห็น คล้อยตามผู้เขียน

หลักการเขียนเทศนาโวหาร

- ต้องใช้โวหารอื่นมาประกอบ เช่น บรรยายโวหาร สาธกโวหาร หรืออุปมา โวหาร เพื่อให้ขัดเจนขึ้น สามารถขักจูงความคิดเห็นของผู้อ่านให้คล้อยตามผู้เขียน
 - 2. ผู้เขียนต้องมีความรู้เกี่ยวกับเรื่องที่เขียนเป็นอย่างดี

ตัวอย่างเทศนาใวหาร

"การที่จะแสดงให้ปรากฏว่ารักชาติมากกว่ารักตน มุ่งประโยชน์ของชาติยิ่งกว่า ประโยชน์ของตนนั้นก็มีอยู่ที่เป็นทางดีที่สุดคือ ผู้ใดมีหน้าที่อย่างไรคงตั้งใจกระทำหน้าที่อันนั้นไป ให้ดีที่สุดเท่าที่สามารถจะกระทำได้ ผู้ที่เป็นข้าราชการมีหน้าที่อย่างใดควรตั้งใจกระทำหน้าที่ของ ตนโดยชื่อสัตย์สุจริตสม่ำเสมอ ไม่ควรทำแต่เฉพาะต่อหน้าที่นั่งหรือต่อหน้าผู้ใหญ่ ต่อหน้าทำ อย่างไร ลับหลังก็ทำอย่างนั้น"

(พระราชนิพนธ์ในรัชกาลที่ 6 "ปลูกใจเลือป่า")

กิจกรรมการเรียนการสอน

ขั้นนำเข้าสู่บทเรียน

- ครูติดภาพพระอาทิตย์ตกดินบนกระดานแล้วสนทนากับนักเรียนถึงความงดงาม ของภาพ
- 2. ครูฉายแผ่นใสข้อความที่บรรยายงดงามของภาพ 2 ข้อความ ซึ่งข้อความทั้ง 2 มีความแตกต่างกันคือ ข้อความที่ 1 ใช้ถ้อยคำเรียบง่าย ข้อความที่ 2 ใช้ถ้อยคำบรรยายความ งดงามอย่างสละสลวยมีการเลือกสรรถ้อยคำที่ไพเราะ จากนั้นครูให้นักเรียนเลือกข้อความใดข้อ ความหนึ่ง และให้บอกเหตุผลประกอบการเลือก แล้วครูโยงเข้าสู่บทเรียนเรื่องการใช้โวหารในการ เขียนว่าการเลือกสรรถ้อยคำเพื่อใช้ในการเขียนเรียกว่า โวหารนั้นมีความสำคัญต่อการเขียน เพราะทำให้งานเขียนน่าสนใจและมีคุณค่า ซึ่งนักเรียนจะได้เรียนในวันนี้ และหลังจากเรียนเสร็จ แล้วนักเรียนจะต้องสามารถเขียนความเรียงโดยเลือกใช้โวหารประกอบการเขียนได้อย่างถูกต้อง เหมาะสม

ชั้นสลน

- ครูถามนักเรียนเกี่ยวกับโวหารที่ใช้ในการเขียนที่นักเรียนรู้จัก จากนั้นครูแจกใบ
 ความรู้ที่มีเนื้อหาประกอบด้วย ความหมายของโวหารชนิดต่าง ๆ หลักการเขียนโวหาร แล้วครู
 อธิบายเนื้อหาสลับกับตั้งคำถามให้นักเรียนตอบเป็นรายบุคคล และตอบพร้อมกัน
 - 2. ครูแจกตัวอย่างงานเขียน ให้นักเรียนร่วมกันพิจารณาว่าเป็นโวหารชนิดใด
- 3. ครูให้นักเรียนค้นหาโวหารที่ใช้ในการเขียนจากวารสาร นิตยสารที่ครูมอบหมายให้ นักเรียนนำมาและที่ครูจัดเตรียมไว้
- 4. ครูสุ่มนักเรียนให้ออกมาอ่านงานเขียนที่นักเรียนคัดเลือกแล้วให้เพื่อนระบุว่าเป็น การใช้โวหารชนิดใด
- 5. ครูให้นักเรียนฝึกเขียนโวหารประเภทต่าง ๆ โดยแบ่งกลุ่ม กลุ่มละ 5-6 คน แล้วนำเสนอหน้าห้อง
- 6. ครูให้นักเรียนเขียนความเรียง 1 เรื่อง โดยเลือกใช้โวหารชนิดต่าง ๆ ประกอบ การเขียน ซึ่งเรื่องที่เขียนกำหนดความยาวไม่ต่ำกว่า 20 บรรทัด

ขั้นสรุป

- ครูและนักเรียนร่วมกันสรุปเนื้อหาเรื่องการใช้โวหารในการเขียน โดยครูฉาย แผ่นใส สรุปเนื้อหา แล้วชักถามข้อสงสัย
- 2. ครุสุ่มนักเรียนให้อธิบายความแตกต่างของโวหารแต่ละชนิด จากนั้นครูสรุป จีกครั้ง

การวัดและการประเมินผล

- 1. สังเกตการตอบคำถามของนักเรียน
- 2. สังเกตการร่วมแสดงความคิดเห็น
- 3. สังเกตการร่วมกิจกรรมของนักเรียน
- 4. ตรวจผลงานเขียน

สื่อการเรียนการสอน

- 1. ใบความรู้
- 2. รูปภาพ
- แผ่นใส เครื่องฉายแผ่นใส
- 4. วารสาร นิตยสาร
- 5. ตัวอย่างใวหาร

สถาบันวิทยบริการ จุฬาลงกรณ์มหาวิทยาลัย

เรื่อง การเขียนเล่าเรื่อง

เวลา 2 คาบ / 100 นาที

สาระสำคัญ

การเขียนเล่าเรื่อง เป็นการเขียนถ่ายทอดประสบการณ์ที่ได้รับจากการพังการอ่าน หรือได้ประสบการณ์ด้วยตนเอง แล้วถ่ายทอดให้ผู้อ่านได้รับรู้เรื่องราวต่าง ๆ ความสำคัญของ การเขียนเล่าเรื่อง จึงอยู่ที่ความสามารถในการลำดับความ และการเลือกใช้ถ้อยคำโวหารใน การถ่ายทอดเรื่องราวให้น่าสนใจขวนติดตามอ่าน

จุดประสงค์การเรียนรู้

จุดประสงค์ปลายทาง

นักเรียนสามารถเขียนเล่าเรื่องโดยเลือกใช้โวหารได้อย่างถูกต้องเหมาะสม

จุดประสงค์นำทาง

- นักเรียนสามารถอธิบายความหมายของการเขียนเล่าเรื่องได้ถูกต้อง
- 2. นักเรียนบอกองค์ประกอบของการเขียนเล่าเรื่องได้ถูกต้อง
- นักเรียนสามารถอธิบายหลักการเขียนเล่าเรื่องได้ถูกต้อง
- 4. นักเรียนสามารถวางโครงเรื่องเพื่อเขียนเล่าเรื่องได้ถูกต้อง
- นักเรียนสามารถเขียนเล่าเรื่องโดยเลือกใช้ถ้อยคำโวหารได้ถูกต้อง

เนื้อหา

ความหมาย

การเขียนเล่าเรื่อง คือการถ่ายทอดความรู้ ประสบการณ์ที่ได้พบเห็น หรือได้ จากการอ่าน และการถ่ายทอดจากผู้อื่น นำมาเรียบเรียงใหม่ให้ผู้อ่านได้รับรู้เรื่องราว ตาม จุด มุ่งหมายของผู้เขียน

ลักษณะการเขียนเล่าเรื่อง

การเขียนเล่าเรื่อง เป็นการเขียนเกี่ยวกับประสบการณ์ส่วนตัว หรือเรื่องราวที่ผู้ เขียนประทับใจ ดังนั้นการเขียนเล่าเรื่องจึงขึ้นอยู่กับจุดมุ่งหมายของผู้เขียนว่าต้องการนำเสนอ เรื่องราวเพื่อความบันเทิง เพื่อให้ความรู้ หรือ เพื่อสั่งสอนอบรม เป็นต้น

การเขียนเล่าเรื่องเป็นการเขียนที่ลำดับเหตุการณ์ต่อเนื่องกัน ทำให้การกำหนดโครง เรื่องง่ายขึ้น เพราะผู้เขียนมีข้อมูลพร้อมแล้ว เพียงแต่กำหนดโครงเรื่อง ตามเรื่องราวที่พบเห็น แล้วตั้งคำถามว่า เกิดอะไรขึ้นนั้นเองแล้วรวบรวมข้อมูลว่า ใคร ทำอะไร ที่ไหน เมื่อไหร่ อย่างไร กับใคร แล้วสอดแทรกทัศนะความคิดเห็น อารมณ์ ความรู้สึก เพื่อทำให้เรื่องที่เขียนมีสีลัน สนุกสนานน่าสนใจ ขวนติดตามอ่านมากขึ้น

จุดมุ่งหมายในการเขียนเล่าเรื่อง

การเขียนเล่าเรื่องมีจุดมุ่งหมายในการเขียนดังต่อไปนี้

- เพื่อความบันเทิง เช่น การเขียนเล่านิทาน ซึ่งมีจุดมุ่งหมายเพื่อผ่อนคลายความ ตึงเครียด ได้รับความเพลิดเพลิน
- 2. เพื่อถ่ายทอดประสบการณ์ส่วนตัว อาจเป็นประสบการณ์ที่ฝังใจ หรือประทับใจ ของผู้เล่า อาจแฝงข้อคิด ปรัชญา และข้อข้องใจที่ผู้เล่าต้องการถ่ายทอด
 - เพื่อปลุกใจ ชักจูง ให้ผู้รับสารเปลี่ยนทัศนคติ เปลี่ยนพฤติกรรมไปในทางที่ดี
 - เพื่อให้ความรู้และอธิบายหลักเกณฑ์หรือข้อเสนอแนะต่าง ๆ
- 5. การเขียนเพื่อสั่งสอนอบรม ข้อร้อง ขอความเห็นใจ ขอให้ละเว้นการกระทำ เช่น การเขียนเล่าเรื่องเกี่ยวกับผลการทำบาป
- เพื่อแสดงความคิดเห็น และเสียดสีสังคม การเขียนเล่าเรื่องแบบนี้ ผู้เขียน ควรมีประสบการณ์และมีข้อมูลมาประกอบให้ถูกต้อง
- พื่อให้ผู้รับสารเกิดจินตนาการ เช่น การเขียนนวนิยายเรื่องสั้น โดยที่ผู้อ่าน จะต้องใช้ความคิดสร้างจินตนาการตามสิ่งที่ผู้เขียนเล่า
 - 8. เพื่อเชิญชวน หรือขักชวนให้ผู้อ่านทำสิ่งใดสิ่งหนึ่งตามที่ผู้เขียนต้องการ

องค์ประกอบในการเขียนเล่าเรื่อง

การเขียนเล่าเรื่องมีส่วนประกอบ ดังต่อไปนี้

 ชื่อเรื่อง การกำหนดชื่อเรื่องจะต้องคำนึงถึงความน่าสนใจ ครอบคลุมใจความ สำคัญของเนื้อเรื่องทั้งหมด มีความแปลกใหม่ น่าสนใจ

- 2. บทน้ำ หรือตอนเริ่มต้น เป็นส่วนสำคัญที่แนะนำให้ผู้อ่านมุ่งความสนใจไป สู่เรื่อง บทน้ำที่เขียนดีจะทำให้ผู้อ่านอยากอ่าน ซึ่งในการเขียนนั้นจะต้องเขียนเร้าความสนใจ โดยอาจตั้งเป็นคำถาม หรือข้อขวนคิดให้ผู้อ่านอยากรู้เรื่องต่อไป อาจยกสุภาษิต คำขวัญ หรือ คำคมขึ้นมากล่าว หรืออาจจะให้คำจำกัดความ หรือยกเรื่องแปลก ๆ มากล่าว สิ่งสำคัญคือการ เขียนบทนำจะต้องสอดคล้องกับหัวข้อเรื่อง ไม่ควรมีรายละเอียดมากเกินไป
- 3. เนื้อเรื่อง ส่วนนี้เป็นส่วนที่ยาวที่สุด ควรแบ่งเป็นหลายย่อหน้า ในย่อหน้า หนึ่ง ๆ ควรเขียนเรื่องใดเรื่องหนึ่งเท่านั้น เนื้อหาแต่ละย่อหน้าจะต้องมีการจัดลำดับเนื้อหาให้ เหมาะสม มีความต่อเนื่องกัน ทำให้ผู้อ่านติดตามเรื่องได้ตลอด และเนื้อหามีความสัมพันธ์กัน อยู่ในขอบเขตของชื่อเรื่อง
- 4. บทสรุป เป็นส่วนสรุปช่วยให้ผู้อ่านรู้แน่ชัดว่าผู้เขียนต้องการแสดงความคิด เรื่องใด โดยจะต้องเขียนให้เกิดความประทับใจ เกิดความศรัทธาในความคิดของผู้เขียน อาจ สรุปด้วยการให้ข้อคิด การตั้งคำถามชวนคิด แนะวิธีปฏิบัติตน ขักชวนสั่งสอน ขี้ให้เห็นปัญหา

ประเภทการเขียนเล่าเรื่อง

การเขียนเล่าเรื่องแบ่งได้ 2 ประเภทคือ

- 1. การเขียนเล่าเรื่องจากประสบการณ์ คือ การเขียนเล่าเรื่องเหตุการณ์ต่าง ๆ ที่เกิดขึ้นกับผู้เขียนเอง หรือเหตุการณ์ที่ผู้เขียนมีโอกาสทราบหรือพบเห็นจากชีวิตประจำวัน จาก การเดินทางท่องเที่ยวจากการสนทนา เหตุการณ์เหล่านี้อาจเป็นเหตุการณ์ที่เกิดขึ้นและประทับ ใจผู้เล่ามากพอที่จะถ่ายทอดให้ผู้อื่นทราบ
- การเขียนเล่าเรื่องที่อ่าน การอ่านเป็นการแสวงหาความรู้ และประสบการณ์ ได้อย่างดีวิธีหนึ่ง ดังนั้นการถ่ายทอดเรื่องราวที่อ่านไปสู่คนอื่น ผู้เขียนจะต้องรวบรวมข้อมูลจาก การอ่าน แล้วนำมาเรียบเรียงใหม่ แต่ยังคงเนื้อหาเดิมเพื่อถ่ายทอดให้ผู้อื่นรับรู้

หลักการเขียนเล่าเรื่อง

- เลือกหัวข้อเรื่องที่จะเขียน โดยพิจารณาว่าเป็นเรื่องที่ตนเองมีความรู้ มีประสบ การณ์เกี่ยวกับเรื่องนั้นอย่างดีที่สุด
- 2. ตั้งวัตถุประสงค์ในการเขียนว่าต้องการให้ผู้อ่านได้รับสิ่งใด หรือต้องการถ่ายทอด อะไร
- รวบรวมความคิด และเรื่องราวที่เกี่ยวข้องค้นหาข้อมูลประกอบ แล้วกำหนด ประเด็นสำคัญเป็นข้อ ๆ แล้ววางโครงเรื่องให้มีองค์ประกอบ บทนำ เนื้อหา บทสรุป

- เลือกใช้ถ้อยคำที่ทำให้มองเห็นภาพ เกิดความรู้สึกและเป็นถ้อยคำที่มี ความหมายขัดเจน อ่านแล้วเข้าใจง่าย การเรียงลำดับถ้อยคำถูกต้องตามหลักไวยากรณ์ สะกดการันต์ถูกต้อง
- เลือกใช้โวหารให้เหมาะสมกับเรื่อง โดยเลือกใช้บรรยายโวหาร พรรณนาโวหาร อุปมาโวหาร สาธกโวหาร เทศนาโวหาร

ประโยชน์การเขียนเล่าเรื่อง

- สร้างความบันเทิง ผ่อนคลายความเครียดแก่ผู้อ่าน
- 2. สร้างจินตนาการให้กับผู้อ่าน
- สร้างแนวความคิดใหม่และช่วยให้ผู้อ่านน้ำความคิดต่าง ๆ มาผสมผสานกัน เกิดเป็นการสร้างพฤติกรรมที่ดี โดยเฉพาะการอ่านนิทาน หรืออ่านเรื่องเล่าที่เป็นบทความต่าง ๆ
- ช่วยให้ผู้อ่านมีความรู้ มีประสบการณ์ที่ได้ทราบรายละเอียดเกี่ยวกับเรื่องที่ น่ารู้เป็นการเปิดทางไปสู่อนาคต
- 5. ช่วยสร้างสรรค์ตัวบุคคลและสังคม สะท้อนให้เห็นความสำคัญและความ เสื่อมโทรมของสังคมมนุษย์ เพื่อเป็นแนวทางในการแก้ไขปรับปรุงสังคมให้ดีขึ้น และเพื่อเป็น แนวทางในการดำรงชีวิต
- 6. การเขียนเล่าเรื่องช่วยพัฒนาตัวผู้เขียน ให้รู้จักใช้ภาษาได้ดีและถูกต้อง เป็นผู้รักการค้นคว้า รู้จักบันทึกเรื่องราวที่เป็นประโยชน์ ช่วยให้ลำดับความคิดต่าง ๆ ของคนได้ ดีทำให้มีทักษะในการเขียน

กิจกรรมการเรียนการสอน

ขั้นนำเข้าสู่บทเรียน

ครูสนทนากับนักเรียนและเล่าเรื่องเหตุการณ์ที่ครูประทับใจ แล้วโยงเข้าสู่บท เรียนเรื่องการเขียนเล่าเรื่องว่าการเล่าเรื่องเป็นรูปแบบหนึ่งของการเขียนความเรียง ซึ่งนักเรียน จะได้เรียนรู้ในชั่วโมง โดยที่นักเรียนเรียนแล้วจะต้องสามารถเขียนเล่าเรื่องได้

ชั้นสอน

- ครูแจกใบความรู้มีเนื้อหาประกอบด้วยความหมาย ลักษณะสำคัญ องค์ประกอบหลักการเขียน ประโยชน์การเขียนเล่าเรื่อง
- ครูแบ่งกลุ่มนักเรียนเป็น 5 กลุ่ม กลุ่มละ 6-7 คน ให้นักเรียนแต่ละกลุ่ม สรุปเนื้อหาดังต่อไปนี้

- กลุ่มที่ 1 สรุปเรื่องความหมาย ลักษณะสำคัญ
- กลุ่มที่ 2 สรุปเรื่ององค์ประกอบในการเขียนเล่าเรื่อง
- กลุ่มที่ 3 สรุปเรื่องจุดมุ่งหมายและประเภทการเขียนเล่าเรื่อง
- กลุ่มที่ 4 สรุปหลักการเขียนเล่าเรื่อง
- กลุ่มที่ 5 สรุปประโยชน์การเขียนเล่าเรื่อง
- 3. นักเรียนแต่ละกลุ่มออกมารายงานหน้าขั้นเรียน จากนั้นให้นักเรียนช่วยกัน สรุปเนื้อหาทั้งหมด และขักถามข้อสงลัย
- ครูแจกตัวอย่างงานเขียนเล่าเรื่อง "กว่าจะได้หมอที่ดี" ให้นักเรียนทุกคน อ่านแล้วให้ทุกคนแสดงความคิดเห็นร่วมกันในประเด็นต่อไปนี้
- 4.1 องค์ประกอบในการเขียน โดยพิจารณา บทนำ เนื้อหา บทสรุปว่ามี ครบองค์ประกอบหรือไม่ การเขียนบทนำ เนื้อหา บทสรุป น่าสนใจและตรงประเด็นหรือไม่
- 4.2 พิจารณาเนื้อหาที่นำเสนอว่าแต่ละย่อหน้ามีความต่อเนื่องเชื่อมโยงหรือ ไม่ เนื้อหาครบถ้วนสมบูรณ์ มีความน่าสนใจชวนติดตามอ่านหรือไม่
- 4.3 พิจารณาการใช้ถ้อยคำโวหารว่ามีความถูกต้องเหมาะสม ตรงตาม ความหมายสอดคล้องกับเนื้อหาหรือไม่ การใช้ไวยากรณ์มีความถูกต้องหรือไม่โดยสังเกตการ เรียงประโยค การสะกดการันต์
- 5. ครูแจกใบงานที่ 1 ให้นักเรียนแต่ละกลุ่มโดยให้นักเรียนเรียงลำดับภาพที่ ปรากฏแล้วเขียนเล่าเรื่อง โดยเลือกใช้ภาษาให้เหมาะสมซึ่งเรื่องที่เขียนมีความยาว 7 - 10 บรรทัด
- 6. ครูสุ่มนักเรียนให้ส่งตัวแทนออกมาอ่านเรื่องที่เขียน ครูให้คำติชมผลงานที่ เขียนได้ดี และแนะนำให้นักเรียนแก้ไขในส่วนที่ยังมีข้อบกพร่อง
- นักเรียนกำหนดหัวข้อเรื่องเพื่อเขียนเล่าเรื่องโดยเลือกเรื่องที่นักเรียนสนใจ จากนั้นวางโครงเรื่องตามหลักการเขียนที่ถูกต้องแล้วเขียนเล่าเรื่องมีความยาวไม่ต่ำกว่า
 บรรทัด แล้วนำผลงานส่งครู

ขั้นสรุป

- 1. นักเรียนร่วมกันสรุปเนื้อหาเรื่องการเขียนเล่าเรื่อง โดยครูแนะนำให้นักเรียน อธิบายเนื้อหาที่เรียนแล้วครูพูดสรุปอีกครั้ง พร้อมกับฉายแผ่นใสสรุปเรื่องความหมาย ลักษณะ การเขียนเล่าเรื่อง จุดมุ่งหมายในการเขียนเล่าเรื่อง องค์ประกอบในการเขียนเล่าเรื่อง หลักการ เขียนเล่าเรื่อง
- 2. ครูจายแผ่นใสคำถามเกี่ยวกับการเขียนเล่าเรื่องแล้วสุ่มให้นักเรียนตอบ คำถามพร้อมกับเฉลยคำตอบที่ถูกต้อง

การวัดผลและการประเมินผล

- 1. สังเกตการตอบคำถาม
- 2. สังเกตความร่วมมือในการทำงาน
- สังเกตการแสดงความคิดเห็น
- 4. ตรวจงานเขียน

สื่อการเรียนการสอน


- 1. ใบความรู้ เรื่องการเขียนเล่าเรื่อง
- 2. แผ่นใส และเครื่องจายแผ่นใส
- 3. ตัวอย่างงานเขียนกว่าจะได้หมอที่ดี
- 4. ใบงานการเขียนเล่าเรื่อง

สถาบันวิทยบริการ จุฬาลงกรณ์มหาวิทยาลัย


ใบงาน

คำสั่ง

- ให้นักเรียนเรียงลำดับเหตุการณ์ในภาพให้ถูกต้อง
- 2. ให้นักเรียนแต่ละกลุ่มเขียนเล่าเรื่องจากภาพแล้วตั้งชื่อเรื่องให้เหมาะสม







ตัวอย่างงานเขียน

เรื่อง กว่าจะได้หมดที่ดี

น.พ.อนุวัฒน์ ศุภชุติกุล

ย้อนหลังไปไม่ถึง 20 ปี เรามักจะได้ยินคำเรียกโรงพยาบาลว่า "โรงฆ่าสัตว์" ช่วงเวลาที่หมอรุ่นใหม่เข้าเริ่มปฏิบัติงาน แพทย์รุ่นพี่มักจะบอกว่า "ตายกันเป็นใบไม้ร่วง" วันนี้เรากำลังพูดเรื่อง "ทุกข์ของประชาชน" หากไปถามหมอที่ทำหน้าที่รักษาคนไข้แต่ละคน ดู ว่าตั้งแต่เริ่มต้นทำงานมา "มีใครบ้างไหมที่ไม่เคยทำความผิดพลาดจนเกิดความเสียหายแก่ผู้ ป่วย" เชื่อว่ามีน้อยคนที่จะตอบด้วยความมั่นใจว่าไม่เคย

ท่านผู้อ่านทราบหรือไม่ว่า กว่าจะได้หมอที่ดีมาสักคน สังคมได้ให้โอกาสอะไรแก่ หมอทั้งหลาย และต้องลงทุนหรือแลกเปลี่ยนด้วยอะไรบ้าง

ในสมัยที่กำลังเรียนอยู่ น้าของผู้เขียนมักจะถามว่า "รักษาโรคได้กี่โรคแล้ว" ผู้เขียน ก็ตอบไปว่า "ยังรักษาไม่ได้สักโรค"

ช่วงเวลาของการเป็นหมอฝึกหัด คือ การสร้างชีวิตใหม่ให้กับหมอ จากการเป็นนัก ศึกษาซึ่งคอยสังเกต คอยเขียนตามคำบอก คอยทำตาม เปลี่ยนมาเป็นผู้รับผิดชอบด้วยตน เอง แม้ว่าโดยหลักการแล้วจะต้องอยู่ภายใต้การดูแลของแพทย์รุ่นพี่อย่างใกล้ชิด แต่เมื่อ 20 ปี ที่แล้ว พวกเราต้องช่วยตัวเองและขอความช่วยเหลือจากเพื่อน ๆ ค่อนข้างมาก

สิ่งที่พวกเราได้จากการเป็นแพทย์ฝึกหัด คือ การตัดสินใจ สถานการณ์บังคับให้เรา ต้องตัดสินใจทำอย่างใดอย่างหนึ่ง โดยมีชีวิตของคนใช้เป็นเดิมพัน มีข้อมูลประกอบ คือ ความรู้ที่ครูบาอาจารย์สั่งสอนมา ความรู้ในตำรา และประสบการณ์ของเพื่อน ๆ

เมื่อพบสถานการณ์ที่ต้องตัดสินใจในเรื่องนั้นเป็นครั้งแรก สิ่งที่เกิดขึ้นคือความ พะวักพะวน พบคนใช้โรคกล้ามเนื้อหัวใจตายรายแรกที่ห้องฉุกเฉิน รู้สึกตุ๊ม ๆ ต่อม ๆ กลัวว่า คนใช้จะตายไปกับมือของเรา เมื่ออยู่เวรแผนกสูติกรรม พอต้องทำผ่าตัดคลอด ใจก็กล้า ๆ กลัว ๆ อยากก็อยาก กลัวก็กลัว กลัวจะเอาเด็กออกไม่ทัน กลัวจะเกิดการเสียเลือดจนเอาไม่ อยู่ แต่พอผ่านไปเป็นรายที่สองรายที่สาม ความมั่นใจก็มีเพิ่มขึ้นเป็นลำดับ

ประสบการณ์ที่สำเร็จครั้งแรกเป็นพื้นฐานสำคัญของความมั่นใจและความสำเร็จใน ครั้งต่อ ๆ ไป แต่ไม่แน่นอนเสมอไปว่าเราจะประสบความสำเร็จ บางครั้งเรามั่นใจในตัวเอง มากเกินไป คิดว่าทำได้ แต่แล้วก็พลาด บางครั้งเราไม่มั่นใจ แต่ก็ขาดรุ่นพี่ที่จะคอยดูแลให้ ความช่วยเหลือในขณะนั้น คนใช้บางคนดูก็แข็งแรงดี แต่พอเริ่มดมยาสลบก็หยุดหายใจเอาดื้อ ๆ และไม่ยอม พื้นขึ้นมาอีกเลย คนใช้บางคนมีอาการกระดูกต้นคอเสื่อม แต่พอได้รับการผ่าตัดแล้วกลับ กลายเป็นอัมพาต คนใช้มาหาด้วยแท้งลูกและตกเลือด แต่ต้องถูกตัดมดลูกเพราะมดลูกทะลุ ระหว่างการขูดมดลูกคนใช้บางคนมาให้หมอทำหมัน แต่กลับโดนตัดลำไส้เพราะเข้าใจว่าเป็น ท่อรังใช่

แน่นอนว่าความผิดพลาดดังกล่าว ย่อมน้ำมาสู่การระมัดระวังมากขึ้น และการตัดสิน ใจที่ดีขึ้นเป็นลำดับ ในอดีตที่ผ่านมา สังคมให้โอกาสแก่หมอที่จะเรียนรู้ และไม่ได้นำความผิด พลาดดังกล่าวมาเป็นเรื่องร้องเรียน นั่นเป็นทั้งการให้โอกาสและการที่ต้องลงทุน ลงทุนด้วย ความสูญเสียที่เกิดขึ้นกับชีวิตหรือคุณภาพชีวิตของผู้ป่วยปัจจุบันสังคมมีความคาดหวังที่ สูงขึ้น การตื่นตัวเรื่องสิทธิผู้บริโภคมีมากขึ้น วงการแพทย์จะต้องปรับตัวอย่างขนานใหญ่เพื่อที่จะสร้าง แพทย์ที่ดีขึ้นมาทำงาน โดยที่จะต้องเปลี่ยนจากการลงทุนด้วยความสูญเสียของผู้คนมาเป็นการ ลงทุนด้วยวิธีอื่น

มีประเด็นที่ควรพิจารณามีดังนี้

- สิ่งที่ทำได้ทันทีคือ การแปรเปลี่ยนความสูญเสียที่เกิดขึ้นมาแล้วให้เป็นทุนด้วย
 การรวบรวมความผิดพลาดทั้งหลายที่เคยเกิดขึ้นในอดีตมาเป็นบทเรียนสอนหมอที่จบใหม่ ก่อน
 ที่หมอจะไปทำหน้าที่รักษาคนใช้ ควรจะได้เรียนรู้โอกาสที่จะเกิดและวิธีการป้องกันความสูญ เสียเหล่านี้
- 2. การจัดระบบความรับผิดชอบ ห้องอุบัติเหตุและจุกเฉิน คือ หน่วยงานที่ต้องการ ผู้มีประสบการณ์และความฉับไวมากที่สุด เพื่อจะดูแลปัญหาเร่งด่วนได้ทันท่วงที แต่เราเอา หมอจบใหม่ซึ่งถือว่ามีเรี่ยวแรงแข็งขัน แต่มีประสบการณ์น้อยไปรับหน้าที่ที่หนักที่สุด ครั้นจะ เอาหมอที่มีประสบการณ์มากไปทำหน้าที่ แต่ละคนก็กลายเป็นผู้เชี่ยวชาญเฉพาะด้านไปเป็น ส่วนใหญ่ จะสร้างผู้เชี่ยวชาญเฉพาะด้านอุบัติเหตุและจุกเฉินขึ้นมาก็ไม่ค่อยมีใครอยากมาเป็น เพราะเห็นอนาคตว่าเมื่ออายุมากขึ้นก็ยังคงต้องทำงานหนักเหมือนเดิม
- 3. ภาระหน้าที่ของหมอคือ การทำงานตลอดชีวิต แต่สภาพร่างกายของหมอก็คือ คนซึ่งมีการเปลี่ยนแปลงไปตามอายุ การทำงานของหมอจะมีคุณค่าหากทำด้วยความสนุก ใน ช่วงต้นจะสนุกกับการเรียนรู้และสั่งสมประสบการณ์ใหม่ ๆ ในช่วงกลางจะสนุกกับการได้ทำใน สิ่งที่ท้าทายความสามารถที่จะรับภาระงานที่หนักและประสบความสำเร็จ ในช่วงปลายจะสนุก กับการได้ถ่ายทอดประสบการณ์ของตนให้กับคนอื่น พร้อมกับลดภาระงานที่หนักลง จะเกิด อย่างนี้ได้ต่อเมื่อเรามีหมอรุ่นใหม่ ๆ เข้ามาทดแทนหมออาวุโสในช่วงเวลาที่เหมาะสมอย่าง สม่ำเสมค

- 4. จะสร้างหมอเก่งที่ไม่ทำผิดพลาดเลยต้องมีการดูแลโดยหมอรุ่นพี่อย่างใกล้ชิดใน โรงเรียนแพทย์จะมีแพทย์ประจำบ้านปีที่ 1 ถึงปีที่ 3 คอยดูแลคนใช้เป็นลำดับขึ้น เมื่อรับมือ ไม่ไหวก็ยังมีอาจารย์แพทย์เป็นที่ปรึกษา โรงพยาบาลในต่างจังหวัดจะทำอย่างไรในสถานการณ์ ที่มีหมอจำกัด และส่วนหนึ่งก็มุ่งประกอบวิชาชีพส่วนตัว เพื่อสร้างความมั่นคงทางเศรษฐกิจ ควบคู่ไปกับการทำราชการ เคยมีการพูดกันถึงเรื่องการแบ่งหมอเป็นกลุ่มที่ทำงานเต็มเวลา และทำงาน part-time แต่ก็ยังไม่มีความคืบหน้าอย่างเป็นรูปธรรม
- 5. โรงเรียนแพทย์ในปัจจุบันประสบความท้าทายมากกว่าโรงเรียนแพทย์ในอดีต. ทั้งในเรื่องความยากลำบากที่สร้างรูปแบบ ตัวอย่างของความเสียสละ และความยากในการ ต่อต้านกับกระแสบริโภคนิยมของลังคม

ท่านผู้อ่านมองเรื่องนี้แล้วเห็นอย่างไรครับ อย่างน้อยคงจะต้องระวังรักษาสุขภาพ ของตนเองให้ดี ไม่จำเป็นอย่าเจียดเข้าไปใกล้โรงพยาบาลเป็นดีที่สุด

สถาบันวิทยบริการ จุฬาลงกรณ์มหาวิทยาลัย

แผนการสอนโดยวิธีปกติ

เรื่อง การเขียนบรรยาย

2 คาบ / 100 นาที

สาระสำคัญ

การเขียนบรรยายเป็นการเขียนถ่ายทอดเรื่องราวหรือเหตุการณ์ตามช้อเท็จจริง ที่ ปรากฏ เพื่อมุ่งขี้แจงให้ผู้อ่านมีความเข้าใจเรื่องราวอย่างชัดเจนต่อเนื่องกัน ความสำคัญของ การเขียนบรรยายจึงอยู่ที่การหยิบยกลักษณะเด่นของสิ่งนั้นมาบรรยายให้ต่อเนื่องกัน โดยใช้ ถ้อยคำสำนวนให้ผู้อ่านมองเห็นภาพและทราบรายละเอียดได้อย่างชัดเจน

จุดประสงค์การเรียนรู้

จุดประสงค์ปลายทาง

นักเรียนสามารถเขียนบรรยายเรื่องราวได้อย่างถูกต้องเหมาะสม

จุดประสงค์นำทาง

- 1. นักเรียนสามารถอธิบายความหมายของการเขียนบรรยายได้ถูกต้อง
- 2. นักเรียนสามารถอธิบายหลักการเขียนบรรยายได้ถูกต้อง
- 3. นักเรียนสามารถอธิบายแนวทางในการพัฒนาความสามารถในการเขียน บรรยายได้ถูกต้อง
 - นักเรียนสามารถเขียนบรรยายเรื่องราวได้ถูกต้องเหมาะสม

เนื้อหา

ความหมาย

การเขียนบรรยาย หมายถึง การเขียนถ่ายทอดประสบการการณ์เพื่อบอก เรื่องราวหรือเหตุการณ์ ตามลำดับต่อเนื่องกัน โดยชี้ให้เห็นเหตุการณ์และสภาพแวดล้อมของ สถานที่อันเกี่ยวข้องกับเหตุการณ์ บุคคล รวมทั้งผลที่เกิดจากเหตุการณ์นั้น

ลักษณะของการเขียนบรรยาย

การเขียนบรรยายเป็นการเขียนที่คำนึงถึงความต่อเนื่องของเหตุการณ์เป็น สำคัญ โดยหยิบยกสิ่งที่เป็นลักษณะเด่นของสิ่งนั้นมาเรียบเรียงต่อเนื่องกันไป โดยเลือกใช้ ถ้อยคำให้เหมาะสม มีความขัดเจนถูกต้อง สามารถทำให้ผู้อ่านทราบรายละเอียด นึกภาพ ต่าง ๆ อย่างต่อเนื่องเช่นเดียวกับการฉายภาพยนตร์ ซึ่งจะฉายสิ่งต่าง ๆ ทั้งใกล้และไกล ตั้งแต่เริ่มต้นแล้วขยายเรื่องราวออกไป

ประเภทของการเขียนบรรยาย

การเขียนบรรยายแบ่งตามเนื้อหาที่นำมาบรรยายได้ 4 ประเภท ดังนี้

- 1. **การเขียนบรรยายแบบนำเที่ยว** เป็นการบรรยายความสำคัญทาง ภูมิศาสตร์ เพื่อชักจูให้ผู้อ่านสนใจไปเที่ยวหรือทราบข้อมูลรายละเอียดของสถานที่นั้น ๆ
- 2. **การบรรยายแบบเล่าประวัติ** เป็นการบรรยายที่ใช้เอกสารประกอบ การค้นคว้า แล้วนำมาเรียบเรียงใหม่ ให้น่าสนใจ
- 3. **การบรรยายภาพและวิธีการ** เป็นการบรรยายเกี่ยวกับวัตถุ บุคคล สัตว์ สิ่งของ
- 4. **การบรรยายแบบสร้างสรรค์** เป็นการบรรยายที่มีเนื้อหาให้ข้อคิด โดยที่ ผู้เขียนมองเห็นชีวิตในแง่มุมที่คนอื่นมองข้าม

หลักการเขียนบรรยาย

การเขียนบรรยายมีขั้นตอนดังต่อไปนี้

- 1. **กำหนดหัวข้อเรื่อง** โดยเลือกเรื่องที่ผู้เขียนมีความรู้ และคำนึงถึงผู้อ่าน สอดคล้องกับจุดมุ่งหมายในการเขียน
 - 2. การวางโครงเรื่องในการเขียนบรรยาย

การวางโครงเรื่องเป็นเรื่องที่สำคัญ และมีความจำเป็นต่อการเขียน เพราะ การเขียนโครงเรื่องที่ดีจะช่วยให้เนื้อความดำเนินไปตามลำดับ สอดคล้องเกี่ยวเนื่องกัน จนบรรลุ ตามความมุ่งหมายที่ตั้งไว้ ขั้นตอนในการวางโครงเรื่องมีขั้นตอน คือ

2.1 รวบรวมความรู้ความคิดเกี่ยวกับเรื่องที่จะเขียน โดยอาศัยความรู้จาก ประสบการณ์เดิมผสมผสานกับความรู้ที่ได้มาจากการค้นคว้าประมวลเข้าด้วยกัน แล้วเขียนเป็น ข้อ ๆ ไว้โดยไม่คำนึงถึงว่าข้อใดควรมาก่อนหรือหลัง

- 2.2 คัดเลือกข้อความ โดยพิจารณาข้อความที่กำหนดไว้ อาจเพิ่มเติมหัวข้อ หรือตัดข้อความออกไป แล้วจัดทำข้อให้เหมาะสม อาจรวบรวมหัวข้อที่คล้ายกันเข้าเป็นข้อเดียว กัน และบางหัวข้ออาจจะขยายแยกออกไปเป็นข้อย่อย
- 2.3 ลำดับข้อความ โดยให้พิจารณาว่าข้อความใด ควรเขียนก่อน ข้อความใด ควรเขียนหลัง โดยให้มีความสัมพันธ์กัน เริ่มจากบทนำ เนื้อเรื่อง และบทสรุป
- 2.3.1 บทนำ เป็นเกริ่นเรื่อง เพื่อนำผู้อ่านเข้าสู่เรื่อง ซึ่งขี้ให้เห็นแนวทาง ของเรื่องว่าสาระสำคัญของเนื้อหาจะดำเนินไปในทำนองใด โดยทั่วไปบทนำจะมีความยาว ประมาณ 1 ย่อหน้า
- 2.3.2 เนื้อเรื่อง เป็นส่วนที่เป็นประเด็นสำคัญที่ให้รายละเอียดของเรื่อง
 2.3.3 บทสรุป เป็นการปิดเรื่อง เพื่อให้ผู้อ่านรู้สึกว่าเรื่องนั้นจบลง และ
 เป็นการสร้างความประทับใจในงานเขียน
- 3. **เลือกวิธีการบรรยาย** โดยพิจารณาจากหัวข้อเรื่อง จุดมุ่งหมายในการเขียน ซึ่งสามารถเลือกวิธีการบรรยาย ดังนี้
- 3.1 การบรรยายอย่างต่อเนื่อง เป็นการบรรยายให้เห็นภาพที่เคลื่อนไหว หรือ เห็นกริยาอาการต่อเนื่องกันไป ทำให้ผู้อ่านมองเห็นภาพไม่ชาดตอน
- 3.2 การบรรยายแทรกบทพรรณนา เป็นการบรรยายแทรกความรู้สึกหรืออารมณ์ ของผู้บรรยายเข้าไปด้วย
- 3.3 การบรรยายแทรกข้อคิดเห็น เป็นการเขียนที่แทรกความคิดเห็นของผู้เขียน ว่าเห็นด้วยหรือไม่มีความคิดเห็นขัดแย้ง และยกเหตุผลประกอบในการบรรยาย
- 3.4 การบรรยายแทรกความรู้ คือ การเขียนบรรยายที่ผู้เขียนแทรกสิ่งที่เป็น ประโยชน์เพื่อให้ผู้อ่านได้รับความรู้ที่ไม่เคยรู้มาก่อน
- 3.5 การบรรยายแทรกเหตุผล เป็นการเขียนแสดงความสัมพันธ์ระหว่างเหตุผล เพื่อให้อ่านเข้าใจความเป็นมาและผลที่จะเกิดขึ้น เหตุผลที่ผู้เขียนนำมาอ้างอิง หรือกล่าวถึง ควรเป็นเหตุผลที่ถูกต้องตามหลักวิธีการ
- 4. เลือกใช้ภาษาให้เหมาะสม โดยเลือกใช้ถ้อยคำที่มีความกระชับรัดกุม สื่อ ความหมายได้ถูกต้อง หลีกเลี่ยงถ้อยคำกำกวม ในการเขียนผู้เขียนอาจมีแนวการเขียนเฉพาะ ตัว แต่ต้องคำนึงว่าใช้สำนวนควรเรียบง่าย ไม่วกวนจนผู้อ่านตามไม่ทัน และควรเขียนด้วยลาย มืออ่านง่าย เขียนสะกดการันต์ถูกต้อง

แนวทางการพัฒนาความสามารถด้านการเขียนบรรยาย

การพัฒนาความสามารถด้านการเขียนบรรยายต้องอาศัยการพัฒนาหลายด้าน คือ การอ่านมาก ฟังมาก การเป็นคนช่างสังเกต การจดบันทึก การใช้จินตนาการ การสะสม ถ้อยคำสำนวน และการฝึกฝนอย่างสม่ำเสมอ

กิจกรรมการเรียนการสอน ขั้นนำเข้าสู่บทเรียน

 ครูสนทนากับนักเรียนเกี่ยวกับสถานที่ท่องเที่ยวที่นักเรียนได้ไปเที่ยวช่วงปิด เทอมแล้วสุ่มนักเรียน 1 คน ให้ออกมาพูดถึงสถานที่ที่นั้น ๆ แล้วครูโยงเข้าสู่บทเรียนเรื่อง การเขียนบรรยายโดยอธิบายว่า การกล่าวถึงรายละเอียดของสถานที่เป็นการบรรยายวิธีหนึ่งที่ นักเรียนจะได้เรียนรู้ในชั่วโมงนี้ และนักเรียนจะต้องสามารถเขียนบรรยายเรื่องใดเรื่องหนึ่งได้

ขั้นสอน

- ครูติดบัตรคำว่า "การเขียนบรรยาย" บนกระดาน แล้วสุ่มนักเรียน 2 คน
 ให้อธิบายความหมายตามความเข้าใจของนักเรียน จากนั้นครูติดแผนภูมิความหมายที่ถูกต้อง และอธิบายเพิ่มเติม โดยมีตัวอย่างข้อความการเขียนบรรยายให้นักเรียนดู
- 2. ครูฉายแผ่นใส่ข้อความการเขียนบรรยายที่มีข้อบกพร่องด้านการลำดับ ข้อความและการใช้ภาษา ดังนี้ "มีการขนกันกว่าร้อยราย รถเจ้าหน้าที่ถูกรถสิบล้อขนยับเยิน ตรงบริเวณบางพลีจดบางประกง ควันหนาปกคลุมไปหมดทั่วบริเวณ มีคนตายไม่ต่ำกว่าห้าร้อย คน เพราะส่วนใหญ่เป็นรถโดยสารขนกัน เกิดไฟเผาทุ่งริมถนนสายบางนา-ตราด ซึ่งตำรวจได้ จุดไฟสีให้สัญญาณเตือน" จากนั้นให้นักเรียนร่วมกันพิจารณาข้อบกพร่อง และแก้ไขให้ถูกต้อง แล้วครูสรุปให้นักเรียนฟังว่าลักษณะสำคัญของการเขียนบรรยาย คือ ความต่อเนื่องของ เหตุการณ์ และการลำดับเรื่องราว
- 3. ครูแจกใบงานที่ 1 ให้นักเรียนลำดับเรื่องราวให้ถูกต้อง จากนั้นครูฉาย แผ่นใส เฉลยคำตอบ
- 4. ครูติดบัตรคำว่า "หลักการเขียนบรรยาย" บนกระดานดำ แล้วเกริ่นนำว่า หลักการเขียนบรรยายมีความสำคัญ เพราะเป็นสิ่งที่ทำให้สามารถเขียนบรรยายได้อย่างมี ประสิทธิภาพ จากนั้นให้นักเรียนร่วมกันแสดงความคิดเห็นว่าหลักการเขียนบรรยายประกอบ ด้วยอะไรบ้าง ครูติดแถบประโยคหลักการเขียนบรรยายที่นักเรียนเสนอบนกระดานสลับข้อกัน

แล้วให้นักเรียนพิจารณาว่าควรเรียงลำดับข้อใดก่อนหลัง และอธิบายแต่ละข้อสลับกับตั้งคำ ถามให้นักเรียนตอบเป็นรายบุคคล และตอบพร้อมกัน

- 5. ครูให้นักเรียนระดมสมองว่าการเขียนบรรยายสามารถแบ่งเป็นกี่ประเภท ครูเฉลยคำตอบแล้วติดแผนภูมิประเภทของการเขียนบรรยายและอธิบายเพิ่มเติมพร้อมกับให้นัก เรียนสรุปอีกครั้ง
- นักเรียนแบ่งกลุ่มเป็น 5 กลุ่ม จากนั้นครูแจกตัวอย่างงานเขียนให้แต่ละ กลุ่มดังนี้

กลุ่มที่ 1 เรื่องป่วย ซึ่งภากรณ์
กลุ่มที่ 2 ทะเลกับชีวิต
กลุ่มที่ 3 อุทยานแห่งชาติเขาใหญ่
กลุ่มที่ 4 สิ่งแปลกปลอม
กลุ่มที่ 5 งูเหลือมในป่าละอู

- 7. ให้นักเรียนอ่านเรื่องที่ได้รับมอบหมายแล้วศึกษาตัวอย่างงานเขียน ในประเด็นต่อไปนี้
 - 1. บอกประเภทของงานเขียนบรรยาย
 - 2. ถอดโครงเรื่องที่อ่านโดยแยกส่วนน้ำ ส่วนเนื้อหา และส่วนสรุป
- 3. การเรียบเรียงเรื่องราวโดยพิจารณา การจัดลำดับเนื้อหามีความต่อเนื่อง สัมพันธ์กันหรือไม่ การบรรยายมีความสับสน วกวนย้อนกลับไปมาหรือไม่
- 4. การนำเสนอเรื่องราว โดยพิจารณาว่ามีความน่าสนใจ ซวนติดตามอ่าน มีการนำเสนอด้วยกลวิธีที่ดี และบรรยายได้อย่างถูกต้อง ซัดเจน ทำให้ผู้อ่านมองเห็นภาพได้ อย่างขัดเจนถูกต้อง
- 5. การใช้ภาษา โดยพิจารณาการเลือกใช้ถ้อยคำโวหารได้ถูกต้อง ทำให้ เกิดความประทับใจ และทำให้เห็นภาพชัดเจน การเลือกใช้ถ้อยคำตรงตามความหมาย ใช้รูป ประโยคถูกต้อง และการสะกดการันต์ถูกต้อง
- 8. นักเรียนส่งตัวแทนออกมารายงานผลการศึกษา กลุ่มละ 3 นาที จากนั้น ครูอธิบายสิ่งที่นักเรียนนำเสนอเพิ่มเติม และติชมผลงานของนักเรียน
- 9. ครูติดภาพทิวทัศน์สถานที่ท่องเที่ยวบนกระดาน จากนั้นให้นักเรียนแต่ละ กลุ่มเขียนบรรยายสภาพที่ปรากฏโดยให้นักเรียนคนที่ 1 ของแต่ละกลุ่มเขียนบรรยายในเวลา 2 นาที แล้วส่งให้คนที่ 2 เขียนบรรยายต่อจากที่เพื่อนได้เขียนไว้แล้ว จนสมาชิกในกลุ่มได้เขียน

ครบทุกคนในกำหนดเวลาคนละ 2 นาที จากนั้นให้แต่ละกลุ่มส่งตัวแทนออกมาอ่านผลงาน แล้วช่วยกันตัดสินว่าผลงานของกลุ่มใดเขียนได้ดีที่สุด

10. ให้นักเรียนเขียนบรรยายเรื่อง 1 เรื่อง โดยให้นักเรียนเสนอเรื่องตามความ สนใจแล้วให้นักเรียนร่วมกันพิจารณาว่าเรื่องใดมีความเหมาะสมที่สุด แล้ววางโครงเรื่องตาม หลักการเขียนบรรยายและเขียนบรรยายเรื่องโดยเลือกใช้สำนวนโวหารให้ถูกต้องเหมาะสม ซึ่ง เรื่องที่เขียนมีความยาวไม่ต่ำกว่า 20 บรรทัด

ขั้นสรุป

 ครูและนักเรียนร่วมกันสรุปเนื้อหาเรื่องการเขียนบรรยาย โดยครูสุ่มนักเรียน ให้ลุกขึ้นอธิบายสิ่งที่ได้เรียนรู้ในชั่วโมง จากนั้นครูฉายแผ่นใส สรุปความหมาย ลักษณะ ประเภท หลักการเขียนบรรยายสลับกับตั้งคำถามให้นักเรียนตอบรายบุคคล และตอบพร้อมกัน

การวัดผลและการประเมินผล

- 1. สังเกตความร่วมมือในการทำงาน
- 2. สังเกตการตอบคำถาม
- 3. ตรวจจากการทำกิจกรรม
- 4. ตรวจผลงานเขียน

สื่อการเรียนการสอน

- 1. บัตรคำ
- 2. แผนภูมิ
- 3. ตัวอย่างงานเขียน
- 4. แผ่นใส
- เครื่องฉายภาพข้ามศรีษะ

ใบงานที่ 1

คำสั่ง ให้นักเรียนลำดับเรื่องราวที่กำหนดให้ถูกต้อง

| จุทยานแห่งชาติภูกระดึงลักษณะภูมิประเทศเป็นภูเขาหินทราย มีพันธุ์ไม้ |
|---|
| ดอกไม้ใบขึ้นอยู่ทั่วไปตามบริเวณน้ำตก ลำธาร และลานหิน ยอดภูกระดึงประกอบด้วย ปาลน |
| สลับปาก่อนและทุ่งหญ้าที่ราบของภูกระดึงเป็นสังคมของพืชเมืองหนาว มีพื้นที่ครอบคลุมใน |
| ท้องที่อำเภอภูกระดึง จังหวัดเลย |
| |
| |
| |
| ······································ |
| |
| นายจำนงค์ ทองประเสริฐ ปัจจุบันอยู่บ้านเลขที่ 4334 ถนนอาคารสงเคราะห์ |
| สาย 1 ค. แขวงทุ่งมหาเมฆ เขตยานนาวา กรุงเทพมหานคร เกิดเมื่อวันที่ 2 พฤษภาคม |
| พ.ศ.2472 ที่ตำบลท่ายาง อำเภอสาวให้ จังหวัดสระบุรี เป็นบุตรคนสุดท้องในจำนวนพี่น้อง |
| 6 คน ของนายจุ๊ย นางเปลี่ยน ทองประเสริฐ ซึ่งมีอาชีพทำนา สมรสกับนางสาวสายใจ |
| นิลประเสริฐ มีบุตร 2 คน นายจำนงค์ ทองประเสริฐ เริ่มเรียนหนังสือระดับประถมศึกษาที่ |
| โรงเรียนประชาบาล เรียนต่อในระดับมัธยมที่โรงเรียนปัญญานิธิ และโรงเรียนวัดสระเกศศึกษา |
| ในระดับอุดมศึกษาที่มหาวิทยาลัยจุฬาลงกรณ์ราชวิทยาลัย |
| |
| 30001010001015005 |
| 64 61 1 D NO 6 A L D D G L L L G |
| |
| ALA IPANII 9 PROMALI 9 ALFRA LOAGA |

ตัวอย่างงานเขียน เรื่อง รัฐบุรุษสามัญชน (ป๋วย อึ้งภากรณ์)

นายป๋วย ซึ้งภากรณ์ เกิดเมื่อวันที่ 9 มีนาคม 2459 ที่ตลาดน้อย กรุงเทพฯ บิดา ชื่อ นายชา เป็นชาวจีนอพยพเข้าเมืองไทย มีอาชีพขายส่งปลา มารดาชื่อ นางเชาะเช้ง มีเชื้อ ไทย-จีน ครอบครัวนายชาและนางเชาะเช็ง มีบุตร 7 คน ชาย 5 คน และหญิง 2 คน นาย ป๋วยเป็นบุตรคนที่ 4

เมื่อนายปัวยอายุ 10 ขวบ บิดาได้ถึงแก่กรรม จึงตกเป็นหน้าที่มารดาต้องเลี้ยง บุตรธิดาทั้งหมด นายปัวย เข้าศึกษาที่โรงเรียนอัสสัมขัญ แผนกภาษาฝรั่งเศสทำคะแนนได้ดี เยี่ยมในวิชาภาษาฝรั่งเศสและคณิตศาสตร์ เมื่อจบการศึกษาในปี 2475 นายปัวยได้รับเลือก เป็นครุสอนหนังสือที่โรงเรียนอัสสัมขัญ นายปัวยเริ่มอาชีพครูเมื่ออายุ 17 ปี ได้รับเงินเดือน 40 บาท (เสมียนพนักงานที่รับราชการสมัยนั้นได้รับเงินเดือนขั้นต้น 15 บาท) นายปัวยแบ่งให้ มารดาเดือนละ 30 บาท และเก็บไว้ใช้ส่วนตัว 10 บาท

นายป่วยเข้าศึกษาในมหาวิทยาลัยธรรมศาสตร์และการเมือง โดยยังเป็นครูอยู่และ ได้ปริญญาธรรมศาสตร์บัณฑิตปี 2480 จึงเริ่มอาชีพใหม่ โดยเป็นล่ามให้กับอาจารย์ฝรั่งเศสใน มหาวิทยาลัยธรรมศาสตร์ ในปี 2481 เมื่อนายป่วยอายุ 23 ปี ได้สอบแข่งขันและได้ทุนรัฐ บาลไปศึกษาต่อทางเศรษฐศาสตร์และการคลังที่ London School of Economics ของ มหาวิทยาลัยบลอนดอน ประเทศอังกฤษ ได้ปริญญาตรีเกียรตินิยมอันดับหนึ่งในปี 2484 ทำ ให้ได้รับทุน Leverhulme Studentship เพื่อศึกษาต่อระดับปริญญาเอกทันที

ระหว่างสงครามโลกครั้งที่สอง นายป่วยเข้าร่วมกระบวนการเสรีไทยในประเทศ อังกฤษ

โดยอาสาสมัครเข้าทำงานใน British Army Pioneers Corps ทำงานติดต่อ ระหว่างไทยกับสัมพันธมิตรใช้ชื่อรหัสว่า "เข้ม" นายป่วยเข้าประเทศไทยโดยกระโดดร่มลงที่ ขัยนาทและถูกเจ้าหน้าที่จับกุมนำตัวส่งเข้ากรุงเทพฯ งานสำคัญครั้งนี้คือ การติดต่อส่งข่าวทาง วิทยุให้ฝ่ายสัมพันธมิตร นายป่วยได้ทำหน้าที่นี้จนถึงเดือนพฤษภาคม 2488 จึงได้รับอนุญาต ให้กลับอังกฤษและได้รับการเลื่อนยศเป็นนายพันตรีกองทัพอังกฤษ ณ ประเทศอังกฤษ นายป่วยได้เขียนวิทยานิพนธ์ปริญญาเอกเกี่ยวกับการควบคุม ดีบุก เริ่มเขียนปี 2489 และสอบปากเปล่าเสร็จปลายปี 2491 แต่มรสุมทางการเมืองทำให้ เลื่อนเวลารับปริญญาเอกเป็นปี 2492 นายป่วยได้แต่งงานกับนางสาวมาร์กาเร็ต สมิธ มีบุตร ชายรวม 3 คน

นายป่วยเข้ารับราชการในกรมบัญชีกลาง กระทรวงการคลังในปี 2492 และดำรง ตำแหน่งกรรมการบริหารของสภาเศรษฐกิจแห่งชาติในปี 2496 เมื่อดำรงตำแหน่งรองผู้ว่าการ ธนาคารแห่งประเทศไทยอยู่ได้ 7 เดือนเศษ เนื่องจากไม่ยอมดำเนินนโยบายลู่ตามลมจึงต้อง ออกจากตำแหน่งนี้ไป ในปี 2499 นายป่วยต้องเผชิญกับอำนาจมืดและอิทธิพลทางการเมือง ทำให้ต้องจากประเทศไทยไปรับตำแหน่งที่ปรึกษาทางเศรษฐกิจการคลังประจำสถานเอกอัคร ราชทูตไทยในอังกฤษ ระหว่างนี้ได้มีส่วนช่วยให้ไทยขายดีบุกและยางพาราแก่อังกฤษและ ประเทศยุโรปได้มากขึ้น เมื่อไทยได้เข้าเป็นสมาชิกสภาดีบุกระหว่างประเทศ นายป่วยได้รับแต่ง ตั้งให้เป็นผู้แทนประเทศไทยและได้รับเลือกเป็นประธานสภาดีบุกระหว่างประเทศในปี 2501-2502

ปี 2501 นายป่วยได้รับแต่งตั้งเป็นผู้อำนวยการสำนักงบประมาณ ปลายปี 2502 ได้รับแต่งตั้งเป็นผู้ว่าการธนาคารแห่งประเทศไทย อยู่ในตำแหน่ง 12 ปี โดยได้ขอลาออก หลายครั้งหลายคราแต่ไม่ได้รับอนุมัติ นายป่วยได้เสริมสร้างความมั่นคงให้เกิดแก่ระบบการ ธนาคารพาณิชย์ และสิ่งสำคัญกว่าอื่นใด คือ ได้ป้องกันนักการเมืองมิให้เข้าไปใช้อิทธิพลใน การกำหนดนโยบายของธนาคารแห่งประเทศไทย ในปี 2504 ได้รับแต่งตั้งเป็นผู้อำนวยการ สำนักงานเศรษฐกิจการคลัง กระทรวงการคลัง

นอกจากนี้ นายป่วยยังดำรงตำแหน่งในหน่วยงานและคณะกรรมการที่สำคัญอีก หลายชุด ทำงานอุทิศตนให้แก่บ้านเมืองจนได้รับรางวัลรามอน แมกไซไซ ในปี 2508

นายป่วยรับตำแหน่งคณบดีคณะเศรษฐศาสตร์ มหาวิทยาลัยธรรมศาสตร์ในปี 2507 ได้ปฏิรูปงานสำคัญ 2 ด้าน คือ การปรับปรุงหลักสูตรปริญญาตรี และการผลิตอาจารย์ ซึ่งเป็นผลให้จำนวนอาจารย์ประจำในคณะฯ ซึ่งมีเพียง 4 คน ในปี 2507 เพิ่มขึ้นเป็น ประมาณ 90 คน ในปีการศึกษา 2518 นอกจากนั้นได้เริ่มหลักสูตรปริญญาโท ซึ่งสอนเป็น ภาษาอังกฤษและริเริ่มโครงการบัณฑิตอาสาสมัคร

สิ่งที่นายป่วยย้ำอยู่เสมอคือ ความเป็นธรรมในสังคมและเสรีภาพของประชาชน นายป่วยต้องการเห็นเมืองไทยเปลี่ยนแปลงโดยสันติวิธี และยึดหลัก "ธรรมคืออำนาจ" มิใช่ "อำนาจคือธรรม" ดังจะเห็นจากพฤติกรรมส่วนตัวและข้อเขียนในจดหมาย "นายเข้มเย็นยิ่ง" และบันทึกประชาธรรมโดยสันติวิธี จากข้อข้อเขียนนั้น ทำให้นายป่วยต้องไปสอนหนังสือ ณ มหาวิทยาลัยเคมบริดจ์ แต่ถึงกระนั้นเสียงข่มขู่เขาวีวิตก็ยังไปถึงประเทศจังกฤษ จึงได้ลาออก จากคณบดีคณะเศรษฐศาสตร์ มหาวิทยาลัยธรรมศาสตร์ และที่ปรึกษากระทรวงการคลัง เมื่อ เดือนสิงหาคม 2515 หลังตุลาคม 2516 นายป่วยได้กลับมาเป็นอาจารย์พิเศษประจำ คณะ เศรษฐศาสตร์ และรับตำแหน่งอธิการบดี มหาวิทยาลัยธรรมศาสตร์เมื่อเดือนกุมภาพันธ์ 2518 ต่อมาเมื่อ 6 ตุลาคม 2519 นายป่วยได้เผชิญกับมรสุมทางการเมืองอีกครั้ง จึงไปพำนักอยู่ ณ ประเทศอังกฤษจนถึงปัจจุบันนี้

สถาบันวิทยบริการ จุฬาลงกรณ์มหาวิทยาลัย

ตัวอย่างงานเขียน เรื่อง อุทยานแห่งชาติเขาใหญ่

อุทยานแห่งชาติเขาใหญ่เป็นอุทยานแห่งชาติแห่งแรกของประเทศไทย ตั้งอยู่บริเวณ เทือกเขาพนมดงรัก หรือบริเวณขอบด้านทิศตะวันตกเฉียงใต้ของที่ราบสูงโคราช มีเนื้อที่มากเป็น เป็นอันดับ 3 ของประเทศ รองจากอุทยานแห่งชาติแก่งกระจาน และอุทยานแห่งชาติทับลาน

เขาใหญ่ ป่าสมบูรณ์ผืนใหญ่ที่ตั้งอยู่ใจกลางประเทศ เป็นอุทยานแห่งชาติที่มีประวัติ ศาสตร์ความขัดแย้งระหว่างคนสองฝ่าย ฝ่ายหนึ่งมุ่งจะอนุรักษ์ป่าผืนใหญ่ ซึ่งถือเป็นอนุสรณ์ของ ป่าดงพญาเย็น ป่าที่ยิ่งใหญ่ในอดีต เพื่อเก็บไว้เป็นมรดกธรรมชาติสำหรับลูกหลาน อีกฝ่ายมุ่งจะ ใช้ประโยชน์จากธรรมชาติบนเขาใหญ่ในรูปแบบต่าง ๆ อาทิ สถานกาสิโนสถานที่พักผ่อนหย่อนใจ แบบครบวงจรเขื่อน ความพยายาม

ที่จะพัฒนาพื้นที่เขาใหญ่นั้น เริ่มต้นมีมานับแต่เขาใหญ่ได้รับการจัดตั้งเป็นอุทยานแห่งชาติทีเดียว

ก่อนหน้าได้รับการประกาศเป็นอุทยานแห่งชาติ ใน พ.ศ.2505 ปาเข้าใหญ่เคยเป็นที่อยู่ อาศัยของชาวบ้านกลุ่มหนึ่งมานานหลายสืบปี เมื่อประชากรเพิ่มมากขึ้น รัฐบาลจึงยกฐานะเป็น ตำบลเขาใหญ่ ขึ้นกับอำเภอปากพลี จังหวัดนครนายก ต่อมาเมื่อเกิดการเปลี่ยนแปลงการปกครอง ปี 2475 ทางการจึงมีคำสั่งยุบตำบลเขาใหญ่และอพยพราษฎรทั้งหมดไปอยู่ที่ราบตอนล่าง ด้วย เหตุผลว่าเขาใหญ่เป็นที่หลบช่อนของพวกกบฏ ซึ่งอาจใช้สถานที่นี้เป็นแหล่งช่อนสุมกำลังเพื่อ ต่อต้านรัฐบาล นอกจากนี้ตำบลเขาใหญ่ยังเป็นแหล่งหลบช่อนของโจรผู้ร้ายจำนวนมาก ยากแก่ การติดตามปราบปรามด้วย

ทุกวันนี้สิ่งที่ปรากฏเป็นหลักฐานว่าครั้งหนึ่งเคยมีหมู่บ้านชื่อเขาใหญ่ก็คือพื้นที่ทำกินซึ่ง แปรสภาพเป็นทุ่งหญ้า เช่น ทุ่งหนองผักชี ทุ่งมอสิงโตนั่นเอง

เขาใหญ่ได้รับการประกาศเป็นอุทยานแห่งชาติอันดับแรกสุดของประเทศ ในสมัยจอมพล สฤษดิ์ ธนะรัชต์ เป็นนายกรัฐมนตรี ก่อนหน้าที่จะได้รับการประกาศจัดตั้งเป็นอุทยานแห่งชาติ 3 ปี คือในปี 2502 จอมพลสฤษดิ์ ได้เดินทางไปตรวจราชการทางภาคเหนือ ได้พบเห็นสภาพธรรม ชาติอันสมบูรณ์ จึงมีบัญชาให้กระทรวงเกษตรและกระทรวงมหาดไทย ร่วมมือและประสานงานกัน จัดตั้งระบบอุทยานแห่งชาติขึ้น การณ์ครั้งนี้ได้รับความช่วยเหลือจากสหภาพสากลว่าด้วยการ อนุรักษ์ธรรมชาติและทรัพยากรธรรมชาติ (IUCN) ส่งดอกเตอร์ ยอร์จ ซี. รูเล (Dr. George C. Ruhle) ผู้เชี่ยวชาญจากกรมอุทยานแห่งชาติแห่งประเทศสหรัฐอเมริกามาช่วยเหลือดูแล นอกจากนี้ รัฐบาลยังประกาศให้พื้นที่ป่าลำคัญ 14 แห่ง เป็นอุทยานแห่งชาติด้วย (ผู้มีบทบาทสำคัญในการ

เสนอให้รัฐบาลประกาศปาใหญ่ ๆ เป็นอุทยานแห่งชาติ นายแพทย์บุญส่ง เลขะกุล ในนายกนิยม ไพรสมาคม)

ปี 2504 รัฐบาลจอมสฤษดิ์ ได้ออกพระราชบัญญัติอุทยานแห่งชาติขึ้น และในปีถัดมา เขาใหญ่ก็ได้รับการจัดตั้งเป็นอุทยานแห่งชาติอย่างเป็นทางการ

แม้มีฐานะเป็นอุทยานแห่งชาติ แต่เขาใหญ่หาได้อยู่รอดปลอดภัยจากเงื้อมมือของการ พัฒนาในรูปแบบต่าง ๆ ไม่ เริ่มจากมีการสร้างที่พัก บังกะโล อาคารต่าง ๆ ด้วยเงินของสำนัก งานสลากกินแบ่งรัฐบาล ต่อมาสิ่งปลูกสร้างต่าง ๆ ก็ถูกโอนไปอยู่ในความดูแลขององค์การส่ง เสริมการท่องเที่ยว หรือ อ.ส.ท. (คือการท่องเที่ยวฯ ในปัจจุบัน) ในครั้งนั้นมีความพยายามจะทำให้ เขาใหญ่เป็นแหล่งท่องเที่ยวครบวงจร มีสนามกอล์ฟมาตรฐาน โรงแรมขนาดใหญ่ และกาสิโน แต่ นักอนุรักษ์ธรรมชาติหลายคนได้ออกมาคัดค้าน โครงการกาสิโนจึงพับไป คงเหลือแต่สนามกอล์ฟ 9 หลุม และโรงแรม บังกะโล ในความดูแลของ อ.ส.ท.

ต่อมาในปี 2511 – 2512 โครงการสร้างเขื่อนกั้นแม่น้ำสน้อยใสใหญ่บนเขาใหญ่ก็ตก เป็นข่าวครึกโครมขึ้น คราวนั้นมีการตัดถนนเข้าไปจนถึงบริเวณที่จะสร้างเขื่อนแล้ว แต่ด้วยเสียง คัดค้านจากสื่อมวลชน และกลุ่มนักอนุรักษ์ธรรมชาติ โครงการสร้างเขื่อนดังกล่าวจึงต้องล้มไป

ความพยายามในการสร้างเชื่อน เขาใหญ่ไม่ได้หยุดอยู่แค่นั้น เพราะต่อมายังมีความ พยายามผลักดันให้สร้างเชื่อนเหวนรกอยู่หลายครั้ง แต่ก็ไม่อาจฝากระแสต่อต้านจากฝ่ายอนุรักษ์ไป ได้

เขาใหญ่ยุติบทบาทตัวเองลงครั้งคราวในฐานะอุทยานแห่งชาติที่พรั่งพร้อมด้วยความ สะดวกสบาย นับตั้งแต่บ้านพักนักท่องเที่ยว โรงแรมขั้นดี สนามกอล์ฟขั้นเยี่ยมที่กินเนื้อที่ 1,200 ไร่ ฯลฯ เขาใหญ่ยังมีปัญหาด้านสิ่งแวดล้อมมากมาย นับแต่การบุกรุกพื้นที่ป่าของชาวบ้านและ นายทุน ปัญหาขยะล้นเขาใหญ่ ฯลฯ รัฐบาลนายอานันท์ บันยารชุน มีมติเมื่อปลายปี 2534 ให้ รื้อถอนสิ่งปลูกสร้างต่าง ๆ ออกจากอุทยานฯ และปิดเขาใหญ่ช่วงต้นปี 2535 เพื่อปรับปรุงและ พื้นฟูสภาพธรรมชาติ

ปัจจุบันอุทยานแห่งชาติเขาใหญ่เปิดตัวต้อนรับนักท่องเที่ยวอีกวาระหนึ่งแล้ว แม้ไม่มี บ้านพักหรือสิ่งอำนวยความสะดวกเหมือนเดิม แต่ก็เปิดโอกาสให้นักท่องเที่ยวใช้ชีวิตใกล้ชิดกับ ธรรมชาติมากกว่าเดิม

ตัวลย่างงานเขียน เรื่อง ทะเลกับชีวิต

ถ้าท่านเดินทางเลี้ยบชายฝั่งทะเล ตลอดทางที่ผ่านไปท่านจะพบชากสัตว์ตาย เช่น หอย ปู ปลา และบางครั้งอาจพบชากศพมนุษย์ถูกพัดมาติดชายฝั่งเสมอ ปรากฏการณ์เช่นนี้ นักปราชญ์ท่านอธิบายในเชิงปริศนาธรรมว่า ธรรมดาทะเลชอบสิ่งสะอาด ไม่ชอบให้สิ่งสกปรก หมักหมมในท้องทะเล จึงต้องซัดชากสัตว์นานาชนิดขึ้นมาไว้บนฝั่งเสียทั้งหมด เพื่อให้ทะเล สะอาดอยู่เสมอ

ระบบร่างกายของคนเรามีลักษณะเช่นเดียวกับทะเล ถ้าจะมีสิ่งแปลกปลอม ซึ่งใช้ ประโยชน์ไม่ได้แล้วเข้าสู่ร่างกายก็มักจะถูกขับถ่ายออก เช่น ของเน่าเสีย เหงื่อ ไคล ตลอดจน อาหารที่ไม่ย่อยซึ่งมักจะถูกขับออกทางเดิม แสดงว่าร่างกายมนุษย์ก็ไม่ต้องการสิ่งบูดเน่าให้ตก ค้างอยู่ภายในจึงต้องมีระบบขับถ่ายเช่นเดียวกับทะเล

แต่ธรรมชาติจิตของมนุษย์ทั่วไป กลับมีพฤติกรรมตรงข้าม คือ ชอบเก็บสะสมสิ่ง ไม่เกิดประโยชน์และไร้สาระเอาไว้ในจิตใจ เช่น ความรักที่เคยเกิดขึ้นในใจ แต่กลับสลายไป เป็นอื่น เราก็ชอบเก็บไว้คิดให้เสียใจเล่นทำให้เสียสุขภาพจิต จนถึงกลับต้องผ่าตัวเองก็มี เรา เคยหวังสิ่งใดแล้วพลาดหวัง ทำให้เกิดความเสียใจ แทนที่จะทิ้งมันไป ก็เก็บไว้เป็นความชอก ซ้ำของจิตจนกลายเป็นโรคประสาทไปก็มี ตลอดจนความโกรธที่เคยมีกับใครสักคนหนึ่ง ซึ่ง เรื่องก็ผ่านไปแล้ว แต่ก็ยังพยายามเก็บกดไว้ในใจจนกลายเป็นพยาบาท อาฆาต เคียดแค้น ทำลายสุขภาพจิตตัวเองไปก็มี ทั้งนี้เพราะมนุษย์ไม่ยอมทิ้งของเสียออกจากจิตใจ จึงทำให้เกิด ปัญหาทุกวงการ

ตั้งนั้น ถ้าต้องการหาความสุขสงบตลอดระยะเวลาที่เป็นมนุษย์ ก็ต้องเอาอย่าง พะเล คือไม่ยอมเก็บอารมณ์เสีย อารมณ์บูดเน่า โดยพยายามขับถ่ายออกมาเช่นเดียวกับ ระบบขับถ่ายของร่างกาย ตามคำสอนของพระพุทธเจ้าที่ว่า "ต้องสลัดทิ้งเรื่องอดีต เรื่อง อนาคต แล้วอยู่กับปัจจุบันเท่านั้นก็จะข้ามพะเลชีวิตได้โดยปลอดภัย"

ช่ำนวนมาก ทางศาสนาเรียกว่า มหาภูต ชาวเรือเชื่อกันว่า ในทะเลมีพระสมุทรผู้เป็นเจ้าคอย คุ้มครองป้องกันจึงต้องประกอบพิธีเช่น เช่นสรวงพระสมุทรและเทพประจำควงดาวเมื่อจะข้าม เส้นอีเควเตอร์ ในเรื่องประวัติการตีระฆังเรือ ก็เล่ากันว่ามีมังกรไฟอยู่ใต้ทะเลลึก คอยขึ้นมากิน คนเมื่อได้ยินเสียงระฆังตี 9 ครั้ง จึงต้องทำให้ต้องตีระฆังเรือไม่เกิน 8 ครั้งเช่นปัจจุบัน สรุป ว่าทะเลเป็นศูนย์รวมแห่งภูตและเทพทั้งหลาย ทั้งที่ให้คุณและโทษแก่มนุษย์ ในท้องทะเลคือ จิตใจของมนุษย์ แม้จะไม่มีภูตและวิญญาณเข้าสิงเหมือนทะเลจริง
แต่ก็คูจะมีวิญญาณหลายประเภทเข้าสิงสถิตอยู่หลายรูปแบบ คราวใด ถ้าปล่อยจิตใจให้ตก
อยู่ใต้อำนาจกิเลสฝ่ายต่ำ เช่น ความโกรธ อาฆาต เคียดแค้น คราวนั้น วิญญาณยักษ์มารจะ
เข้าสวมรอย ตีหน้ายักษ์หน้ามารเข้าประหารเช่นฆ่ากัน คราวใดใจเกิดโลภมากถึงกับหลอก
ลวงแย่งชิงกัน คราวนั้นวิญญาณแปรตอสรุกายก็เข้าสิง ทำให้เกิดความระส่ำระสายในสังคม
แต่คราวใดจิตใจตกอยู่ในขอบข่ายศีลธรรม คราวนั้นวิญญาณเทพเจ้าก็เข้าสิง แสดงออกเป็น
ความเมตตาปรานีต่อกันในสังคม เกิดสันติสุขทั่วกัน ใจจึงเปรียบได้กับทะเลในฐานะเป็นสิ่ง
เว้งว้างกว้างใหญ่ใร้ขอบเขต และเป็นที่สิ่งสถิตของวิญญาณหลายรูปแบบ

ตั้งนั้น ในฐานะที่เราท่านเป็นเจ้าของทะเลใจ ถ้าปล่อยให้ยักษ์มาร หรือภูตผีปีศาจ เข้าสิงก็จะเป็นทะเลเน่าสกปรกเต็มไปด้วยคลื่นจนหาความสงบไม่ได้ มนุษย์เราถ้าต้องการความ สงบสะอาดและความสุข ก็จงประพฤติตนอยู่ในขอบข่ายแห่งศีลธรรมให้ตลอดไป จึงจะ ประสบความลำเร็จแห่งทะเลซีวิตนี้

กรมยุทธศึกษาทหารเรือ. <u>ขนบธรรมเนียมประเทณีทหารเรือ</u>. พิมพ์ครั้งที่ 4. 4 มีนาคม, 2520.

ุสถาบันวิทยบริการ จุฬาลงกรณ์มหาวิทยาลัย

ตัวลย่างงานเขียน เรื่อง งูเหลือมที่ป่าละลู

น้ำตกปาละอู เป็นพื้นที่ล่วนหนึ่งของอุทยานแห่งชาติแก่งกระจาน เมื่อหลายปีก่อน เคยเป็นพื้นที่ลวยงามและเงียบสงบมาก มีลำธารน้ำใสเย็นไหลลดหลั่นลงมาจากขุนเขาอัน กว้างใหญ่ เหมาะแก่การเดินทางไปชื่นชมและศึกษาธรรมชาติเป็นอย่างยิ่ง ด้วยที่นี่เป็นศูนย์ รวมของพืชพันธุ์และสัตว์ปานานาชนิด รวมทั้งนกและแมลงปีกสวยอย่างผีเสื้อ

ปัจจุบันการเดินทางเข้าสู่ปาละอูสะดวกสบายมากขึ้น ถนนหนทางลาดยางอย่างดี
มีสะพานปูนข้ามลำธารทั้งสองแห่ง ซึ่งถ้าเป็นเมื่อก่อนต้องขับรถลุยข้ามไป ทุกวันนี้จึงมีนักท่อง
เที่ยวเดินทางมาที่ปาละอูค่อนข้างมาก ส่งผลให้บริเวณตัวน้ำตกเลื่อมโทรมลงอย่างรวดเร็ว
หากไม่มีการจัดการที่ดี ในไม่ซ้ำปาละอูก็คงไม่มีที่เหลือสำหรับสัตว์ป่า และผู้รักธรรมชาติอีก
ต่อไป

ผมเป็นคนหนึ่งที่เดินทางแวะเวียนมาที่นี่หลายต่อหลายครั้งเพื่อบันทึกภาพสัตว์ป่า น้อยใหญ่ เรามักจะค้างแรมกันบริเวณที่ทำการหน่วยฯ ซึ่งอยู่ก่อนถึงตัวน้ำตกประมาณ 4 กิโลเมตร ที่นี่มีลำธารสายเดียวกันกับน้ำตกไหลผ่าน และเป็นจุดเดียวที่ได้รับอนุญาตให้ค้าง แรมได้

ผมยังจำได้ถึงการเดินทางครั้งหนึ่งที่ปาละอู ขณะนั้นเป็นเวลาเย็นดวงอาทิตย์กำลัง จะลับสันเขา และผมกำลังเดินสำรวจชายปาบริเวณที่ทำการฯ อยู่เพียงสำพัง ชั่วแวบหนึ่ง สายตาผมก็จับสังเกตได้ถึงบางสิ่งบางอย่างบนพื้นข้างหน้า ห่างจากจุดที่ผมยืนไม่ถึง 2 เมตร ได้กอพืชเล็ก ๆ ที่เสื้อยคลุมอยู่ไม่หนาแน่นนัก ท่อนหางอวบอ้วนเป็นมันเสื่อมของงูขนาดค่อน ข้างใหญ่วางตัวสงบนิ่งอยู่ ผมหยุดก็ก รู้สึกเย็นวูบไปทั้งตัวด้วยคาดว่ามันอาจเป็นงูพิษชนิดใด ชนิดหนึ่ง

ร่วมครึ่งนาทีที่ผมยืนนิ่ง ไม่กล้ากระดีกกระเดี้ย เฝ้าดูปฏิกิริยาและพยายามแยก แยะว่ามันคืองูชนิดใด จากลวดลายและสีสันดูแล้วน่าจะเป็นพวกงูเหลือม ไม่ใช่จงอางหรือ งูเห่าแต่อย่างใด ผมใจขึ้นขึ้นและรู้สึกผ่อนคลายลงมาก ผมเริ่มออกเดินสำรวจหาส่วนหัวและ ลำตัวที่นอนสงบนิ่งอยู่ในกอไม้ใหญ่ เมื่อเห็นมันทั้งตัวก็คะเนได้ว่าน่าจะยาวราว 2 เมตรครึ่ง ขนาดลำตัวประมาณเท่าท่อนแขนผู้ชาย ผมไม่รอช้าที่จะประกอบกล้องและหามุมมองดี ๆ เพื่อถ่ายภาพมันได้ง่าย ๆ

ความมืดค่อย ๆ คืบคลานเข้ามาที่ละน้อยทำให้ผมรู้สึกไม่ค่อยดีนัก เพราะสัตว์ป่า มักจะปราดเปรี่ยวมากขึ้นในเวลากลางคืน รวมทั้งเจ้างูเหลือมตัวนี้ด้วย ผมจึงต้องเพิ่มความ ระมัดระวังและไม่เข้าใกล้มันมากเกินไป ผมหยิบไฟลายที่พาติดตัวมาส่องดูเป้าหมายเพื่อให้แน่ ใจว่ามันคงยังอยู่ที่เดิม เมื่อเจ้างูเหลือมเจอเข้ากับแลงไฟก็เกิดปฏิกิริยาทันที มันซูหัวขึ้นใน ลักษณะเกือบตั้งฉากกับพื้นดิน เหมือนต้องการพิสูจน์อะไรบางอย่าง ผมไม่รอข้าปรับโฟกัล เลนส์ 300 มม. ที่ประกอบไว้พร้อมแฟลซบนขาตั้งกล้อง มุมที่เล็งไว้แม้จะไม่เคลียร์ เนื่องจาก กิ่งไม้ค่อนข้างหนาแน่นแต่ก็ดีที่สุดเท่าที่จะหาได้ในขณะนี้ ผมกดขัดเตอร์ไปลองสามภาพ ก่อน จะเปลี่ยนไปหามุมอื่นดูบ้าง

ขณะที่ผมสาดไฟลายกระทบส่วนหัวของมัน แล้วมองผ่านเลนส์ 300 มม. ที่ปรับ ไฟกัสได้ชัดเจนแล้ว ผมก็สังเกตเห็นอะไรบางอย่างเกาะอยู่บนหัวเจ้างูเหลือม หลังจากเพ่งดูอยู่ ครู่หนึ่งก็พอจะรู้ว่ามันคือตัวเห็บที่กำลังมุดหัวเข้าไปดูดเลือดตามขอกเกล็ดของงูเหลือมนั่นเอง ภาพที่เห็นทำให้ผมรู้สึกขนลุกและเกิดอาการขยะแขยงขึ้นมาทันที ทว่าความรู้สึกนี้ก็เกิดขึ้น เพียงครู่เดียว เมื่อตระหนักได้ว่า ภาพตรงหน้าคือภาพที่แท้จริงของสัตว์ป่าที่ผมปราถนาจะเห็น มานาน

ผมเก็บภาพที่ต้องการได้อีกหลายภาพขณะที่เรายืนประสานสายตากันอยู่ตรงนั้น สีของม่านตาที่สะท้อนกับแสงแฟลสเปล่งประกายงดงามราวกับอัญมณีและให้ความรู้สึกน่าเกรง ขามอยู่ไม่น้อย แต่ในที่สุดทุกอย่างก็จบลงด้วยดี มันเลือกไปตามทางของมัน ปล่อยให้ผมเต็ม อิ่มกับประสบการณ์ใหม่ ประสบการณ์ที่ทำให้ผมเข้าใจธรรมชาติของสัตว์ปามากขึ้น เหตุการณ์ ครั้งนี้จะเป็นหลักฐานอีกข้อหนึ่งจากประสบการณ์ตรงที่ยืนยันว่า สัตว์ปานั้นไม่เคยแม้แต่จะคิด ที่จะทำร้ายมนุษย์ก่อนความดุร้ายที่เกิดขึ้นมักเป็นเพียงสัญชาตญาณขั้นพื้นฐานในการป้องกัน ตัวเพื่อความอยู่รอดของชีวิตเท่านั้น

สถาบนวทยบรการ จุฬาลงุกรณ์มหาวิทยาลัย

วีระรัช ศรีสุข. มูเหลือมที่ปาละอู. <u>สารคดี</u>. ปีที่ 14. ฉบับที่ 162 มกราคม 2542.

แผนการสอนโดยวิธีปกติ

เรื่อง การเขียนอธิบาย

2 คาบ / 100 นาที

สาระสำคัญ

การเขียนอธิบายเป็นการเขียนบอกเล่า ชี้แจงเรื่องราวจากความรู้ที่ได้สังเกตหรือได้ มาจากการศึกษาค้นคว้า ซึ่งมีจุดมุ่งหมายเพื่อขยายความชี้แจงให้ผู้อ่านได้รับความรู้ความเข้าใจ ดังนั้นในการเขียนอธิบายผู้เขียนจะต้องมีความรู้ความเข้าใจหลักการเขียน สามารถรวบรวม ความรู้ความคิด เพื่ออธิบายเรื่องราวให้ชัดเจนโดยเลือกใช้ถ้อยคำโวหารให้ถูกต้องเหมาะสม

จุดประสงค์การเรียนรู้

จุดประสงค์ปลายทาง

นักเรียนสามารถเขียนความเรียงอธิบายเรื่องราวได้ถูกต้องเหมาะสม

จุดประสงค์นำทาง

- นักเรียนสามารถบอกความหมายของการเขียนอธิบายได้ถูกต้อง
- 2. นักเรียนสามารถบอกประเภทการเขียนอธิบายได้ถูกต้อง
- นักเรียนสามารถบอกหลักการเขียนอธิบายได้ถูกต้อง
- 4. นักเรียนสามารถวางโครงเรื่องการเขียนอธิบายได้ถูกต้องเหมาะสม
- นักเรียนสามารถเขียนความเรียงอธิบายเรื่องราวได้ถูกต้องเหมาะสม

เนื้อหา

ความหมาย

การเขียนอธิบาย หมายถึง การเขียนเพื่อไขความ ขยายความขี้แจงเรื่องราว หรือกิจกรรมใดกิจกรรมหนึ่ง โดยมีจุดมุ่งหมายเพื่อสร้างความเข้าใจและให้ความรู้แก่ผู้อ่านเป็น สำคัญ ผู้เขียนจะสอดแทรกอารมณ์ความรู้สึกหรือแสดงความคิดลงไปไม่ได้ การเขียนอธิบายอาจทำได้หลายรูปแบบ และมีเนื้อหาต่าง ๆ กัน ขึ้นอยู่กับ จุดมุ่งหมายในการเขียนอธิบาย การที่จะเขียนอธิบายได้ดีนั้นผู้เขียนจะต้องเข้าใจหลักการเขียน สามารถรวบรวมความคิดและเรียบเรียงเรื่องราว โดยใช้ภาษาได้อย่างเหมาะสมเพื่ออธิบายให้ ขัดเจน ผู้อ่านเข้าใจเรื่องราวได้อย่างถูกต้องตามที่ผู้เขียนต้องการ

ประเภทการเขียนอธิบาย

การเขียนอธิบายจำแนกประเภทได้ 8 ประเภท ดังนี้

- 1. คำจำกัดความ ได้แก่ การเขียนอธิบายความหมายของคำศัพท์ สำนวน สุภาษิต คำพังเพย ซึ่งการใช้คำจำกัดความแต่ละเรื่องจะต้องสั้น ขัดเจน เข้าใจง่าย
- 2. เชิงอรรถ เป็นการอธิบายข้ออ้างอิงที่เขียนหรือพิมพ์ไว้ส่วนล่างหนังสือ อาจเป็นการขยายความให้ความหมาย หรือบอกที่มาของเรื่อง
- 3. **คำนำหรือคำปรารภ** เป็นคำอธิบายที่เขียนเพื่อแจ้งสาเหตุหรือให้ทราบ ถึงที่มา ที่ไปหรือวัตถุประสงค์ของการเขียนหนังสือเรื่องนั้น ๆ
- 4. คำแถลง หรือคำแถลงการณ์ต่อศาล เป็นการเขียนอธิบาย หรือแจ้งให้ ศาลทราบ ซึ่งคู่ความกระทำขึ้นเพื่อยื่นต่อศาลก่อนศาลจะพิพากษาคดี
- 5. **คำเดือน** หรือคำแนะนำทางราชการ เป็นการเขียนอธิบายหรือแจ้งให้ ทราบวิธีการปฏิบัติเรื่องใดเรื่องหนึ่ง เช่น คำแนะนำในการป้องกันโรคติดต่อ คำเตือนในเรื่อง การทิ้งขยะในที่สาธารณะ
- 5. คำอธิบายวิธีปฏิบัติ ได้แก่ อธิบายวิธีปรุงอาหาร วิธีใช้เครื่องมือ วิธีทำ ความสะอาดเครื่องมือ
- 6. **บทนำหนังสือ** เป็นการเขียนอธิบายความคิดหรือชี้แจงต่อเรื่องใดเรื่อง หนึ่งที่กำลังอยู่ในความสนใจของผู้อ่านหรือประชาชนเป็นส่วนมาก
- 7. การเขียนอธิบายทางวิชาการ ได้แก่ การเขียนตำราต่าง ๆ ที่อธิบาย เนื้อหาทางวิชาการ การเขียนคู่มือการใช้หนังสือ

วิธีการเขียนอธิบาย

- กำหนดหัวข้อเรื่องในการเขียนให้สอดคล้องกับจุดมุ่งหมาย
- 2. วางโครงเรื่องโดยกำหนดประเด็นสำคัญเกี่ยวกับเรื่องที่ต้องการอธิบาย ซึ่งการวางโครงเรื่องก่อนการเขียนทำให้ผู้เขียนมีทิศทางในการเขียน ช่วยให้เขียนได้ตรงประเด็น ลำดับเนื้อหาได้ต่อเนื่อง

- 3. การเริ่มเรื่อง สามารถทำได้หลายวิธี ได้แก่
 - 3.1 การอธิบายตามลำดับขั้นตอนเป็นระยะ ๆ หรือลำดับไปอย่าง

เหมาะสม

- 3.2 การใช้ตัวอย่างมักใช้ในการอธิบายหลักการ หรือวิธีการ หรือ ข้อความบางอย่างซึ่งเข้าใจยาก
- 3.3 การเปรียบความเหมือนกันและความต่างกัน เหมาะสำหรับ การอธิบายสิ่งแปลกใหม่ หรือสิ่งที่ผู้ฟังยังไม่คุ้นเคยมาก่อน
- 3.4 การชี้สาเหตุและผลลัพธ์ที่สัมพันธ์กัน ผู้อธิบายสามารถชี้ให้ผู้ฟัง เห็นได้ว่าอะไรเป็นสาเหตุ และอะไรเป็นผลลัพธ์
 - 3.5 การนิยาม คือ การให้ความหมายของศัพท์
- 3.6 การกล่าวซ้ำด้วยถ้อยคำที่แปลกออกไป ซึ่งการกล่าวซ้ำใช้สำหรับ บางเรื่อง เพื่อทำให้ผู้พังเข้าใจเรื่องดีขึ้น
- 4. การสรุปเรื่องในตอนท้าย ซึ่งผู้เขียนจะต้องสรุปเรื่องให้น่าสนใจ อาจจะ แสดงความคิดเห็นของตนได้

ข้อควรคำนึงถึงในการเขียนอธิบาย

- ควรเขียนอธิบายเฉพาะเรื่องนั้น ๆ ไม่ควรเขียนเรื่องอื่นปะปน
- 2. ผู้เขียนจะต้องมีความรู้ความเข้าใจในเรื่องที่จะเขียนอย่างละเอียดเมื่อเขียน แล้วจะช่วยให้ผู้อ่านเข้าใจเรื่องอย่างชัดเจน
- 3. การใช้ภาษาในการเขียน จะต้องทำให้ผู้อ่านเข้าใจง่าย การเรียบเรียง ถ้อยคำสละสลวย การลำดับความคิดในการนำเสนอต่อเนื่องกัน
- 4. ผู้เขียนจะต้องเขียนอธิบายรายละเอียดอย่างเป็นกลางไม่สอดแทรก ความคิดเห็น

กิจกรรมการเรียนการสอน

ขั้นนำเข้าสู่บทเรียน

1. ครูติดแผนภูมิเนื้อเพลง "ส้มตำ" บนกระดาน โดยมีเนื้อเพลงดังนี้ "ต่อไปนี้จะเล่าถึงอาหารอร่อย คือส้มตำกินบ่อยบ่อย รสชาติแซบดี วิธีทำก็ ง่ายจะบอกให้ต่อไปนี้ มันเป็นวิธีวิเศษเหลือหลาย ไปซื้อมะละกอขนาดพอเหมาะเหมาะ สับสับ เฉาะเฉาะ ไม่ต้องมากมาย ตำพริกกับกระเทียมยอดเยี่ยมกลิ่นใอ มะนาว น้ำปลา น้ำตาลทราย น้ำตาลปีบถ้ามี ปรุงรสให้แชบหนอ ใส่มะละกอลงไป อ้ออย่าลืมใส่กุ้งแห้งปันของดี มะเชือ เทศเร็วเข้าเอาถั่วฝักยาวใส่เร็วรี่ เสร็จสรรพแล้วชี ยกออกจากครัว กินกับข้าวเหนียวเที่ยวแจก ให้ทั่ว กลิ่นหอมยวนยั่ว น่าน้ำลายไหล จดจำตำราส้มตำลาวเอกตำรามา ใครหม่ำเกินอัตรา ระวังท้องจะพัง ขอแถมอีกนิด แล้วจะติดใจใหญ่ ไก่ย่างด้วยเป็นไร อร่อยแน่จริงเอย"

2. ครูเปิดแถบบันทึกเสียงเพลงส้มตำให้นักเรียนฟัง แล้วให้นักเรียนแสดงความคิด เห็นว่าเนื้อหาเพลงกล่าวถึงอะไร ครูโยงคำตอบเข้าสู่บทเรียนว่าเนื้อหาเพลงเป็นการอธิบายวิธี การทำส้มตำ ซึ่งเป็นการเขียนอธิบายอย่างหนึ่ง โดยนักเรียนจะได้เรียนในชั่วโมงนี้ และนักเรียน จะต้องสามารถเขียนอธิบายเรื่องราว โดยเลือกใช้สำนวนโวหารได้ถูกต้องเหมาะสม

ขั้นสอน

- ครูสุ่มนักเรียน 1 คน ให้นิยามความหมายของคำว่า การเขียนอธิบายตาม ความเข้าใจของนักเรียน จากนั้นครูติดแผนภูมิความหมายการเขียนบรรยายที่ถูกต้องแล้ว อธิบายเพิ่มเติม และสุ่มนักเรียนให้สรูปความหมายอีกครั้ง
- 2. ให้นักเรียนสังเกตเนื้อเพลงส้มตำว่ามีลักษณะการอธิบายอย่างไร แล้วครู อธิบายลักษณะของการเขียนอธิบายให้นักเรียนฟังและขักถามความเข้าใจ
- 5. ครูแจกบัตรคำประเภทของการเขียนอธิบาย จำนวน 8 ใบ ให้นักเรียน เลขที่ 1-8 แล้วให้นักเรียนซูบัตรคำให้เพื่อนทุกคนอ่าน จากนั้นครูแจกแถบประโยคความหมาย ของบัตรคำทั้ง 8 ใบให้นักเรียนเลขที่ 9 - 17 นักเรียนซูแถบประโยคที่ได้รับให้เพื่อนอ่าน

จากนั้นให้นักเรียนที่ได้รับบัตรคำและแถบประโยคจับคู่ความหมายให้ถูกต้อง แล้วนำบัตร คำและแถบประโยคความหมายประเภทของการเขียนติดบนกระดาน นักเรียนทุกคนร่วมกัน พิจารณาว่าถูกต้องหรือไม่

4. ครูถามนักเรียนว่าข้อความที่ปรากฏบนกระดานทั้ง 8 ข้อความ มีความ เกี่ยวข้องอย่างไรกับการเขียนอธิบาย แล้วครูสรุปว่านั่นคือประเภทของการเขียนอธิบายพร้อม กับติดบัตรคำว่า "ประเภทการเขียนอธิบาย" บนข้อความทั้ง 8 ขนิด จากนั้นครูแจกตัวอย่าง การเขียนให้นักเรียนศึกษาแล้วให้นักเรียนแต่ละแถวบอกว่างานเขียนที่อ่านเป็นการเขียนอธิบาย ประเภทใด โดย แถวที่ 1 อ่านเรื่องกล้วยแถวที่ 2 อ่านเรื่องแม่น้ำเจ้าพระยา แถวที่ 3 อ่านบท บรรณาธิการ แถวที่ 4 อ่านเรื่องไก่ฟ้าพญาลอ แถวที่ 5 อ่านเรื่องน้ำหยดสุดท้ายในชีวิต แถว ที่ 6 อ่านเรื่องโรคภัยจากสัตว์เลี้ยงแสนรัก แถวที่ 7 อ่านบทนำการเขียนหนังสือ แถวที่ 8 อ่านเรื่องกวีนิพนธ์บำบัด

- 5. ครูติดแผนภูมิหลักการเขียนอธิบายบนกระดาน นักเรียนร่วมกันอภิปรายถึง ขั้นตอนในการเขียนอธิบายได้แก่ การกำหนดหัวข้อเรื่อง การกำหนดเนื้อหา การวางโครงเรื่อง วิธีที่ใช้ในการเขียนอธิบาย จากนั้นครูสรุปหลักการเขียนอธิบายและสุ่มนักเรียนให้สรุปอีกครั้ง
- ครูแบ่งกลุ่มนักเรียนเป็น 5 กลุ่ม แล้วให้นักเรียนแต่ละกลุ่มฝึกเขียนอธิบาย ตามหลักการเขียนอธิบาย ซึ่งครูกำหนดหัวข้อเรื่องดังนี้

กลุ่มที่ 1 การเตรียมความพร้อมเพื่อสอบเข้าเรียนต่อในระดับอุดมศึกษา

กลุ่มที่ 2 อาหารไทยอร่อยและดีต่อสุขภาพ

กลุ่มที่ 3 เอดส์อันตรายต่อตนเองและคนรอบข้าง

กลุ่มที่ 4 การอนุรักษ์ทรัพยากรธรรมชาติหน้าที่ของทุกคน

กลุ่มที่ 5 อันตรายจากการสูบบุหรื่

- 7. ให้นักเรียนแต่ละกลุ่มส่งตัวแทนออกมาอ่านผลงานเขียนกลุ่มละ 2 นาที แล้วให้นักเรียนร่วมกันพิจารณาผลงานของแต่ละกลุ่มว่ามีข้อดี และข้อบกพร่องอย่างไร แล้ว ครูให้คำติขมเพิ่มเติม
- 8. ครูให้นักเรียนเสนอหัวข้อที่จะเขียนอธิบาย แล้วยกมือสนับสนุนหัวข้อที่นัก เรียนต้องการเขียน หัวข้อใดที่มีนักเรียนยกมือสนับสนุนมากที่สุด ให้นักเรียนเขียนอธิบายเรื่องดัง กล่าว โดยกำหนดความยาวไม่ต่ำกว่า 20 บรรทัด

ขั้นสรุป

 ครูและนักเรียนร่วมกันสรุปเนื้อหาการเขียนอธิบาย โดยครูสุ่มถามนักเรียน รายบุคคลและให้นักเรียนตอบพร้อมกัน จากนั้นครูติดแผนภูมิสรุปเนื้อหาการเขียนอธิบายเรื่อง ความหมาย ลักษณะ ประเภท หลักการเขียน ประโยชน์การเขียนอธิบาย แล้วสุ่มนักเรียนให้ สรุปย่อ 2-3 คน และขักถามข้อสงสัย จากนั้นอธิบายเพิ่มเติม

การวัดผลและการประเมินผล

- 1. สังเกตความร่วมมือในการทำงาน
- 2. สังเกตความสนใจในการทำงาน
- 3. สังเกตการร่วมแสดงความคิดเห็น
- 4. ตรวจผลงานเขียน

สื่อการเรียนการสอน

- 1. บัตรคำ
- 2. แถบประโยค
- แผนภูมิหลักการเขียน
- แผนภูมิสรุปเนื้อหา
- 5. ตัวอย่างงานเขียน 8 เรื่อง



ตัวลย่างงานเขียน เรื่อง เรื่องขลงกลัวย

อำเภอขางกระทุ่มมีสิ่งที่รู้จักกันดี คือ กล้วยตากและยาลมุนไทยไทย ถ้าพูคถึงเรื่องกล้วยแล้ว มีสิ่งที่เป็นประโยชน์มากมาย ตั้งแต่ต้น (หน่อ) ใช้เป็น อาหารสัตว์ได้ ใบ ใช้ห่อขนม ห่อสิ่งของต่าง ๆ นำมาประดิษฐ์เป็นกระทงได้สวยงาม ปลี กล้วย เอาไปทำเป็นอาหารได้ ผลของกล้วยก็สามารถใช้ทำเป็นอาหารได้หลายอย่าง ตั้งแต่ ของคาว ของหวาน และที่สำคัญ ปัจจุบันนี้โรงพยาบาลบางกระทุ่มนำมาผลิตเป็นยา ชื่อ กล้วยลูกกลอน ผลิตจากกล้วยน้ำว้า

กล้วยน้ำว้ามีชื่อวิทยาศาสตร์ว่า Musa sapientum Linn เป็นพืชเมืองร้อนและ เป็นพืชล้มลูก โดยกล้วยจะให้ผลเมื่อปลูกได้ประมาณ 8 - 12 เดือน ส่วนที่ใช้เป็นยาคือผล กล้วยดิบหรือผลห่าม กล้วยดิบจะไปกระตุ้นให้เซลล์ในเยื่อบุกระเพาะหลั่งสารพวก mucin ออกมาเคลือบกระเพาะ ซึ่งจะมีฤทธิ์ป้องกันและรักษาโรคแผลในกระเพาะอาหารได้

วิธีใช้ก็ไม่ยากค่ะ น้ำกล้วยน้ำว้าดิบฝานเป็นแว่น ตากแดดประมาณ 2 วัน หรือ อบให้แห้งในอุณหภูมิ 50 องศาเซลเซียส แล้วบดเป็นผง เวลารับประทาน ก็โดยการนำผง กล้วยดิบครั้งละ 1/2 ถึง 1 ผล ซงน้ำหรือผสมน้ำผึ้ง 1 ช้อนโต๊ะดื่ม หรือนำผงกล้วยดิบมา ปั้นเป็นลูกกลอน ซึ่งเหมือนกับที่โรงพยาบาลผลิต คือ เราจะผสมผงกล้วยดิบกับน้ำผึ้งแล้วผลิต ออกมาเป็นลูกกลอน รับประทานครั้งละ 2 เม็ด วันละ 4 ครั้ง ก่อนอาหารและก่อนนอน ถ้ารับประทานแล้วมีอาการท้องอีด ป้องกันโดยใช้ร่วมกับยาขับลม เช่น น้ำขึง พชิกไทย ก็ได้ นะคะ

ถ้าท่านผู้อ่านที่เป็นโรคแผลในกระเพาะอาหาร ซึ่งจะมีอาการหิวก็ปวด อิ่มก็ปวด แล้วทานยาแผนปัจจุบันมานานแล้วยังไม่ดีขึ้น ก็ขอเสนอทางเลือกอีกทางหนึ่งให้กับท่าน นอก จากนั้น ถ้าท่านมีอาการท้องเดินแบบไม่ติดเชื้อก็สามารถรับประทานกล้วยแก้อาการท้องเสียได้ ด้วยค่ะ

ตัวอย่างงานเขียน เรื่อง ไก่ฟ้าพญาลอ

ไก่ฟ้าพญาลอเป็นนกที่มีความสวยงามมากชนิดหนึ่งของประเทศไทย นกตัวผู้แตก ต่างจากนกตัวเมียจนเห็นได้ชัด คือ บริเวณส่วนหัวและคอมีสีดำ มีหงอนยาวสีม่วงปนสีดำ ลำ ตัวและปึกมีสีเทา และมีลายชัดที่ละเอียดสีดำ บริเวณกลางแผ่นหลังมีสีทองเป็นแวววาว และ สีไล่กันมาจนกลายเป็นสีทองแดงใกล้โคนหาง ส่วนใต้ท้องและส่วนหางมีสีดำเหลือบฟ้า ขา และหนังบริเวณรอบดวงตามีสีแดง นกตัวผู้มีขนาดลำตัวยาวจากหัวถึงปลายหาง 80 เซนติเมตร โดยเป็นส่วนหางถึง 33-36 เซนติเมตร นกตัวเมียมีขนาดลำตัวสั้นกว่า คือ ยาว ประมาณ 60 เซนติเมตร สีบนลำตัวและบริเวณแผ่นหลังเป็นสีน้ำตาลแดง บริเวณใต้ท้องมีสี น้ำตาลและมีลายเป็นเกล็ดสีขาว ส่วนแผ่นหนังรอบดวงตามีสีแดงสด ส่วนบริเวณอื่น ๆ มีสีดำ

ไก่ฟ้าพญาลออาศัยอยู่เป็นคู่หรือเป็นฝูงเพียงตัวเดียวกับตัวเมีย 2-3 ตัว ตามปาดง ดิบแล้งในบริเวณที่ราบต่ำ หรือป่าขึ้นใหม่ที่มีไม้พื้นล่างทึบ ตลอดจนบำไผ่ จนถึงบ้าบนภูเขา สูง ไก่ฟ้าพญาลอขอบคุ้ยเขี่ยหาอาหารกินบนพื้นดิน ออกหากินในเวลากลางวัน และจะเกาะ พักนอนบนกิ่งไม้ของต้นไม้ใหญ่ในเวลากลางคืน อาหาร ได้แก่ แมลง หนอน สัตว์เล็ก ๆ เมล็ดพืช ผลไม้ที่หล่นจากต้น ไก่ฟ้าพญาลอผสมพันธุ์ในราวเดือนกุมภาพันธ์จนถึงเดือน พฤษภาคม วางไข่ช่วงเดือนเมษายนและเดือนพฤษภาคม วางไข่ครั้งละประมาณ 5 - 8 ฟอง ไก่ฟ้าพญาลอใช้เวลานานราว 3 ปี จึงจะถึงวัยที่ผสมพันธุ์ได้

ในประเทศไทย ไก่ฟ้าพญาลออาศัยอยู่ในบริเวณทิศตะวันออกของประเทศ ในภาค เหนือพบบริเวณทางตะวันออกของแม่น้ำยม และทิวเขาขุนตาล

ในสภาพป่าตามธรรมชาติพบไก่ฟ้าพญาลออยู่จำนวนน้อยลงไปมาก เนื่องจาก สภาพป่าที่อยู่อาศัย และแหล่งหากินได้ถูกแผ้วถางเป็นพื้นที่ปลูกพืชเศรษฐกิจจนเกือบจะหมด อีกทั้งชาวบ้านนิยมล่าไก่ฟ้ามาเป็นอาหาร หรือดักจับเพื่อนำไปขายเป็นนกเลี้ยง จึงทำให้ไก่ฟ้า พญาลอเป็นนกป่าที่หาดูได้ยากตามป่าธรรมชาติ

ตัวอย่างงานเขียน เรื่อง น้ำ...หยดสุดท้าย (ในชีวิต)

ซับรัตน์ วงค์กิจรุ่งเรื่อง

"น้ำเป็นทรัพยากรซึ่งใช้แล้วใช้ได้ชีก ใช้ซักผ้าแล้วรดน้ำต้นไม้ได้ใช้ล้างรถแล้วก็ยัง รดน้ำต้นไม้ได้ เรื่องการใช้น้ำ ก็คือไม่ปล่อยให้มันหลุดมือโดยที่ไม่ได้ใช้ประโยชน์ การใช้น้ำ อย่างรู้คุณค่าสามารถเริ่มต้นได้ที่บ้าน โดยสำรวจตรวจตราพฤติกรรมการใช้น้ำของตัวคุณเอง และปรับเปลี่ยนพฤติกรรมเสียใหม่ ซึ่งไม่เพียงแต่จะทำให้คุณเสียค่าน้ำประปาน้อยลง แต่คุณ ยังมีส่วนสำคัญในการ่วมอนุรักษ์น้ำไว้ให้ลูกหลานได้มีใช้ และร่วมฟื้นพูชีวิตให้แก่สิ่งแวดล้อม อีกด้วย

วิธีการใช้น้ำอย่างประหยัด ซีกหนทางช่วยชาติของคนไทยมีดังต่อไปนี้

- หมั่นตรวจสอบการรั่วใหลของน้ำ เพื่อลดการสูญเสียน้ำอย่างเปล่าประโยชน์
- ไม่ควรปล่อยให้น้ำไหลตลอดเวลาตอนล้างหน้า แปรงพัน โกนหนวด และถูลผู่ ตอนอาบน้ำ เพราะจะลูญเสียน้ำไปโดยเปล่าประโยชน์นาทีละหลาย ๆ ลิตร
- 3. ใช้สมู่เหลวแทนสมู่ก้อนเวลาล้างมือ เพราะการใช้สมู่ก้อนล้างมือจะใช้เวลามาก กว่าการใช้สมู่เหลว และการใช้สมู่เหลวที่ไม่เข้มข้นจะใช้น้ำน้อยกว่าการล้างมือด้วยสมู่เหลว เข้มข้น
- การชักผ้าด้วยมือ ควรรองน้ำใส่กะละมังแค่พอใช้ อย่าเปิดน้ำไหลทิ้งไว้ตลอด เวลาซัก
 - ใช้ฝึกบัวรดน้ำต้นไม้แทนการชืดน้ำด้วยสายยาง
- ไม่ควรใช้สายยางและเปิดน้ำใหลตลอดเวลาในขณะที่ล้างรถ แต่ควรล้างด้วยน้ำ และฟองน้ำในกระป๋องหรือภาชนะบรรจุน้ำ
- 7. ไม่ควรล้างรถบ่อยครั้งจนเกินไป เพราะนอกจากจะมีความสิ้นเปลืองน้ำ ยังทำให้ เกิดสนิมที่ตัวถังได้ด้วย
- 8. ตรวจสอบท่อน้ำรั่วภายในบ้าน ด้วยการปิดก๊อกน้ำทุกตัวภายในบ้าน และ สังเกตว่าเลขวัดน้ำเคลื่อนที่หรือเปล่า
 - 9. ควรล้างพืชผัก ผลไม้ หรือภาชนะจานชาม ในอ่างหรือภาชนะที่มีการกักเก็บน้ำ
 - 10. ใช้อุปกรณ์ประหยัดน้ำ เช่น ซักโครกประหยัดน้ำ ฝึกบัวประหยัดน้ำ
- อย่าทิ้งน้ำดื่มที่เหลือในแก้วโดยไม่เกิดประโยชน์อันใด ควรใช้รดน้ำดันไม้ หรือ
 อื่น ๆ

- 12. ในการแปรงฟันหรือการโกนหนวด ควรใช้ขันหรือแก้วรองน้ำ
- 13. เวลาดื่มน้ำ ควรรินน้ำเท่าที่ต้องการจะดื่ม ทำให้ไม่ต้องเทน้ำกันแก้วทิ้ง
- 14. เวลากินน้ำแข็งควรตักแต่พอดีไม่ควรตักน้ำแข็งจนเต็มแก้ว เพราะน้อยคนนักที่จะ กินน้ำแข็งจนหมด แล้วที่เหลือจึงต้องเททิ้ง
- 15. เวลาล้างภาชนะ ควรล้างแก้วก่อนล้างจ้าน เพราะน้ำล้างแก้วจะสกปรกน้อย สามารถนำมาล้างจานหรือภาชนะอื่น ๆ ได้อีก
- เวลาน้ำอาหารออกจากช่องแช่นขึ้ง ควรปล่อยทิ้งไว้ลักครู่เพื่อให้น้ำแข็งละลายเอง ไม่ควรเปิดน้ำใหลผ่าน
- การใช้ยาสระผมที่มีความเหนียว (เข้มข้น) หรือใช้มากไป จะเป็นการเพิ่มปริมาณ น้ำในการสระผมมากขึ้น
- 18. สำหรับห้องสุขาแบบซักโครก ควรจะหาขวดพลาสติกบรรจุน้ำให้เต็มใส่ไว้ในโกน้ำ จะช่วยประหยัดน้ำที่ใช้กดชักโครกได้

การอนุรักษ์น้ำไม่เพียงแต่ประหยัดการใช้น้ำเท่านั้น แต่ยังต้องรวมไปถึง การใช้น้ำ อย่างไรให้เสียน้อยที่สุด

ข้อแนะนำต่อไปนี้จะช่วยให้คุณปล่อยน้ำเสียออกจากบ้านน้อยที่สุด

- การแปรงฟันควรใช้ยาสีฟันเท่าที่จำเป็น เด็กควรใช้ขนาดเมล็ดถั่วเชียว ผู้ใหญ่ใช้ มากกว่า 1 หรือ 2 เท่าก็พอ หากใช้ยาสีฟันมากไปจะทำให้ปล่อยน้ำเสียมากขึ้น
- ในการขักผ้าควรแช่ผ้ากับผงขักฟอกสักระยะเวลาหนึ่งก่อนทำการขัก เพื่อให้
 ผงขักฟอกทำปฏิกิริยากับผ้า และไม่ทำให้น้ำขักผ้าเข้มข้นเกินไป เมื่อเททิ้งจะได้ไม่ทำให้น้ำ
 เสียมาก

สำหรับผงขักฟอก ควรใช้ผงซักฟอกที่มีส่วนประกอบของฟอสเฟตน้อยหรือไม่มี เลย (ให้สังเกตตัว P ในส่วนผสมข้างกล่อง) เพราะฟอสเฟตเป็นอาหารอย่างดีของพืชน้ำ ทำให้วัชพืชขยายพันธุ์อย่างรวดเร็วจนคลุมผิวน้ำ และเป็นตัวกั้นไม่ให้ออกซิเจนลงไปในน้ำ ทำ ให้น้ำเน่าเสีย ซึ่งเป็นผลเสียกับสัตว์น้ำด้วย

- การใช้ก้อนทำความสะอาดโถส้วม โดยเฉพาะชนิดที่ใส่ไว้ในถังพักน้ำ น้ำที่ออก มาซึ่งมีสีสันแปลกตานั้น เป็นการเพิ่มปริมาณสารเคมีลงสู่ท่อระบายน้ำอีกทางหนึ่ง
- ควรยกเลิกการใช้สารเคมีทำความสะอาดห้องน้ำ เพราะสารเคมีจะทำให้น้ำเสีย และยากแก่การบำบัด

นี่ไม่ใช่เรื่องเล่น ๆ หน้าร้อนนี้เราจะมีน้ำใช้หรือไม่มีน้ำใช้ อยู่ที่มือของเรา ถ้าโชคดี ปีนี้ฝนฟ้าเป็นใจเราอาจจะผ่านพ้นวิกฤตินี้ไปได้

ตัวลย่างงานเขียน เรื่อง โรคภัยจากสัตว์เลี้ยงแสนรัก

พญ.เยาวเรศ นาคแจ้ง

การเลี้ยงสัตว์ไว้ในบ้าน เช่น สุนัข แมว กระต่าย นก ไก่ หรือปลา ทำให้เกิด ความเพลิดเพลินและมีความสุขดีกว่าการออกไปเที่ยวเตร่นอกบ้าน โดยเฉพาะเด็กวัยรุ่นสมัยนี้ ถ้าได้รับการฝึกหัดตั้งแต่วัยเด็กให้รักสัตว์เลี้ยงดังกล่าวแล้ว จะช่วยให้เด็กไม่อยากออกไปมั่วสุม เล่นสเกต เที่ยวเตร่ตามศูนย์การค้า หรือมั่วยาเสพติด และที่ได้ประโยชน์อีกอย่างคือ ทำให้เด็ก มีจิตใจอ่อนโยน มีเมตตา แต่ในขณะเดียวกันการเลี้ยงสัตว์ต่าง ๆ ถ้าคลุกคลีมากเกินไป อาจ ก่อโรคได้ ผู้ปกครองจึงควรทราบพิษภัยจากสัตว์เลี้ยงด้วยเพื่อหาทางป้องกัน มิให้โรคต่าง ๆ ติดต่อมายังบุตรหลานของท่าน การเลี้ยงสุนัขหรือแมวนั้นต้องฉีดวัคขึ้นตามที่สัตวแพทย์แนะนำ ด้วยโดยสม่ำเสมอ เพื่อทำให้สัตว์ปราศจากโรค แข็งแรง มีอายุยืนนาน และไม่นำโรคมาสู่คน ด้วย โรคที่พึงระวังว่าอาจจะติดต่อมาสู่คนมีหลายอย่าง ดังนี้

- 1. โรคพิษสุนัขบ้าหรือโรคกลัวน้ำ เกิดได้ทั้งในสุนัขและแมว ความจริงแล้วการใช้ คำว่าโรคพิษสุนัขบ้านั้นไม่ถูกต้อง เพราะทำให้เกิดความเข้าใจผิด เนื่องจากโรคนี้เกิดได้ทั้งสุนัข และแมว ควรรียกว่าโรคกลัวน้ำจะถูกต้องกว่า ผู้เลี้ยงสุนัขหรือแมวต้องพาสัตว์เลี้ยงของท่าน ไปรับการฉีดวัคขีนป้องกันโรคกลัวน้ำโดยสม่ำเสมอ เพราะถ้าบุตรหลานของท่านถูกน้ำลายของ สัตว์เลี้ยงที่มิได้รับการฉีดวัคขีน และเป็นโรคดังกล่าวแล้ว เกือบไม่มีทางรอดชีวิต เด็กจะมี อาการคอแข็ง กระตุก ไม่สามารถดื่มน้ำได้ เพราะกลืนไม่ลง ซ้ำร้ายยังส่งเสียงเอะอะ โหยหวนคล้ายสุนัขกำลังป่วย ต้องจับขังในกรงพิเศษตามโรงพยาบาล และรอวันตายเท่านั้น
- 2. โรคกลาก เกิดจากเชื้อราที่อาศัยอยู่ตามตัวของสุนัข แมว ไก่ นก กระต่าย หรือกระรอก ซึ่งเชื้อเหล่านี้เมื่ออยู่กับสัตว์จะไม่ใคร่ก่ออาการผิดปกติแก่สัตว์เลี้ยงเท่าใด แต่ถ้า ปลิวมาติดที่ผิวของคนเลี้ยง จะทำให้เกิดโรคกลากได้ โดยเริ่มแรกจะมีอาการผื่นแดง ๆ ที่แขน ขาหรือใบหน้า ต่อมาฝืนแดงเริ่มขยายกว้างออกเรื่อย ๆ พร้อมตกสะเก็ดเล็กน้อย จาการคัน เพิ่มมาตามขนาดของผื่น หมอเคยพบผู้ป่วยหญิงสาว มีอาการดังกล่าวตามแขนและต้นขาทั้ง สองข้าง รวมใบหูด้วย เป็นมา 2-3 เดือน เป็นเพราะเลี้ยงแมวเปอร์เซีย ซึ่งมีขนยาวและสวย มาก เจ้าของรักมากนำเข้าไปนอนในห้องนอนด้วย คลุกคลีกันเป็นประจำจนกระทั่งติดโรค กลาก ในที่สุดต้องนำไปฝากผู้อื่นเลี้ยง และตนเองก็มารับการรักษาโรคนี้อยู่

จากใจผู้เขียน

นวนิยายเรื่อง ประชาธิปไตยบนเส้นขนาน เป็นการจำลองเหตุการณ์ทางการเมือง เด่น ๆ ที่เกิดขึ้นตั้งแต่ปีแรกของระบอบประชาธิปไตยในประเทศไทยจนถึงปี 2535 ซึ่งเป็นช่วง เวลาที่ยาวนานถึงหกสิบปี ในช่วงเวลานี้ได้มีการพัฒนาระบอบประชาธิปไตยของไทยในแต่ละขั้น มีการถ่ายเปลี่ยนอำนาจ การแก่งแย่งชิงดีกัน การใช้สถานการณ์การเปลี่ยนแปลงทางการ เมืองในแต่ละครั้งให้เป็นประโยชน์กับกลุ่มของตน ซึ่งมีตัวแปรต่าง ๆ มากมายที่ส่งผลกระทบ ต่อระบบทั้งทางตรงและทางอ้อม เช่น สงครามโลกครั้งที่สอง การแพร่ระบาดของลัทธิคอมมิว นิสม์ในเอเชียอาคเนย์ สงครามเย็น และการแผ่อิทธิพลของชาติมหาอำนาจในแถบนี้ ฯลฯ เหล่านี้บางครั้งก็ได้ทำให้ประชาธิปไตยของไทยสะดุดและบางครั้งก็ถอยกลับไปเริ่มต้นใหม่ ซ้ำ แล้วซ้ำเล่า

ผู้เขียนมีเจตนาเพียงสองประการในการเสนอนวนิยายเรื่องนี้คือ

หนึ่ง แสดงรายละเอียดการพัฒนาการของการเมืองไทยเป็นลำดับขั้น โดยไม่แสดง ความเห็นว่าถูกหรือผิดแต่อย่างใด

สอง แสดงพฤติกรรมของมนุษย์ภายใต้สถานการณ์การเปลี่ยนแปลงทางการเมือง
ทั้งสองประการนี้ถูกถ่ายทอดลงในรูปแบบของเรื่องสั้นแนวหักมุมสิบเอ็ดเรื่อง คือ
2476, 2482, 2483/2488, 2490, 2494, 2500, 2508, 2516, 2519, 2523 และ 2535 ส่วน
หนึ่งของตัวละครและเหตุการณ์เป็นของจริงที่อ้างอิงจากหนังสือและบันทึกของบุคคลต่าง ๆ ทั้ง
สิบเอ็ดเรื่องนี้สมบูรณ์เป็นเอกเทศในตัวมันเองและร้อยต่อกันเป็นเรื่องรวม

เหตุการณ์ "พฤษภาทมิฬ" ที่เกิดขึ้นในปี 2535 เป็นกระจกบานใหญ่ที่สะท้อนให้ เห็นว่า กงล้อแห่งประวัติศาสตร์มักจะย้อนรอยเดิมของมันเสมอ ตราบที่ธรรมชาติมนุษย์ยังไม่มี การเปลี่ยนแปลง อาจเป็นการดีที่เราจะจวยโอกาสนี้ใช้วิจารณญาณศึกษาประวัติศาสตร์การ เมืองอย่างถี่ถ้วนเพื่อมิให้เหตุการณ์เช่นนี้เกิดขึ้นอีก และเราอาจเรียนมันได้จากนวนิยาย

เป็นอีกความพยายามหนึ่งที่จะทดลองเขียนเรื่องยาวการเมืองในแนวเรื่องสั้น

วินทร์ เลียววาริณ ตุลาคม 2536 61 ปีประชาธิปไตยไทย

กวีนิพนธ์บำบัด (Poetry Therapy)

ว่ากันว่ากวีนิพนธ์คือ "กลไกนิรภัยที่สามารถป้องกันโรคจิตได้" ถึงขนาดที่ชิกมันด์ ฟรอยด์ แพทย์ผู้เขี่ยวชาญด้านประสาทชาวออสเตรเลีย เจ้าของทฤษฎีจิตวิเคราะห์ ยังเคย กล่าวไว้ว่า "กวีต่างหากที่เป็นผู้ค้นพบจิตใต้สำนึก (Subconscious) ไม่ใช่ผม"

ผู้วางรากฐานของการรักษาอาการป่วยด้วยบทกวีนิพนธ์ คือ อีไล กรีเฟอร์ อดีตนัก เรียนกฎหมายที่หันมาใส่ใจเรื่องของบทกวีเพื่อการบำบัด ในช่วงที่เขาเป็นเซลส์แมนขายยานั้น เขาได้จ่ายยาขนานเอกให้ลูกค้าเสมอ นั่นคือการมอบบทกวีและแนะนำลูกค้าอ่านออกเสียงดัง ๆ ซ้ำแล้วซ้ำเล่า จนบทกวีนั้นกลายเป็นส่วนหนึ่งของจิตใต้ลำนึก

บทกวีที่นำมาใช้เยียวยาผู้ป่วยนั้นต้องได้รับการแต่งขึ้นเป็นการเฉพาะ ปกติแล้วมัก จะมีลักษณะเร้าอารมณ์อย่างแรกล้า ใช้อุปมาอุปไมยที่โดดเด่น เข้าใจง่าย จับใจ มีจังหวะจะ โคนลื่นไหล และไม่ยาวจนเกินจะดึงความสนใจของผู้อ่านหรือผู้ฟัง หัวใจสำคัญคือความแยบ คายในการสอดแทรกจิตสำนึกที่ดีลงไปด้วยท่ามกลางความละเมียดละไมที่ทรงพลังนั้น

ที่จริงกวีนิพนธ์สามารถปลุกเร้าจิตสำนึกได้ทั้งทางบวกและทางลบ การเยียวยาที่ดี ต้องสามารถดึงเอาความรู้สึกที่ลึกซึ้งให้ปรากฏขึ้นกลางบรรยากาศที่รู้สึกปลอดภัย ให้กำลังใจ และเห็นอกเห็นใจ จากนั้นจึงแสดงออกหรือระบายออกด้วยลักษณะอาการที่สังคมยอมรับได้

จำได้ว่าการให้คนที่เข้ารับการบำบัดด้วยบทกวีฝึกเขียนและถ่ายทอด ไม่ได้มุ่งหมาย ให้เขาเป็นกวี หากแต่เปิดทางให้เขาได้มีการแสดงออกที่เหมาะสมและไม่ไร้ความหมาย โรคที่ ตอบสนองต่อการบำบัดแบบนี้มีหลายกลุ่ม อาทิ อัลไซเมอร์ โรคหัวใจ เส้นเลือดหล่อเลี้ยง สมองตีบ ผู้พิการทางสมอง ผู้มีปัญหาทางอารมณ์ โรคจิตเภทหรือสคิโวเฟรเนีย (ไม่สามารถ แยกแยะได้ว่าอะไรคือความจริง อะไรคือสิ่งหลอน) ผู้เสพยาเสพย์ติด ผู้ป่วย โรคหดหู่ ขึ้มเศร้า ทหารผ่านศึก หรือผู้มีความทรงจำเลวร้าย เหล่านี้เป็นต้น

อย่างไรก็ดี การบำบัดด้วยกวีนิพนธ์มักใช้ควบคู่ไปกับการบำบัดแบบอื่นเพื่อให้ได้ ประสิทธิผลเต็มที่ แต่ในชีวิตประจำวันของเรานี้ การบำบัดด้วยกวีนิพนธ์ถือเป็นการผ่อนคลาย ได้ทางหนึ่ง

แผนการสอนโดยวิธีปกติ

เรื่อง การเขียนแสดงความรู้สึก

2 คาบ / 100 นาที

สาระสำคัญ

การเขียนแสดงความรู้สึก เป็นการเขียนที่มุ่งแสดงสภาพทางจิตใจของผู้เขียนต่อเรื่อง ใดเรื่องหนึ่ง โดยใช้การเขียนพรรณนาสภาพหรือลักษณะ ซึ่งผู้เขียนจะต้องเลือกรายละเอียด ความรู้สึก แล้วนำมาเรียบเรียงโดยเลือกใช้ภาษาที่สื่อความรู้สึกให้เด่นชัด ทำให้ผู้อ่านเกิดความ ชาบซึ้งประทับใจ

จุดประสงค์การเรียนรู้

จุดประสงค์ปลายทาง

นักเรียนสามารถเขียนความเรียงแสดงความรู้สึกได้อย่างถูกต้องเหมาะสม

จุดประสงค์นำทาง

- นักเรียนสามารถอธิบายองค์ประกอบในการเขียนแสดงความรู้สึกได้
- 2. นักเรียนสามารถอธิบายหลักการเขียนแสดงความรู้สึกได้ถูกต้อง
- นักเรียนสามารถกำหนดโครงเรื่องเพื่อเขียนถ่ายทอดความรู้สึกได้
- นักเรียนสามารถเขียนความเรียงแสดงความรู้สึกได้อย่างถูกต้องเหมาะสม

เนื้อหา

การเขียนแสดงความรู้สึก

การเขียนแสดงความรู้สึกเป็นการเขียนที่มุ่งแสดงสภาพทางจิตใจของผู้เรียน ต่อสิ่งใดสิ่งหนึ่ง โดยใช้การเขียนพรรณนาสภาพหรือลักษณะเด่นของสิ่งนั้น ๆ โดยเลือกใช้ ถ้อยคำเพื่อก่อให้เกิดความรู้สึกสะเทือนอารมณ์ หรือความรู้สึกประทับใจ ความรู้สึกของมนุษย์มีต่าง ๆ กันไป เช่น รู้สึกดีใจ เสียใจ โกรธ ตื่นเต้น ผิดหวังกังวล ว้าเหว่ เจ็บปวด ใจหาย สงบ ความรู้สึกเหล่านี้มีความสัมพันธ์กับสาเหตุ หรือสิ่งเร้ามากระตุ้นให้

ลลาบนวทยบรกา

เกิดความรู้สึกนั้น ๆ ทำให้แสดงพฤติกรรมหรือการแสดงออก แตกต่างกันไปตามพื้นฐานทางจิต ใจของบุคคลแต่ละคน

ในการสื่อสารกันตามปกติ เราอาจมีโอกาสเขียนแสดงความรู้สึกได้ต่างกันไป ตามอารมณ์และสถานการณ์ เช่น แสดงความรู้สึกยืนดีอย่างจริงใจเมื่อเพื่อนได้รับทุนการศึกษา ต่อในสถาบันอุดมศึกษา เขียนแสดงความรู้สึกเสียใจ เมื่อได้ทราบข่าวว่าบุคคลในครอบครัวของ ญาติเสียชีวิตจากการประสบอุบัติเหตุ การเขียนแสดงความรู้สึกเหล่านี้ ผู้เขียนสามารถเลือกใช้ ถ้อยคำให้เหมาะสม ถ้อยคำที่ใช้แสดงความรู้สึกแบ่งเป็น 2 ประเภท คือ

- 1. ถ้อยคำที่แสดงความรู้สึกโดยตรง
- 2. ถ้อยคำที่มีความหมายเปรียบเทียบ

1. ถ้อยค์ที่แสดงความรู้สึกโดยตรง

การเขียนแสดงความรู้สึกโดยตรงสามารถแสดงออกได้ทั้งความรู้สึกทางบวก และทางลบ ความรู้สึกในทางบวก เช่น ความรู้สึกร่าเริง สมหวัง ยินดี สนใจ ปลาบปลื้ม ความรู้สึกในทางลบ เช่น ความรู้สึก หม่นหมอง ผิดหวัง เสียใจ ไม่พอใจ โกรธแค้น อิจฉาริษยา เป็นต้น ถ้อยคำที่แสดงความรู้สึกโดยตรงแบ่งออกเป็น 2 ลักษณะ คือ

- 1.1 ถ้อยคำที่แสดงความรู้สึกของบุคคลในชีวิตประจำวัน เช่น
- ความรู้สึกเสียใจ

"ดิฉันเพิ่งได้ทราบข่าวว่าน้องชายของคุณประสบอุบัติเหตุรถชน
จนเสียชีวิต ดิฉันขอมีส่วนร่วมในความทุกข์ของคุณและขอแสดง
ความเสียใจมาในโอกาสนี้"

- ความรู้สึกยินดี

"ฉันและเพื่อน ๆ ขอแสดงความยินดีในความสำเร็จของเธอที่สามารถ สอบชิงทุนไปศึกษาต่อต่างประเทศได้ เป็นการช่วยทำ ชื่อเสียงให้แก่ โรงเรียนที่รักของเราด้วย"

1.2 ถ้อยคำแสดงความรู้สึกที่ปรากฏในวรรณกรรม เป็นการเขียนแสดง ความรู้สึกที่ปรากฏในงานวรรณกรรม เช่น เรื่องสั้น นวนิยาย ซึ่งผู้เขียนถ่ายทอดความรู้สึกของ บุคคลที่เป็นตัวละครในเรื่องให้สมจริงตามประสบการณ์ของผู้เขียน และยังได้มองเห็นภาพ พฤติกรรมของตัวละครที่แสดงออกมาเมื่อเกิดความรู้สึกต่าง ๆ ได้อย่างชัดเจน เช่น

ความรู้สึกว้าเหว่ในที่คุมขัง
 ".....มองไปเบื้องหน้า เขาเห็นที่ลูกกรงเหล็กดูแผ่นหนาขนาดใหญ่

โตกว่าเดิม ในความรู้สึกของสนทิศ ในขณะนั้น กุญแจดอกใหญ่ที่คล้องใช่ ไว้ส่องประกาย

แวววาวเมื่อกระทบกันแลงแดดยาม สนทิศ รู้สึกวาบหวิวในอกแห้งผาก ความว้าเหว่เริ่มเข้า

เกาะกิน ความรู้สึก ความกลัวค่อย ๆ คืบคลานเข้ามาทีละนิด เขากลัว อะไร......

(ดวงใจ "เทียนส่องหล้า")

2. การใช้ถ้อยคำที่มีความเหมายเปรียบเทียบ

การใช้ถ้อยคำที่มีความหมายเปรียบเทียบ ช่วยให้การเขียนแสดงความรู้สึก ชัดเจนขึ้น โดยไม่ต้องใช้ถ้อยคำมากมาย หากแต่ใช้ถ้อยคำมาเปรียบเทียบกัน ก็จะทำให้ ผู้อ่านมองเห็นภาพและเข้าใจได้อย่างชัดเจน ถ้อยคำที่นำมาเปรียบเทียบดังกล่าวเรียกว่า ถ้อยคำที่ทำให้เกิดภาพพจน์ มีดังต่อไปนี้

> 2.1 คำอุปมา ได้แก่ คำที่ใช้เบรียบเทียบสิ่งหนึ่งเหมือนกับอีกสิ่งหนึ่ง มักมี คำต่อไปนี้ปรากฏอยู่ เช่น เหมือน ราวกับว่า ประหนึ่ง ตั้ง เช่น "ดีใจเหมือนได้แก้ว"

"โล่งใจเหมือนยกฏเขาออกจากอก"

2.2 คำอุปลักษณ์ คือ คำที่นำมาเปรียบเทียบโดยตรง เป็นคำที่สามารถบอก ได้ว่า คืออะไร เป็นอะไร ตามลักษณะเด่นที่ต้องการจะเปรียบ

เช่น "ร้องให้จนน้ำตาเป็นสายเลือด

2.3 คำอธิพจน์ คือ การใช้คำเปรียบเทียบที่เกินความเป็นจริง เช่น "ฉันรู้สึกดีใจมากเหมือนกับว่าหัวใจจะกระโดดออกมาข้างนอก"

หลักการเขียนแสดงความรู้สึก

การเขียนแสดงความรู้สึกเป็นการถ่ายทอดสภาพทางอารมณ์ของผู้เขียน ต่อเหตุการณ์หรือเรื่องราวที่เกิดขึ้น ดังนั้นการเขียนแสดงความรู้จึงมีหลักการดังนี้

- เลือกประเด็นหรือสาระสำคัญของสิ่งที่ผู้เขียนต้องการถ่ายทอดอารมณ์ ความรู้สึก
- กำหนดโครงเรื่องของการเขียนโดยพิจารณาส่วนน้ำ ส่วนเนื้อหาและ ส่วนสรุป

 เลือกใช้ถ้อยคำโวหารเพื่อถ่ายทอดอารมณ์ความรู้สึกให้ตรงกับเนื้อหา หรือสิ่งที่ต้องการนำเสนอเพื่อสร้างความประทับใจให้กับผู้อ่าน

กิจกรรมการเรียนการสอน

ขั้นนำเข้าสู่บทเรียน

- 1. ครูให้นักเรียนฟังเพลง "เธอคนเดียว" จากแถบบันทึกเสียง ซึ่งมีเนื้อเพลงดังนี้ "ดาวทั้งฟ้า ริบหรี่และมืดลงไป และเธอรู้ใหม หัวใจฉันมันจะขาด เมื่อเธอและฉันต้องจากต้องพรากกันไป ต้องทรมาน ต้องห่างกันไป จากวันนี้จนสิ้นใจจะให้ฉันทำ ใจอย่างไร จะให้ฉันทนได้ยังไง ขาดเธอไปซักคน ก็ไม่มี ไม่เหลือใคร หากวันนี้ยังมีเวลา หากวัน นี้ยังพอมีหวัง ฉันจะทำทุกอย่างเพื่อเธอ เพื่อเธอคนเดียว เธอรู้ใหม่ ฉันอยากให้ย้อนเวลา ให้ เดินข้า ๆ ให้อยู่ด้วยกันนานนานอยากมีเวลา ทำสิ่งที่ต้องการ ไม่มีอะไรที่ทรมาน เท่ากับการจากพรากกัน จะให้ฉันทำใจยังไง จะให้ฉันทนได้ยังไง ขาดเธอไปซักคนก็ไม่มี ไม่เหลือใคร หากวันนี้ยังมีเธออยู่ และไม่สายไปสำหรับฉัน ฉันจะทำทุกอย่างเพื่อเธอคนเดียว"
- 2. ให้นักเรียนร่วมกันแสดงความคิดเห็นว่า เนื้อหาเพลง กล่าวถึงอะไรและมี
 จุดมุ่งหมายอย่างไร แล้วครูโยงเข้าสู่บทเรียนเรื่องการเขียนแสดงความรู้สึก โดยกล่าวว่า
 การแสดงอารมณ์ความรู้สึกเมื่อมีเหตุการณ์เกิดขึ้น เราสามารถถ่ายทอดออกมาเป็นงานเขียนที่มี
 คุณค่าสร้างความประทับใจให้กับผู้อ่านได้

ขั้นสอน

- ครูติดภาพสัตว์ปาถูกขังในกรง แล้วให้นักเรียนเขียนแสดงความรู้สึกที่มี ต่อภาพ โดยกำหนดเวลา 5 นาที
- 2. ครูสุ่มนักเรียน 2 คน ให้ออกมาอ่านผลงานเขียน และให้นักเรียนอธิบายวิธี การเขียนของตนเอง
- 3. ครูแจกใบความรู้เรื่องการเขียนแสดงความรู้สึกมีเนื้อหาประกอบด้วย ความหมาย การเลือกใช้ถ้อยคำแสดงความรู้สึก จากนั้นให้นักเรียนอ่านใบความรู้ แล้วครูอธิบาย เพิ่มเติมและให้นักเรียนตอบคำถามต่อไปนี้
 - 3.1 การเขียนแสดงความรู้สึกมีลักษณะเป็นอย่างไร
 - 3.2 อะไรคือ สิ่งสำคัญในการเขียนแสดงความรู้สึก
 - 3.3 ถ้อยคำที่ใช้แสดงความรู้สึกแบ่งออกเป็นกี่ประเภทอะไรบ้าง

- 3.4 เหตุใดการใช้โวหารภาพพจน์จึงมีความสำคัญต่อการเขียนแสดง ความรู้สึก
 - 3.5 การเขียนแสดงความรู้สึกมีหลักการเขียนอย่างไร
 - 4. ครูให้นักเรียนลังเกตผลงานเขียนของตนเองในประเด็นต่อไปนี้
 - 4.1 พิจารณาการใช้ถ้อยคำโวหารว่ามีความถูกต้องหรือไม่
 - 4.2 ถ่ายทอดอารมณ์ความรู้สึกได้อย่างน่าสนใจขวนติดตามอ่าน

หรือไม่

- 4.3นักเรียนใช้ถ้อยคำเปรียบเทียบในการแสดงความรู้สึกหรือไม่
- 5. ครูแจกตัวอย่างงานเขียนแสดงความรู้สึกเรื่อง "บันทึกของปทุมวดี" แล้วจะ เหลืออะไร" ให้นักเรียนอ่านแล้วพิจารณาร่วมกันในประเด็นต่อไปนี้
 - 5.1 การวางโครงเรื่อง
 - 5.2 การลำดับเรื่องราว
 - 5.3 การเลือกใช้ถ้อยคำโวหารในการเขียน
- 5.4 พิจารณาข้อความที่แสดงความรู้สึกโดยตรงและข้อความที่แสดง ความรู้สึกจากการเปรียบเทียบ
- 6. ครูให้นักเรียนเขียนความเรียงแสดงความรู้สึกโดยกำหนดเรื่องด้วยตนเองมี ความยาวไม่ต่ำกว่า 20 บรรทัด

ขั้นสรุป

ครูและนักเรียนร่วมกันสรุปเนื้อหาเรื่องการเขียนแสดงความรู้สึกโดยครูฉายแผ่นใส คำถามแล้วสุ่ม ให้นักเรียนตอบเป็นรายบุคคลและตอบพร้อมกัน จากนั้นฉายแผ่นใสสรุปความหมาย และถ้อยคำ ที่ใช้ในการเขียนองค์ประกอบในการเขียน และหลักการเขียน

ุ ลถาบนวทยบรการ จุฬาลงกรณ์มหาวิทยาลัย

การวัดผลและการประเมินผล

- 1. สังเกตการตอบคำถาม
- 2. สังเกตการทำงานกลุ่ม
- 3. ตรวจจากการทำงาน
- 4. ตรวจผลงานเขียน

สื่อการเรียนการสอน

- 1. ใบความรู้
- 2. แถบบันทึกเสียง,
- เครื่องเล่นแถบบันทึกเสียง
- 4. แผ่นใส
- 5. เครื่องฉายภาพข้ามศรีษะ
- 6. ตัวอย่างงานเขียน
- 7. รูปภาพ



แผนการสอนโดยวิธีปกติ

เรื่อง การเขียนบันทึกประสบการณ์

เวลา 2 คาบ / 100 นาที

สาระสำคัญ

ġ.

การเขียนบันทึกประสบการณ์ เป็นการเขียนเรื่องราวจากข้อมูลที่ได้พบเห็นหรือรับ ทราบความเป็นจริง มิได้สร้างเรื่องหรือผูกเรื่องราวขึ้นเองโดยผู้เขียนสามารถสอดแทรกอารมณ์ ความรู้สึกและแสดงความคิดเห็นได้ โดยเลือกใช้ถ้อยคำสำนวนสร้างสรรค์งานเขียนให้น่าสนใจ

จุดประสงค์การเรียนรู้

จุดประสงค์ปลายทาง

 นักเรียนสามารถเขียนบันทึกจากประสบการณ์ โดยเลือกใช้ถ้อยคำในการ ถ่ายทอดเรื่องราวได้อย่างถูกต้องเหมาะสม

จุดประสงค์น้ำทาง

- นักเรียนสามารถอธิบายความหมายการเขียนบันทึกประสบการณ์ได้ถูกต้อง
- 2. นักเรียนสามารถบอกหลักการเขียนบันทึกประสบการณ์ได้ถูกต้อง
- นักเรียนสามารถอธิบายประโยชน์ของการเขียนบันทึกประสบการณ์ได้ ถูกต้อง
- 4.นักเรียนสามารถเขียนบันทึกประสบการณ์โดยเลือกใช้ถ้อยคำโวหารถ่ายทอด เรื่องราวได้ถูกต้องเหมาะสม

เนื้อหา

ความหมาย

การบันทึก หมายถึง การจดเรื่องราวที่ได้ผ่านพบลงในสมุด เพื่อช่วยความ ทรงจำหรือเพื่อเป็นหลักฐาน การบันทึกประสบการณ์เป็นการบันทึกแบบหนึ่งที่มีลักษณะเป็นการเขียนสร้าง สรรค์ ใกล้เคียงกับเรื่องสั้น แต่ยังไม่ใช่เรื่องสั้นแม้ว่าจะมีบุคคล เหตุการณ์ จาก และบท สนทนา และมีจุดก่อให้เกิดความสะเทือนอารมณ์หรือเกิดความประทับใจเช่นกัน แต่การบันทึก จากประสบการณ์เป็นการเขียนเรื่องราวจากข้อมูลที่พบเห็น หรือรับทราบมาตามที่เป็นจริง มิได้ สร้างเรื่องหรือผูกเรื่องให้ดำเนินไปตามวิธีการของเรื่องสั้น

องค์ประกอบการบันทึกประสบการณ์

ประกอบด้วย บุคคล พฤติกรรม หรือเหตุการณ์ที่สัมพันธ์กัน และข้อคิด หรือ มในทัศน์ของผู้บันทึก อาจมีบทสนทนาแทรกก็ได้แล้วแต่กรณี

ประเภทของการบันทึกประสบการณ์

แบ่งตามลักษณะของเนื้อหาการบันทึกได้ ดังนี้

- บันทึกประจำวันหรืออนุทิน คือ บันทึกขายวันแต่ละวันว่าได้ผ่านพบอะไร บ้าง มีความคิดเห็นต่อสิ่งที่ได้ผ่านพบอย่างไร บันทึกไว้
- 2. บันทึกประสบการณ์พิเศษ คือ การบันทึกที่มีความพิเศษกว่าบันทึกประจำ วันธรรมดา เช่น บันทึกการเดินทาง บันทึกประสบการณ์ท่องเที่ยว เป็นการบันทึกอย่างละเอียด มีความน่าสนใจ และชวนตื่นเต้นกว่า

วิธีการบันทึกประสบการณ์

ในการบันทึก ผู้บันทึกอาจใช้สมุดธรรมดา หรือสมุดอนุทิน ซึ่งมีวัน เดือน ปี เรียบร้อยอยู่แล้ว ถ้าใช้สมุดธรรมดาก็ควรเขียน วัน เดือน ปี กำกับไว้ทุกครั้ง ในการบันทึก อาจกล่าวถึงประสบการณ์ อารมณ์ ความรู้สึก ความคิดของตนไว้ตามความประสงค์ แต่จะ ต้องเป็นการแสดงความคิดโดยบริสุทธิ์ใจ ไม่ควรกล่าวร้ายถึงผู้ใด ควรหลีกเลี่ยงการบันทึกที่ไร้ สาระ ควรบันทึกเฉพาะสิ่งที่เป็นประโยชน์ สิ่งที่เป็นข้อคิดในการดำเนินชีวิต นอกจากนั้นภาษา ที่ใช้ในการบันทึกจะต้องมีความขัดเจน เลือกเฟ้นถ้อยคำแสดงความคิด ความรู้สึกได้อย่าง แจ่มแจ้ง ไม่สับสนวกวน

ประโยชน์การบันทึกประสบการณ์

- 1. ช่วยให้ผู้บันทึกเป็นคนช่างสังเกตสิ่งแวดล้อม
- 2. เป็นการสะสมความรู้และประสบการณ์

- 3. เป็นการเก็บรวบรวมข้อมูลเพื่อช่วยในการเตือนความจำ
- 4. สามารถนำข้อมูลไปอ้างอิงได้ภายหน้า
- 5. เป็นการฝึกทักษะการเขียน

ข้อควรคำนึงถึงในการบันทึกประสบการณ์

- คำนึงถึงความถูกต้อง ไม่บิดเบือนความจริง ข้อความรู้ แหล่งที่มาของ ความรู้จะต้องถูกต้อง
- 2. คำนึงความถูกต้องขัดเจน ได้แก่ คำนึงถึงการเลือกใช้ถ้อยคำที่เหมาะสม ข้อความขัดเจน ไม่วกวน ไม่กำกวมหรือสับสน และการเขียนหรือการพิมพ์จะต้องไม่เลอะเทอะ หรือเขียนไม่ขัดเจนจนอ่านยาก

กิจกรรมการเรียนการสอน

ขั้นนำเข้าสู่บทเรียน

ครูสนทนากับนักเรียนเกี่ยวกับเหตุการณ์ที่เกิดขึ้นในชีวิตประจำวัน แล้วครูถาม นักเรียนว่าใครบ้างที่เขียนบันทึกเหตุการณ์สำคัญไว้ แล้วสุ่มนักเรียนให้อธิบายวิธีการบันทึกที่ นักเรียนปฏิบัติ จากนั้นครูโยงเข้าสู่บทเรียนเรื่องการเขียนบันทึกประสบการณ์ โดยครูมีตัวอย่าง พระราชนิพนธ์ในสมเด็จพระเทพรัตนราชสุดาฯ สยามบรมราชกุมารี และบันทึกประสบการณ์ ของแอนน์ แฟรงค์ ให้นักเรียนดูเป็นตัวอย่างแล้วเล่าเรื่องเกี่ยวกับบันทึกทั้ง 2 เล่มอย่างย่อ ๆ และขึ้แจงให้นักเรียนทราบว่านักเรียนจะต้องสามารถเขียนบันทึกประสบการณ์ได้อย่างถูกต้อง เหมาะสม

ขั้นสอน

- ครูแจกตัวอย่างบทพระราชนิพนธ์ในสมเด็จพระเทพรัตนราชสุดาฯ สยาม บรมราช-กุมาร์ ให้นักเรียนทุกคนอ่าน จากนั้นให้นักเรียนสังเกตว่างานเขียนบันทึกประสบ การณ์มีความแตกต่างจากงานเขียนอื่น ๆ อย่างไรบาง
- 2. ครูแจกใบความรู้มีเนื้อหาประกอบด้วยความหมาย ประเภท วิธีการเขียน ประโยชน์ ข้อควรคำนึงถึงในการเขียนบันทึกประสบการณ์ จากนั้นให้นักเรียนอ่านเนื้อหาแล้ว ให้นักเรียนตั้งคำถามเกี่ยวกับเรื่องที่อ่านได้ครอบคลุมเนื้อหาทั้งหมด จำนวน 5 คำถาม

- 3. เป็นการเก็บรวบรวมข้อมูลเพื่อช่วยในการเตือนความจำ
- สามารถนำข้อมูลไปอ้างอิงได้ภายหน้า
- 5. เป็นการฝึกทักษะการเขียน

ข้อควรคำนึงถึงในการบันทึกประสบการณ์

- 1. คำนึงถึงความถูกต้อง ไม่บิดเบือนความจริง ข้อความรู้ แหล่งที่มาของ ความรู้จะต้องถูกต้อง
- 2. คำนึงความถูกต้องขัดเจน ได้แก่ คำนึงถึงการเลือกใช้ถ้อยคำที่เหมาะสม ข้อความขัดเจน ไม่วกวน ไม่กำกวมหรือสับสน และการเขียนหรือการพิมพ์จะต้องไม่เลอะเทอะ หรือเขียนไม่ขัดเจนจนอ่านยาก

กิจกรรมการเรียนการสอน

ขั้นนำเข้าสู่บทเรียน

ครูสนทนากับนักเรียนเกี่ยวกับเหตุการณ์ที่เกิดขึ้นในชีวิตประจำวัน แล้วครูถาม นักเรียนว่าใครบ้างที่เขียนบันทึกเหตุการณ์สำคัญไว้ แล้วสุ่มนักเรียนให้อธิบายวิธีการบันทึกที่ นักเรียนปฏิบัติ จากนั้นครูโยงเข้าสู่บทเรียนเรื่องการเขียนบันทึกประสบการณ์ โดยครูมีตัวอย่าง พระราชนิพนธ์ในสมเด็จพระเทพรัตนราชสุดาฯ สยามบรมราชกุมารี และบันทึกประสบการณ์ ของแอนน์ แฟรงค์ ให้นักเรียนดูเป็นตัวอย่างแล้วเล่าเรื่องเกี่ยวกับบันทึกทั้ง 2 เล่มอย่างย่อ ๆ และชี้แจงให้นักเรียนทราบว่านักเรียนจะต้องสามารถเขียนบันทึกประสบการณ์ได้อย่างถูกต้อง เหมาะสม

ขั้นสอน

- ครูแจกตัวอย่างบทพระราชนิพนธ์ในสมเด็จพระเทพรัตนราชสุดาฯ สยาม บรมราช-กุมารี ให้นักเรียนทุกคนอ่าน จากนั้นให้นักเรียนสังเกตว่างานเขียนบันทึกประสบ การณ์มีความแตกต่างจากงานเขียนอื่น ๆ อย่างไรบาง
- ครูแจกใบความรู้มีเนื้อหาประกอบด้วยความหมาย ประเภท วิธีการเขียน ประโยชน์ ข้อควรคำนึงถึงในการเขียนบันทึกประสบการณ์ จากนั้นให้นักเรียนอ่านเนื้อหาแล้ว ให้นักเรียนตั้งคำถามเกี่ยวกับเรื่องที่อ่านได้ครอบคลุมเนื้อหาทั้งหมด จำนวน 5 คำถาม

- ครูสุ่มนักเรียนให้ถามคำถามที่ได้กำหนดไว้และให้เลือกเพื่อคนใดคนหนึ่ง ตอบคำถาม
 - 4. ครูฉายแผ่นใสสรุปเนื้อหา แล้วอธิบายเพิ่มเติมและชักถามข้อสงสัย
- 5. ครูแจกตัวอย่างงานเขียนบันทึกประสบการณ์ที่มีข้อบกพร่อง จากนั้นให้ นักเรียนพิจารณาร่วมกันว่ามีข้อบกพร่องในด้านใดบ้าง แล้วครูฉายแผ่นใสข้อบกพร่องที่ปรากฏ และให้นักเรียนช่วยกันแก้ไขให้ถูกต้อง
- ครูแบ่งกลุ่มนักเรียนเป็น 5 กลุ่ม ให้แต่ละกลุ่มอ่านงานเขียนบันทึกของ แอนน์ แฟรังค์ จากนั้นให้แต่ละกลุ่มศึกษาในประเด็นต่อไปนี้

| กลุ่มที่ 1 | พิจารณาองค์ประกอบของการเขียน |
|------------|------------------------------|
| กลุ่มที่ 2 | พิจารณาการนำเสนอเรื่องราว |
| กลุ่มที่ 3 | พิจารณาเนื้อหาที่นำเสนอ |
| กลุ่มที่ 4 | พิจารณาการใช้ถ้อยคำโวหาร |
| กลุ่มที่ 5 | สรุปข้อดีและข้อบกพร่อง |
| | |

- 7. ให้นักเรียนแต่ละกลุ่มส่งตัวแทนออกมานำเสนอหน้าชั้นเรียนครูช่วย เพิ่มเติม และแก้ไขส่วนที่บกพร่อง
- 8. ครูมอบหมายให้นักเรียนเขียนความเรียงบันทึกประสบการณ์ที่ประทับใจ ในอาทิตย์ที่ผ่านมา โดยมีความยาว 20 บรรทัดขึ้นไป

ขั้นสรุป

- ครูและนักเรียนร่วมกันสรุปเนื้อหา เรื่องการเขียนบันทึกประสบการณ์ โดย ให้นักเรียนอาสาสมัครออกมาสรุปเนื้อหาที่ได้เรียน
- ครูฉายแผ่นใสคำถามเกี่ยวกับความหมาย ประเภท องค์ประกอบ หลัก การเขียนบันทึกประสบการณ์ ให้นักเรียนตอบเป็นรายบุคคลและตอบพร้อมกัน แล้วครูฉายแผ่นใส เคาตอบที่ถูกต้อง

การวัดและการประเมินผล

- 1. สังเกตการตอบคำถาม
- 2. สังเกตการร่วมแสดงความคิดเห็น
- 3. สังเกตการรายงานผลการวิเคราะห์ตัวอย่างงานเขียน
- 4. ตรวจผลงานเขียน

สื่อการเรียนการสอน

- 1. ใบความรู้เรื่องการเขียนบันทึกประสบการณ์
- 2. แผ่นใส และเครื่องฉายภาพข้ามศีรษะ
- 3. ตัวอย่างงานเขียนบันทึกประสบการณ์
- หนังสือเรื่องบันทึกของ แอนน์ แฟรงค์



สถาบันวิทยบริการ จุฬาลงกรณ์มหาวิทยาลัย

พุธ 3 พฤษภาคม 2487

คิตตี้ที่รัก

ก่อนอื่น ข่าวลั้น ๆ ในรอบสัปดาห์ ข่าวพาร การเมืองหยุดพักไปขั่วขณะ ไม่มีข่าว-ไม่มีอะไรเล้ยที่จะเล่าให้พัง เราชักจะเริ่มเชื่อทีละเล็กละน้อยละว่าจะต้องมีการบุกแน่ ใครเลย จะปล่อยให้รัสเซียเข้ามากวาดเอาจะไรต่อจะไรไปหมด แต่พวกรัสเซียก็ไม่ได้คืบหน้าจะไรเท่าไห ร่เลยตอนนี้

นายคุฟุยส์ได้กลับมาทำงานใหม่ทุกเข้าแล้ว แก่ได้เอาสปริงสำหรับเก้าอื้นวมยาวมา ฝากปีเตอร์ ปีเตอร์ ผู้ไม่มีแววในทางช่างเฟอร์นิเจอร์สักนิดก็ต้องกลายเป็นช่างจำเป็นไป

เออ เราได้บอกตัวเรอะยังว่าบอสซิหายหน้าหายตาไป หายไปอย่างไม่ทิ้งร่องรอย อะไรเอาไว้เลยตั้งแต่เมื่อวันพฤหัสที่แล้วแน่ะ บางทีมันอาจจะขึ้นสวรรค์ไปแล้วโดยพวกนักนิยม มังสาเอาไปประกอบอาหาร หรืออาจมีแม่สาวคนใด ถลกเอาหนังไปทำหมวกเสียแล้วก็ได้ ความคิดอย่างว่านี้ทำเอาปีเตอร์เคร้าไปถนัด

นับตั้งแต่วันเสาร์เป็นต้นมา พวกเราได้เปลี่ยนระบบใหม่หมด ข้าวกลางวันเลื่อนมา ทานเอาตอนสืบเอ็ดโมงครึ่ง โดยลงเอยด้วยข้าวต้มหนึ่งชาม ทุ่นไปได้หนึ่งมื้อ ผักก็ชักหายาก ยิ่งขึ้นทุกที ผักสลัดสำหรับกลางวันวันนี้ก็คือ เล็ตตูสเน่า ๆ ต้ม พวกผักนี่ นอกจากเล็ตตูส ธรรมดา ๆ ไม่ต้ม หรือต้มกับผักสปีแนชแล้ว พวกเราก็ไม่มีผักอะไรอย่างอื่นอีก คู่กับผักพวกนี้ ก็คือมันฝรั่งเสีย ๆ ผสมกันเข้าแล้วอร่อยชมัดนัก!

พวกเราที่นี่ มักถามตัวเองอย่างหมดหวังด้วยคำถามซึ่งอย่างตัวก็นึกได้ง่าย ๆ คือ สงครามมันให้ประโยชน์อะไรเรอะ ทำมั้ยคนเราจะอยู่ร่วมกันอย่างปกติสุขไม่ได้รีไง? ใฉนจึงได้ ประหัตประหารทำลายกันถึงอย่างนี้?"

เป็นคำถามที่เข้าใจได้ง่าย ทว่าไม่มีใครหาคำตอบที่น่าพังได้ นั่นซี ทำไมถึงสร้าง เครื่องบินลำใหญ่ ๆ ขึ้นเรื่อย ๆ ลูกระเบิดก็ใหญ่หนักขึ้นทุกทีแล้วก้อในเวลาเดียวกันเริ่มทำ บ้านเรือนล่วงหน้าเอาไว้สำหรับแผนผังก่อสร้างเมืองใหม่? ทำมั้ยถึงทุ่มเงินแต่ละวัน ๆ เป็นล้าน ๆ

ได้สำหรับการสงคราม แต่ที่เรื่องหยูกยา ศิลปะ หรือ คนยากคนจนแล้ว จะหาสักสตางค์ แดงเดียวก็ทั้งยาก

ทำไมถึงต้องมีคนอดอาหารในขณะที่คนอีกมากมายก่ายกองตามภาคอื่น ๆ ของโลก กินอยู่กันอย่างเหลือเพื่อ? โธ่! ทำมั้ยคนเราจึงได้บ้ากันถึงอย่างนี้ก็ไม่รู้?

เราไม่เชื่อเล้ยว่าบรรดาผู้ยิ่งใหญ่ พวกนักการเมือง และพวกนายทุน เป็นพวกที่ผิด พวกเดียวในการก่อสงครามขึ้น ไม่จริงหรอก คนเล็ก ๆ อย่างประชาชนคนเดินถนนก็ทำได้ หรือพูดอีกอย่างหนึ่งก็คือ มนุษย์เราพร้อมที่จะฮืดขึ้นนมนานกาเลมาแล้ว! คนเราเกิดมาโดยมี จิตใจที่จะทำลาย ฆ่าฟัน ประทุษร้าย และล้างผลาญ ตราบใดที่มนุษยธรรมจะยังไม่เปลี่ยนรูป ไปโดย ไม่มีข้อยกเว้น สงครามก็จะคงมีอยู่ต่อไปเรื่อย ๆ ทุกสิ่งทุกอย่างที่สร้างแรรค์ เพาะปลูก ขึ้นมา ก็จะถูกทำลายลงอีก แล้วก็เริ่มต้นมนุษย์ธรรมกันขึ้นใหม่

เราเคยรู้สึกอ่อนเพลียละเหี่ยใจบ่อย ๆ แต่ยังไม่ถึงกับเคยรู้สึกสิ้นหวังหรอก เรามอง ดูที่หลบช่อนของเราที่นี่เป็นประดุจการผจญภัยอันเต็มไปด้วยอันตราย แต่ขณะเดียวกันก็มีบท รักบทสวาทอันน่าตื่นใจปนอยู่ด้วย เราพิจารณาดูชีวิตส่วนตัวของแต่ละคนโดยเห็นเป็นของสนุก ที่จะจดลงในบันทึกของเราเอาไว้ดู เราได้ตั้งใจที่จะดำเนินชีวิตให้ผิดแผกแตกต่างไปจากผู้ใหญ่ อื่น ๆ และต่อ ๆ ไปจะไม่ให้เป็นอย่างบรรดาแม่นั่นธรรมดา ๆ ทั้งหลาย การเริ่มต้นของเราเต็ม ไปด้วยความน่าสนใจ นี่คือเหตุผลอันเดียวที่ทำให้เราหัวเราะได้ทั้ง ๆ ที่อยู่ในยามหน้าสิ่วหน้า ชวานคะเ่างนี้

เรายังเด็ก และยังมีคุณสมบัติอีกหลายอย่างที่ยังไม่ตื่นตัว ยังเด็กและยังเข็มแข็งที่ จะอยู่ผจญภัยครั้งใหญ่ได้ต่อไป ทุกวันนี้เรากำลังอยู่ในท่ามการการผจญภัยอันนี้ โดยไม่อาจ บ่นได้ตลอดทั้งวัน เรามีคุณสมบัติติดตัวหลายอย่าง มีพื้นอารมณ์ที่เป็นสุข มีความร่าเริง และ พลังอยู่มากมาย ทุกๆ วันเรารู้สึกภายในเติบโตขึ้น รู้สึกถึงความเป็นอิสระที่คืบคลานเข้ามา รู้ สึกซึ้งในความงามของธรรมชาติ รู้สึกถึงความดีของบุคคลต่าง ๆ ที่อยู่ห้อมล้อมเรา และรู้สึกว่า ผจญภัยอันนี้ช่างเป็นที่น่าสนใจเสียนี่กระไร! เพราะฉะนั้นเรื่องอารัยเราถึงจะต้องหมดอาลัยตาย คยากไ

แอนน์ แฟรงค์. <u>บันทึกของแอนแฟรงค์</u>. กรุงเทพมหานคร : โรงพิมพ์ผดุงศึกษา, 2502.

แผนการสอนโดยวิธีปกติ

เรื่อง การเขียนแสดงทัศนะ

เวลา 2 คาบ 100 / นาที

สาระสำคัญ

การเขียนแสดงทัศนะเป็นการเขียนเพื่อแสดงความรู้สึกนึกคิดที่มีต่อเรื่องใดเรื่องหนึ่ง อย่างมีเหตุผลเพื่อให้ผู้อ่านเข้าใจและมีความคิดเห็นคล้อยตามสิ่งที่ผู้เขียนนำเสนอ ดังนั้น การเขียนแสดงทัศนะที่ดีจะต้องมีเหตุผลที่น่าเชื่อถือสนับสนุนและมีหลักการที่ถูกต้อง

จุดประสงค์การเรียนรู้

จุดประสงค์ปลายทาง

นักเรียนสามารถเขียนแสดงทัศนะได้อย่างถูกต้องเหมาะสม

จุดประสงค์นำทาง

- 1. นักเรียนสามารถบอกความหมายการเขียนแสดงทัศนะได้ถูกต้อง
- 2. นักเรียนสามารถอธิบายโครงสร้างการเขียนแสดงทัศนะได้ถูกต้อง
- 3. นักเรียนสามารถอธิบายหลักการเขียนแสดงทัศนะได้ถูกต้อง
- 4. นักเรียนสามารถเขียนความเรียงแสดงทัศนะได้อย่างถูกต้องเหมาะสม

เนื้อหา

ความหมาย

การเขียนแสดงทัศนะ หมายถึง การเขียนเพื่อแสดงความรู้สึกนึกคิดของผู้เขียน ที่มีต่อเรื่องใดเรื่องหนึ่งเพื่อถ่ายทอดให้ผู้อ่านได้รับรู้และเข้าใจ และขี้แจงเรื่องต่าง ๆ ให้กระจ่าง โดยแสดงเหตุผลสนับสนุนความคิดที่นำเสนออย่างน่าเชื่อถือ มีหลักฐานสนับสนุน และมีความ ขัดเจนตรงไปตรงมา

โครงสร้างการเขียนแสดงทัศนะ

การเขียนแสดงทัศนะ ประกอบด้วยส่วนสำคัญ 3 ส่วนคือ ที่มา ข้อสนับสนุน และข้อสรุป ดังนี้

- ที่มา คือส่วนที่เป็นเรื่องราวต่าง ๆ เป็นส่วนที่ชี้ให้เห็นถึงความจำเป็นที่จะ ต้องแสดงทัศนะ
- ข้อสนับสนุน คือ ข้อเท็จจริง หลักการ รวมทั้งทัศนะและมติของผู้อื่นที่ผู้ แสดงทัศนะนำมาใช้ เพื่อประกอบกันเป็นเหตุผลสนับสนุนข้อสรุปของงาน
- 3. ข้อสรุป คือส่วนที่สำคัญที่สุดของการเขียนแสดงทัศนะ อาจเป็น ข้อเสนอแนะ ข้อวินิจฉัย ข้อสันนิษฐาน หรือการประเมินค่า ซึ่งผู้แสดงทัศนะนำเสนอเพื่อให้ ผู้อื่นพิจารณา

ประเภทของการเขียนแสดงทัศนะ

การแบ่งประเภทของการเขียนแสดงทัศนะ มีหลักเกณฑ์ในการแบ่งแตกต่างกัน หลายหลักเกณฑ์ ในที่นี้แบ่งประเภทของการเขียนแสดงทัศนะได้ 3 ประเภท คือ

- 1. การเขียนแสดงทัศนะเชิงข้อเท็จจริง เป็นการเขียนแสดงทัศนะเกี่ยวกับเรื่อง ที่เกิดขึ้นแล้ว แต่ยังเป็นเรื่องที่คนในสังคมถกเถียงกันอยู่ว่า ข้อเท็จจริงที่ถูกต้องเป็นอย่างไร ซึ่ง อาจเป็นการเขียนสันนิษฐานเท่านั้น มีความน่าเชื่อถือมากน้อยเพียงใด แล้วแต่เหตุผลที่ผู้แสดง ทัศนะนำมาสนับสนุนเป็นสำคัญ
- 2. การเขียนแสดงทัศนะเชิงคุณค่า เป็นการเขียนแสดงทัศนะที่ประเมินว่าสิ่ง ใด สิ่งใดด้อย สิ่งใดเป็นประโยชน์หรือเป็นโทษ สิ่งใดเหมาะสมหรือไม่เหมาะสม สิ่งนั้นอาจเป็น วัตถุ บุคคล กิจกรรม โครงการ วิธีการ นโยบาย โดยผู้เขียนแสดงทัศนะ อาจจะประเมินค่าสิ่ง นั้นโดยลำพังตัวมันเองหรือเปรียบเทียบกับสิ่งที่อยู่ในประเภทเดียวกัน
- 3. การเขียนแสดงทัศนะเชิงนโยบาย เป็นทัศนะชี้บ่งว่าควรจะทำอะไร อย่างไร ต่อไปในอนาคต หรือควรจะปรับปรุงแก้ไขสิ่งใด ไปในทางใด อย่างไร ได้ถูกต้อง นโยบายมีได้ หลายระดับ ตั้งแต่ระดับบุคคล กลุ่มบุคคล องค์การ สถาบัน ตลอดจนถึงระดับชาติ ทัศนะเชิง นโยบายมักจะต้องบ่งชี้ให้แจ่มขัดด้วยว่าสิ่งที่จะเสนอแนะให้ทำนั้นมีขั้นตอนอย่างไร มีเป้าหมาย อะไร เป็นประโยชน์อย่างไร และหากมีอุปสรรคจะแก้ไขอย่างไร อาจรวมไปถึงวิธีปฏิบัติว่าน่าจะ กระทำอย่างไร



จุดมุ่งหมายการเขียนแสดงทัศนะ

การเขียนแสดงทัศนะมีจุดมุ่งหมาย ดังนี้

- เพื่อแสดงทัศนะทั่วไป เป็นการมุ่งเสนอประเด็นให้ผู้อ่านเกิดความคิดที่จะ อภิปรายหรือวิพากษ์วิจารณ์ต่อไป
- 2. เพื่อสนับสนุนทัศนะของผู้อื่นเป็นทัศนะ ที่ผู้เขียนได้ฟังหรือได้อ่านความคิด เห็นของผู้อื่น แล้วเกิดความคิดเห็นคล้อยตาม หรือเห็นพ้องกับความคิดนั้น
- 3. เพื่อโต้แย้งทัศนะของผู้อื่น ผู้เขียนมีความคิดเห็นเป็นอย่างอื่นแล้วนำเสนอ ให้ผู้อ่านเปลี่ยนความคิดเดิม
- 4. เพื่อประเมินค่า เป็นการประเมินว่าสิ่งใดสิ่งหนึ่งดี หรือด้อย มีประโยชน์ หรือโทษอย่างไร
 - 5. เพื่อแนะนำ เป็นการขึ้แนะแนวทางในเรื่องต่าง ๆ
 - 6. เพื่อให้ข้อสังเกต เป็นการขึ้ให้ผู้อ่านนึกคิดพิจารณาหรือคอยติดตามสังเกต
- หื่อให้ตัดสินใจ มุ่งให้ผู้เกี่ยวข้องได้ตัดสินใจในปัญหาใด ปัญหาหนึ่งที่สม ควรรีบตัดสินใจ มิฉะนั้นอาจเกิดผลเสียต่อส่วนรวม

หลักการเขียนแสดงทัศนะ

การเขียนแสดงทรรศนะมีลักษณะการเขียนแตกต่างไปจากการเขียนเพื่อ วัตถุประสงค์อย่างอื่น เช่น การเขียนเพื่อชี้แจงช้อเท็จจริง หรือการเขียนเพื่ออธิบาย เพราะวัตถุ ประสงค์หลักการเขียนแสดงทัศนะ มุ่งให้ผู้อ่านได้รับทราบและเข้าใจความคิดเห็นของผู้เขียน เป็นสำคัญ โดยเฉพาะอย่างยิ่งต้องแสดงออกถึงความเป็นตัวตนของผู้เขียนว่ามีทัศนะ หรือ ความคิดเห็นต่อเรื่องราวนั้น ๆ อย่างไร เป็นการแสดงออกถึงสติบัญญา ความรู้ความเข้าใจ ประสบการณ์ ตลอดจนทัศนคติและโลกทัศน์ต่อเรื่องนั้น ๆ ซึ่งหลักการเขียนแสดงทัศนะมีขั้น ตอนดังต่อไปนี้

ทั้งวัตถุประสงค์ให้ขัดเจน ก่อนที่จะเขียนแสดงทัศนะผู้เขียนควรตั้ง
 วัตถุประสงค์ให้แน่ขัดเสียก่อนว่าเขียนแสดงทัศนะเพื่ออะไร ซึ่งมีวัตถุประสงค์หลายประการ เช่น เพื่อแสดงทัศนะทั่วไป เพื่อแสดงทัศนะสนับสนุนหรือคัดค้านความคิดเห็นของผู้อื่น หรือมี วัตถุประสงค์เฉพาะในการประเมินค่าสิ่งใดสิ่งหนึ่งเพื่อแนะนำ ให้ข้อสังเกต ให้ตัดสินใจ หรือเพื่อ แสดงอารมณ์ของผู้เขียน การตั้งวัตถุประสงค์ให้ชัดเจนก็เพื่อที่ผู้เขียนจะได้เตรียมข้อมูล ข้อเท็จจริงและกระบวนการเขียนได้ถูกต้องเหมาะสม เช่นถ้าเป็นการเขียนแสดงความคิดเห็น เพื่อคัดค้านความคิดเห็นของผู้อื่น ในเรื่องหรือปัญหาเดียวกันก็จะต้องค้นคว้าหาข้อมูลและ

ข้อเท็จจริง ตลอดจนหลักฐานมาสนับสนุนความคิดเห็นของตนเอง ซึ่งแตกต่างไปจากความคิด เห็นของผู้อื่นหรือไม่เห็นด้วยกับความคิดเห็นที่ผู้อื่นแสดงออกมาในเรื่องหรือปัญหานั้น ๆ เพราะ ถ้าหากผู้เขียนไม่เห็นด้วยกับความคิดเห็นของผู้อื่นแต่ขาดเหตุผล และหลักฐานที่แน่นหนา ความคิดเห็นที่แลดงออกไปก็ขาดน้ำหนักไม่น่าเชื่อถือ

- 2. ศึกษาและตรวจสอบข้อเท็จจริงและรวบรวมข้อมูลให้เพียะพอ เมื่อได้ตั้ง วัตถุประสงค์ในการเขียนแสดงทัศนะแต่ละครั้งให้แน่ชัดแล้ว ขั้นตอนต่อไปก็คือ ต้องศึกษาข้อ เท็จจริงของเรื่องราว หรือประเด็นปัญหาที่จะเขียนแสดงทัศนะนั้น ๆ รวมทั้งรวบรวมข้อมูลที่ ถูกต้องมีน้ำหนักน่าเชื่อถือเป็นที่ยอมรับได้ให้เพียงพอ มิใช่เขียนตามความรู้สึกหรืออารมณ์ของ ตนเองเท่านั้น การศึกษาตรวจสอบข้อเท็จจริงและรวบรวมข้อมูลให้เพียงพอ เป็นแนวทางที่ช่วย ป้องกันมิให้การเสนอความคิดเห็นเกิดข้อผิดพลาดหรือข้อบกพร่องในภายหลัง
- 3. การวางแผนการเขียนให้มีประสิทธิภาพ ข้อนี้หมายถึงขั้นตอนการวาง
 โครงเรื่องให้เหมาะสมกับรูปแบบการเขียน กล่าวคือให้มีโครงสร้างการเขียนที่ดีคือ มีคำนำ
 เนื้อหา และคำลงท้ายหรือบทสรุป ตลอดจนมีโครงสร้างของการเขียนแสดงความคิดเห็นคือ
 ส่วนที่ 1 เป็นที่มา หรือส่วนที่เป็นที่มาของประเด็นปัญหา หรือเรื่องราวที่จะแสดงความคิด
 เห็น คือ โครงสร้าง ส่วนที่เป็นคำนำ ส่วนที่ 2 เป็นข้อสนับสนุน คือ ข้อเท็จจริง ข้อมูล
 หลักการข้ออ้างอิงต่าง ๆ และส่วนที่ 3 เป็นข้อสรุป ซึ่งเป็นส่วนสำคัญของการแสดงความคิด
 เห็น เพราะเป็นข้อเสนอแนะ ข้อวินิจฉัย ข้อตัดสินใจข้อสันนิษฐานหรือประเมินค่าของผู้เขียน
 เปรียบได้กับส่วนที่เป็นคำลงท้ายหรือบทสรุป
- 4. เรียบเรียงให้เป็นงานเขียนที่ดี หลังจากวางโครงเรื่องและจัดการกับข้อมูล เสร็จสิ้นแล้ว จึงลงมือเรียบเรียงให้เป็นงานเขียนที่ดี
- 5. ทบทวนให้รอบคอบ เมื่อเขียนเสร็จสิ้นลง ผู้เขียนควรได้ตรวจตราทบทวน สิ่งที่เขียนไปแล้ว ให้มั่นใจว่า ไม่มีข้อขาดตกบกพร่องไม่ว่าในด้านข้อเท็จจริง ข้อมูล หลักฐาน ต่าง ๆ ที่นำมาเป็นข้อสนับสนุนความคิดเห็นนั้น โดยเฉพาะตัวเลข สถิตินั้น ๆ ที่จะต้องถูก ต้อง รวมทั้งสรุป ซึ่งเป็นส่วนสำคัญของการเขียนว่าได้สรุปถูกต้องตรงตามวัตถุประสงค์หรือไม่

ข้อควรคำนึงในการเขียนแสดงทัศนะ

- คำนึงถึงประโยชน์และลักษณะที่สร้างสรรค์
- 2. คำนึงถึงความน่าเชื่อถือ และความสมเหตุสมผล
- 3. คำนึงถึงความเหมาะสมและกาลเทศะ
- คำนึงถึงสำนวนการใช้ภาษา

กิจกรรมการเรียนการสอน

ขั้นนำเข้าสู่บทเรียน

ครูสนทนากับนักเรียนเรื่อง ปัญหาการทะเลาะวิวาท โดยมีข้อความพาดหัวข่าว ติดบนกระดาน จากนั้นให้นักเรียนแสดงความคิดเห็นว่าพฤติกรรมดังกล่าวเหมาะสมหรือไม่ เพราะเหตุใด แล้วโยงคำตอบเข้าสู่บทเรียนเรื่องการเขียนแสดงทัศนะว่าการเขียนแสดงความคิด เห็นที่มีต่อเรื่องใดเรื่องหนึ่งโดยมีเหตุผลสนับสนุนเรียกว่าการเขียนแสดงทัศนะ ซึ่งนักเรียนจะได้ เขียนในวันนี้ โดยที่นักเรียนจะต้องสามารถเขียนความเรียงแสดงทัศนะได้อย่างถูกต้องเหมาะสม

ขั้นสอน

- 1. ครูให้นักเรียนร่วมกันอภิปรายว่า การแสดงความคิดเห็น กับการแสดง ทัศนะแตกต่างกันหรือไม่ จากนั้นครูอธิบายความแตกต่างกันของการแสดงความคิดเห็น กับ การแสดงทัศนะ โดยติดแผนภูมิความหมายการเขียนแสดงทัศนะที่ถูกต้อง
- ครูติดข้อความ 2 ข้อความบนกระดาน แล้วให้นักเรียนพิจารณาดูว่าข้อ ความใดเป็นการเขียนแสดงทัศนะและให้เหตุผลประกอบการเลือกข้อความ จากนั้นสุ่มถามนัก เรียน 2 - 3 คน และให้นักเรียนคนอื่น ๆ ยกมือสนับสนุนคำตอบของเพื่อนที่ตรงกับความคิดเห็น ของตนเอง แล้วครูเฉลยคำตอบที่ถูกต้อง ข้อความที่นำมาให้นักเรียนเลือกตอบ ได้แก่
- 2.1 ขณะนี้ฝ่ายเกษตรมีนโยบายจะปลูกต้นไม้โตเร็ว และต้นไม้ให้ร่มเงา ในบริเวณโรงเรียน พันธ์ไม้ที่ฝ่ายเกษตรได้เสนอให้นำมาเพาะปลูก ได้แก่ หูกวาง ก้ามปู่ ซึ่ง เป็นไม้โตเร็ว ดูแลรักษาง่าย สามารถให้ร่มเงาได้เป็นอย่างดี และสามารถนำส่วนต่าง ๆ ของไม้ มาใช้ประโยชน์ได้ เช่น ใบไม้ นำมาทำปุ๋ยหมัก เป็นต้น
- 2.2 ขณะนี้ฝ่ายเกษตรมีนโยบายจะปลูกต้นไม้โตเร็วและให้ร่มเงาในโรง เรียน เช่น ก้ามปู หูกวาง แต่ว่าต้นไม้พวกนี้มีประโยชน์ก็เฉพาะให้ร่มเงาเท่านั้น ยังมีต้นไม้ชนิด อื่น ๆ อีกเป็นจำนวนมากทั้งที่ให้ร่มเงา และให้ประโยชน์ทางอื่นอีกด้วยโดยเฉพาะไม้ผล ดังนั้น ข้าพเจ้าคิดว่าน่าจะปลูกไม้ผลมากกว่าที่จะปลูกไม้เพียงเพื่อต้องการร่มเงา
- 3. ครูแจกใบความรู้เรื่องการเขียนแสดงทัศนะ แล้วให้นักเรียนศึกษาเรื่อง โครงสร้างการเขียนแสดงทัศนะ จากนั้นครูอธิบายเพิ่มเติมแล้วแจกตัวอย่างงานเขียนแสดง ทัศนะ เรื่อง "กรณีทรัพย์สินของโรงเรียนถูกขโมย" ให้นักเรียนร่วมกันพิจารณาว่า ตอนใด คือที่มา ตอนใดคือข้อสนับสนุน และตอนใดคือ ข้อสรุป

- 4. ครูติดบัตรคำ "ประเภทการเขียนแสดงทัศนะ" บนกระดาน แล้วให้ นักเรียนแสดงความคิดเห็นว่าการเขียนแสดงทัศนะน่าจะแบ่งได้เป็นกี่ประเภท จากนั้นครูติดแถบ ประโยคประเภทของการเขียนแสดงทัศนะทีละข้อบนกระดาน และอธิบายรายละเอียดสลับกับ ตั้งคำถามให้นักเรียนตอบเป็นรายบุคคลและตอบพร้อมกัน
- 5. นักเรียนศึกษาเนื้อหาในใบความรู้เรื่องหลักการเขียนแสดงทัศนะ จุดมุ่งหมาย และประโยชน์ การเขียนแสดงทัศนะ จากนั้นครูสุ่มนักเรียนให้สรุปหลักการเขียน แสดงทัศนะ จุดมุ่งหมาย และประโยชน์การเขียนแสดงทัศนะ สลับกับตั้งคำถามให้นักเรียนตอบ และชักถามข้อสงสัย แล้วอธิบายเพิ่มเติม
- 6. ครูแบ่งกลุ่มนักเรียนเป็น 5 กลุ่ม ให้นักเรียนแต่ละกลุ่มอ่านตัวอย่างงาน เขียน แล้วศึกษาในประเด็นต่อไปนี้
 - 6.1 ระบุประเภทของงานเขียนแสดงทัศนะ
- 6.2 โครงสร้างการเขียนแสดงทัศนะ โดยพิจารณา ที่มา ข้อสนับสนุน และข้อสรุป
 - 6.3 บอกจุดมุ่งหมายในการเขียน
- 6.4 เนื้อหาที่นำเสนอ โดยพิจารณาความถูกต้องของเนื้อหา เหตุผลที่ นำมาเสนอมีความน่าเชื่อถือ
- 6.5 การลำดับเรื่อง โดยพิจารณาความสอดคล้องสัมพันธ์ของเนื้อหาใน แต่ละย่อหน้า การนำเสนอน่าสนใจ ทำให้ผู้อ่านติดตามเรื่องได้อย่างต่อเนื่องไม่สับสนวกวนไปมา
- 6.6 การเลือกใช้ถ้อยคำโวหาร โดยพิจารณาการเลือกใช้ถ้อยคำโวหาร เหมาะสมกับเรื่อง มีความถูกต้อง สามารถสื่อความหมายได้ขัดเจน การใช้รูปประโยคถูกต้อง และเขียนสะกดการันต์ถูกต้อง
- 7. นักเรียนแต่ละกลุ่มส่งตัวแทนออกมาน้ำเสนอผลงานกลุ่มละ 2 นาที ครูให้คำติชมและแก้ไขส่วนที่มีข้อผิดพลาด
- 8. นักเรียนแต่ละกลุ่มวางแผนการเขียนแสดงทัศนะเรื่อง "นักเรียนนักเลง ปัญหาที่ควรแก้ไข "จากนั้นครูสุ่มนักเรียนในแต่ละกลุ่มออกมาอ่านผลงานเขียน แล้วให้นักเรียน ร่วมกันพิจารณาว่าผลงานกลุ่มใดที่เขียนได้ดีที่สุด ครูให้คำติชม และให้นักเรียนร่วมกันแก้ไข ส่วนที่มีข้อบกพร่อง
- 9. นักเรียนร่วมกันเสนอหัวข้อเรื่องที่จะแสดงทัศนะ แล้วให้นักเรียน ยกมือสนับสนุนหัวข้อเรื่องที่น่าสนใจ เรื่องใดที่นักเรียนยกมือเลือกมากที่สุดให้เขียนแสดง ทัศนะเรื่องนั้น โดยเรื่องที่เขียนมีความยาวมากกว่า 20 บรรทัด

ขั้นสรุป

- ครูและนักเรียนร่วมกันสรุปเนื้อหาเรื่องการเขียนแสดงทัศนะเกี่ยวกับ
 ความหมาย โครงสร้าง ประเภทการเขียนแสดงทัศนะ จุดมุ่งหมาย หลักการเขียน ข้อควรคำนึง
 ถึงในการเขียนแสดงทัศนะ โดยจายแผ่นใส สรุปเนื้อหาแล้วขักถามข้อสงสัย
- 2. ครูสุ่มนักเรียนให้ออกมาอ่านผลงานเขียนจากนั้นครูให้คัติชม บอกส่วนที่ ต้องแก้ไขปรับปรุง

การวัดและการประเมินผล

- 1. สังเกตการตอบคำถาม
- 2. สังเกตการร่วมแสดงความคิดเห็น
- 3. สังเกตความร่วมมือในการทำงานกลุ่ม
- 4. ตรวจผลงานเขียน

สื่อการเรียนการสดน

- 1. ช้อความพาดหัวช่าว
- 2. ใบความรู้
- 3. ตัวอย่างงานเขียนแสดงทัศนะ 3 เรื่อง ได้แก่
 - 3.1 สำคัญที่ใจ
 - 3.2 กรณีวัยรุ่นอเมริกัน
 - 3.3 วิบากกรรมซ้ำซ้อนของผู้ถูกข่มขึ้น
- 4. แถบประโยค
- 5. ข้อความ 2 ข้อความ

กรณีทรัพย์สินของโรงเรียนถูกขโมย

ทรรศนะที่ 1

ด้วยปรากฏว่า ในลัปดาห์ที่ผ่านมาได้มีผู้ร้ายลอบเข้ามาในบริเวณโรงเรียนในยาม วิกาล และขโมยไก่ที่นักเรียนโครงการเกษตรเลี้ยงไว้ไป 3 ตัว นอกจากนี้เมื่อเดือนที่แล้วปรากฏ ว่า พืชผักที่นักเรียนในโครงการเกษตรได้ปลูกไว้ ก็ถูกถอนไป เหตุการณ์ที่เกิดขึ้นนี้แสดงให้เห็น ว่า โรงเรียนมิได้มีมาตรการในการป้องกันรักษาทรัพย์สินของโรงเรียนอย่างรัดกุม แม้จะได้จัดให้ มีเวรยามแล้วก็ตาม แต่นั่นเป็นการทำตามระเบียบของทางราชการเท่านั้น ยามซึ่งมีอยู่ 2 คน ก็มักจะนั่งหรือนอนอยู่หน้าโรงเรียน โดยข้อเท็จจริงแล้ว ทุกครั้งที่ทรัพย์สินของโรงเรียนหายไป ผู้บริหารโรงเรียนก็มิได้สนใจที่จะกำขับเจ้าหน้าที่เวรยามให้ทำหน้าที่อย่างระมัดระวังกวดขันขึ้น ยิ่งกว่านั้น เมื่อพิจารณาดูสภาพบริเวณโรงเรียน โดยเฉพาะในเขตของโครงการเกษตรก็ไม่มีไฟ ฟ้าที่ให้แสงสว่างเพียงพอ ไม่มีรั้วรอบขอบชิด ทำให้พวกมิจฉาชีพเข้ามาลักขโมยทรัพย์สินของ โรงเรียนได้สะดวก

ข้าพเจ้าใคร่จะสรุปว่า การที่ทรัพย์สินของโรงเรียนถูกขโมยนั้น เป็นเพราะโรงเรียนมิ ได้พยายามป้องกันให้เข้มงวดกวดขันต่อเนื่องกันมาเป็นเวลานานแล้ว

สถาบันวิทยบริการ จุฬาลงกรณ์มหาวิทยาลัย

วิบากกรรมซ้ำซ้อนของผู้ถูกข่มขืน

การข่มขึ้นกระทำชำเราเป็นสิ่งที่น่ากลัว น่าขยะแขยงที่สุดสำหรับผู้หญิงไม่ว่าผู้ใหญ่ หรือเด็ก

สถิติตัวเลขที่กระทรวงยุติธรรมได้บอกไว้เกี่ยวกับคดีความผิดฐานข่มขึ้นกระทำชำเรา ในศาลขั้นต้นในปี 2536 พบว่ามีถึง 3,149 คดี เพิ่มขึ้นจากปี 2535 ถึง 527 คดี และในปี 2537 มีผู้ต้องหาที่ต้องคดีความผิดเกี่ยวกับเพศถึง 3,214 คน เป็นชาย 3,104 คน และหญิง 110 คน

ซึ่งเป็นตัวเลขที่น้อยมากเมื่อเปรียบเทียบกับเรื่องจริงที่เกิดขึ้น นายแพทย์อุดมศิลป์ ศรีแสงนาม อดีตรัฐมนตรีช่วยว่าการกระทรวงสาธารณสุข เคยกล่าวไว้ว่า "มีผู้ที่ถูกข่มขึ้น กระทำซำเราเพียง 1% เท่านั้น ที่สามารถนำเรื่องราวของตนที่ถูกกระทำเข้าแจ้งความต่อเจ้า พนักงานตำรวจ ส่วนที่เหลือไม่กล้าแจ้งความเพราะกลัวความอับอาย เสื่อมเสียชื่อเสียง"

เพราะอะไรถึงให้พวกเธอเหล่านั้นไม่กล้านำเรื่องที่น่ากลัว น่าขยะแขยงที่สุดในชีวิต เข้าแจ้งความต่อเจ้าพนักงานตำรวจ เพื่อนำตัวผู้กระทำล่วงเกินทางเพศต่อเธอมาลงโทษให้ สาสมกับสิ่งที่พวกมันทำกับเธอ ความอับอาย การเสื่อมเสียชื่อเสียง มันเกิดขึ้นจากอะไร

มูลเหตุของการอับอาย เสื่อมเสียชื่อเสียง น่าจะดูกันว่าเมื่อผู้หญิงคนหนึ่งไม่ว่าจะ เป็นผู้ใหญ่หรือเด็กถูกข่มขึ้นแล้ว สิ่งที่จะตามมาในชีวิตของพวกเธอมีอะไรบ้าง

สิ่งแรกคือการเจ็บข้ำทั้งร่างกายและจิตใจ การตัดสินใจว่าจะตำเนินชีวิตอย่างไร ต่อไป ถ้าไม่บอกใครก็จะกลายเป็นคนเก็บกด ขึ้มเคร้า หวาดระแวง และถึงขั้นฆ่าตัวตาย แต่ ถ้าบอกแล้วสิ่งที่ได้รับอาจกระทบกระเทือนจิตใจมากยิ่งกว่า กล่าวคือ เรื่องของตนต้องแพร่ กระจายออกไปสู่สาธารณชน ไม่ว่าจะเป็นญาติพี่น้อง เพื่อนบ้าน คนรอบข้างต่าง ๆ จนกระทั่ง อาจถึงโรงพัก เป็นข่าวตามหน้าหนังสือพิมพ์ และขึ้นสู่กระบวนการสอนสวนในขั้นศาล เพื่อนำ ผู้กระทำผิดมาลงโทษ

จะเห็นได้ว่าการที่ผู้หนึ่งผู้ใดถูกล่วงเกินทางเพศ ไม่ว่าจะเก็บเรื่องไว้คนเดียวหรือ บอกต่อออกไป ความยุ่งยากวุ่นวายจะเกิดตามมา ทั้งที่เธอมิใช่เป็นผู้ก่อให้เกิดขึ้น

แต่สิ่งที่สำคัญและต้องกระตุ้นให้ผู้ถูกล่วงเกินทางเพศกระทำ คือ การเรียกร้องสิทธิ ของตนคืนมา ทั้งในเรื่องนำผู้กระทำความผิดมาลงโทษ และให้รัฐคุ้มครองตนในฐานะเป็นผู้เสีย หายทางเพศ คือ ขั้นตอนในกระบวนการสอบสวนตั้งแต่ต้นจนสิ้นสุดคดี ต้องเป็นในทางลับ และได้รับคำปรึกษาจากจิตแพทย์ รวมทั้งการไม่ตกเป็นข่าวตัวย นอกจากผู้ถูกกระทำจะเป็นผู้เรียกร้องสิทธิของตนเองแล้ว บุคคลและกระบวนการ ต่าง ๆ ที่เกี่ยวข้อง ก็ควรให้ความสำคัญถึงสภาพจิตใจ และช่วยกันปกป้องสิทธิของผู้เสียหาย ทางเพศ มิใช่ซ้ำเติมด้วยการเสนอข่าว หรือกระบวนการสอบสวนที่มุ่งแต่จะเอาภาพความเป็น จริงที่เกิดขึ้น โดยไม่เห็นถึงสภาพจิตใจที่บอบซ้ำของผู้เสียหายทางเพศ

£

ใครบ้างที่ :ะเป็นผู้ช่วยปกป้องสิทธิแก่หญิงและเด็กที่ถูกล่วงเกินทางเพศ

- 1. ครอบครัวและบุคคลรอบข้างจะเป็นผู้ใกล้ชิดเด็กมากที่สุด การให้กำลังใจและ หากลไภทางลังคมที่มีอยู่ เพื่อปกป้องสิทธิที่ถูกล่วงละเมิดไป เช่น การดำเนินการทางกฎหมาย ต่อผู้กระทำความผิด การพาผู้เสียหายพบจิตแพทย์เพื่อบำบัดรักษาสุขภาพจิต เป็นต้น นอก จากนั้นแล้ว ไม่ควรนำเรื่องราวที่ผู้เสียหายถูกกระทำไปเผยแพร่บอกต่อบุคคลอื่น ๆ ที่ไม่มีส่วน ช่วยเหลือเพื่อจำกัดวงในการรับรู้ให้น้อยที่สุด
- 2. องค์กรที่ทำหน้าที่ช่วยเหลือดูแลเด็ก ในกรณีที่ผู้เสียหายและครอบครัวไม่ สามารถที่จะเรียกร้องสิทธิของตนได้ องค์กรทั้งรัฐและเอกชนควรทำหน้าที่ที่ปรึกษาและเป็นตัว แทนในการเรียกร้องสิทธิที่ผู้เสียหายพึงได้รับ และร่วมมือในการผลักดันกลไกทางกฎหมายและ สังคมที่เอื้ออำนวยประโยชน์สูงสุดให้แก่เด็ก รวมทั้งป้องกันมิให้ผู้เสียหายต้องตกเป็นเหยื่อที่ซ้ำ ข้อนของกระบวนการต่าง ๆ ทางสังคม
- 3. สื่อมวลชน การนำเสนอข่าวเกี่ยวกับเรื่องล่วงเกินทางเพศโดยสื่อมวลชนแขนง ต่าง ๆ ส่วนใหญ่แม้จะไม่มีการเสนอภาพและชื่อจริงของผู้เสียหาย แต่ถ้าอ่านหรือติดตามราย ละเอียดของเนื้อข่าวแล้ว คนที่อยู่รอบข้างผู้เสียหายจะรู้ทันทีว่าเป็นใคร ย่อมจะสร้างแรงกดดัน หรือสร้างความอับอาย โดยเฉพาะอย่างยิ่งทัศนคติของผู้รอบข้างผู้รับความเสียหายจากอาชญา กรรมทางเพศ มักจะไม่เห็นใจหรือช่วยเหลือ ตรงกันข้ามอาจล้อเลียน เยาะเย้ยถากถางหรือดู หมิ่นดูแคลนทำให้ผู้เสียหายได้รับความทุกช์ยิ่งขึ้น

นอกจากนี้ การสัมภาษณ์ผู้เสียหายเกี่ยวกับประสบการณ์อันขมขึ้นนั้น หากไม่ ระมัดระวังแล้ว ก็จะเป็นการทำร้ายจิตใจซ้ำเติมให้เกิดความเสียหายแก่ผู้ตกเป็นเหยื่อทางเพศ ซ้ำข้อนอีก โดยเฉพาะอย่างยิ่ง ผู้เสียหายที่มีอาการทางจิตประสาท ซึ่งเป็นผลโดยตรงจากการ ถูกล่วงเกินทางเพศซึ่งมักจะมีอาการซึมเศร้า ย้ำคิดย้ำทำด้วยการตำหนิตนเอง จนเกิดความรู้ สึกตนเป็นคนไร้ค่าซึ่งจะนำไปสู่การฆ่าตัวตายในที่สุด

4. กระบวนการยุติธรรมตั้งแต่พนักงานตำรวจ อัยการจนถึงผู้พิพากษาควรมีการ หากลวิธีต่าง ๆ มีการคุ้มครองผู้เสียหาย ตั้งแต่การมีพนักงานสอบสวนเป็นผู้หญิง มีนักสังคม สงเคราะห์เป็นเพื่อนผู้เสียหายในขณะมีการสอบสวน เมื่อนำผู้เสียหายโดยเฉพาะที่เป็นเด็กขึ้น ให้ปากคำในขั้นศาลควรพิจารณาลับ หรือให้มีการส่งประเด็นให้จิตแพทย์เด็กเป็นผู้สอบถาม แทน และบันทึกเป็นภาพวิดีโอเทปให้ศาลเป็นผู้พิจารณา โดยให้ทนายจำเลยชักค้านกับ จิตแพทย์แทนเด็ก เพื่อเป็นการคุ้มครองผู้เสียหายมิให้เกิดการกระทบกระเทือนจิตใจ เพราะสิ่ง ที่เกิดขึ้นในชีวิตของพวกเธอคงทรมานจิตใจมากพอแล้ว

กลุ่มบุคคลทั้งหมดที่กล่าวข้างต้น จะทำให้ผู้ที่ถูกข่มขึ้นกล้าที่จะเรียกร้องสิทธิของ ตน เพราะบุคคลทางสังคมต่างเห็นใจ ต่างช่วยกันปกป้องและป้องกัน มิให้เกิดการข่มขึ้นซ้ำ หรือเป็นวิบากกรรมซ้ำที่ทำให้พวกเธอตกอยู่ในวังวนของความทรมานจิตใจที่ผู้อื่นยืนให้ตลอด เวลา ไม่แน่...ถ้าสิ่งเหล่านี้เกิดขึ้น

สถิติการแจ้งความดำเนินคดีต่อผู้กระทำผิด อาจจะมากจนน่าตกใจก็ได้ รัฐพร้อม หรือยังที่จะหยิบยื่นความช่วยเหลือพวกเธอเหล่านั้น เพราะนี่คือปัญหาสังคมที่ดูจะรุนแรงไม่ แพ้..ปัญหาโสเภณีเด็ก

มองโลกจากมุมไทย แง่คิดสำหรับอเมริกา กรณีวัยรุ่นก่อเหตุร้าย

พิเชียร คุระทอง

สังคมอเมริกันต้องถามตัวเองแล้วล่ะครับว่าเกิดอะไรขึ้นกับการเกเรโดยเฉพาะวัยรุ่น อเมริกันที่ต้องหยิบฉวยเอาเป็นผาหน้าไม้ออกมากราดยิงเพื่อนนักเรียนด้วยกันเป็นว่าเล่น

ไม่ใช่เพิ่งเกิดขึ้นครั้งเดียวแต่เกิดขึ้นมาแล้วหลายครั้งในช่วงไม่กี่ปีที่ผ่านมา และแต่ ละครั้งก็เป็นการก่อเหตุร้ายที่รุนแรงอย่างยิ่งถึงขนาดที่ว่าครอบครัวคลีโบลด์หนึ่งในวัยรุ่นที่ก่อ เหตุครั้งนี้ได้แสดงความเสียใจต่อการกระทำของเขาและไม่วายที่จะตั้งคำถามว่า "เราอยากรู้ เหมือนกันว่ามันเกิดขึ้นได้อย่างไร"

ผมว่าไม่เฉพาะชาวอเมริกันเท่านั้นที่ต้องหาคำตอบ แต่ชาวโลกทั่วไปก็อยากรู้คำ ตอบ และลุ้นให้ชาวอเมริกันหาคำตอบให้พบเพราะว่าอเมริกาเป็นยักษ์ใหญ่ที่มีอิทธิพลต่อโลก สูง อิทธิพลทางด้านความคิดจิตใจ วัฒนธรรมที่ชักนำให้โลกเลียนแบบและเอาอย่างโดย เฉพาะต่อวัยรุ่นและเยาวชนทั่วสากล

โลกล้วนแต่เสพวัฒนธรรมบันเทิงของอเมริกา ดูข่าวของอเมริกา บริโภคแบบ อเมริกา เพราะจะนั้นจึงทำตัวเลียนแบบอเมริกา ถ้าหากไม่มีความรู้สึกนึกคิดที่จะเป็นภูมิต้าน ทานให้แก่ตัวเองในการกลั่นกรองเอากากออกไป

ด้วยเหตุนี้เหตุการณ์เช่นที่เมืองลิตเติลตัน รัฐโคโลราโดอาจกลายเป็นแบบอย่างให้ แก่เด็กวัยรุ่นเอาไปเลียนแบบที่ไหนอีกก็ได้ในโลกนี้

ผมคิดว่าสังคมอเมริกันเป็นสังคมที่นิยมใช้ความรุนแรงแก้ปัญหา ใช้ปืนผาหน้าไม้ สิ่งดังกล่าวนี้สะท้อนออกมาจากวัฒนธรรม บันเทิงของสหรัฐที่นอกจากจะเต็มไปด้วยความรุน แรงแล้วยังมีปัญหาย่อหย่อนทางศีลธรรม การกระตุ้นให้เกิดความลำส่อนทางเพศด้วยลัทธิเสรี นิยม อาชญากรรม และการใช้ยาเสพติดเป็นทางออกในการแก้ไขปัญหา

เด็กนักเรียนวัยรุ่นสองคนที่ก่อเหตุลากเอาปืนออกมายิงเพื่อน ๆ และครูจนเสียชีวิต ไปถึง 15 คน ในครั้งนี้ เมื่อมองถึงภูมิหลังในโรงเรียนแล้วเป็นพวกที่มีปมต้อย มีปัญหาเข้ากับ เพื่อนไม่ได้ พวกเขาระบายความเคียดแค้นชิงชังไปที่เด็กนักเรียนผิวดำ ผิวสี และเด็กนักเรียนที่ เป็นนักกีฬา พวกเขามองว่าเป็นพวกกร่าง เพราะได้รับความนับถือและเอาอกเอาใจจากโรง เรียนและนักเรียนทั่วไป

นี่คือปัญหาของพวกเขาที่โรงเรียน ที่ซึ่งเขาพยายามลบล้างปมด้อยด้วยการนิยมฮิต เลอร์และปืนเพื่อเอามาเป็นปมเชื่องก่อนที่จะเอามาใช้ตัดสินปัญหากันแบบล้างเลือดด้วยการ ทำลายทั้งผู้อื่นและตัวเอง

ถ้าคิดว่าปืนคือสัญลักษณ์ของความรุนแรงแล้วก็ใช่! สังคมอเมริกันเต็มไปด้วยปืน และใคร ๆ ก็หาปืนไว้ในครอบครองอย่างง่าย ๆ

นอกจากนี้ผมคิดว่าปัญหาอีกอย่างหนึ่งสำหรับสหรัฐก็คือผู้นำในปัจจุบันไม่ได้เป็น แบบอย่างที่ดีให้แก่เยาวชนได้ยึดถือปฏิบัติตาม ประธานาธิบดีคนปัจจุบันมีความสำส่อนทาง เพศและแก้ปัญหาความขัดแย้งระหว่างประเทศด้วยการใช้ความรุนแรง ดังเช่นการบอมบ์อิรัก อย่างต่อเนื่องจนถึงปัจจุบัน การบอมบ์ทางอากาศกลุ่มพวกเชิร์บ เพื่อแก้ปัญหาใคโซโวติดต่อ กันนานกว่า 1 เดือนแล้ว และการบอมบ์ฐานที่คิดว่าเป็นของผู้ก่อการร้ายในอัฟกานิสถานและ ชูดาน ล้วนเป็นการใช้กำลังอาวุธ

ครับสังคมอเมริกันจึงเต็มไปด้วยความรุนแรงทั้งจากสื่อวัฒนธรรมบันเทิง และ เหตุการณ์ที่เกิดขึ้นจริงทั้งภายในประเทศและต่างประเทศ

สิ่งที่วัยรุ่นอเมริกันเห็นอยู่นี่แหละครับ มันเป็นกรอบที่ไปกำหนดให้เขาเอาไปเป็น แบบอย่างในการแก้ปัญหาของพวกเขา

คนอเมริกันต้องโทษตัวเองและแก้ไขตัวเองครับ ส่วนชาวโลกต้องสร้างภูมิคุ้มกันให้ ตัวเองครับ อะไรที่มันแวววาวในวัฒนธรรมอเมริกันใช่จะเป็นทองคำไปทั้งหมด

หนังสือพิมพ์มติขน ฉบับประจำวันที่ 26 เมษายน 2542 หน้า 2

สถาบนวทยบรการ จุฬาลงกรณ์มหาวิทยาลัย

ตัวอย่างงานเขียน เรื่อง สำคัญที่ใจ

อินทิรา ปัทมินทร

ผู้เขียนได้อ่านสกู๊ปของข่าวสด ที่ได้ถอดเทปการให้สัมภาษณ์พิเศษของหลวงพ่อคูณ ปริสุทโธ พระเกจิอาจารย์ผู้ทรงเมตตาคุณแห่งวัดบ้านไร่ อ.ต่านขุนทด จ.นครราชสีมา ซึ่งได้ เคยออกอากาศทางรายการโทรทัศน์รายการหนึ่งแล้วนั้น รู้สึกประทับใจเป็นอย่างยิ่ง

คำสอนของท่าน หากเรานำมาปฏิบัติอย่างจริงจัง คงช่วยให้ชีวิตมีความสุขและมีสุข ภาพจิตที่ดีขึ้นอย่างแน่นอนอย่างเช่นที่ท่านกล่าวว่า "เงินจะมาเป็นนายกูไม่ได้ เงินต้องเป็นทาส กู" ซึ่งผิดกับบรรดาเราส่วนใหญ่ที่มักจะตกเป็นทาสของเงินทั้งนั้น ปล่อยให้เงินเข้ามาสร้าง ความกดดัน (Pressure) ให้กับชีวิต หลายคนทำทุกอย่างได้เพื่อเงินโดยไม่สนใจว่าสิ่งที่ทำนั้น จะผิดศีลธรรม หรือผิดกฎหมายบ้านเมืองหรือเปล่า ก่อให้เกิดปัญหาแก่สังคมและประเทศชาติ เป็นอย่างยิ่ง หรือแม้แต่ในครอบครัว หากพ่อแม่มุ่งแต่จะทำงานหาเงินอย่างเดียว โดยไม่มีเวลา ให้ความรัก ความอบอุ่นแก่ลูก ลูกก็จะมีปัญหา และอาจหาทางออกในทางที่ผิด ๆ เสีย อนาคตได้ง่าย ซึ่งเมื่อคิดได้แล้วความเสียหายที่เกิดขึ้น ไม่อาจชดใช้ได้ด้วยเงิน

นอกจากนี้ หลวงพ่อคูณยังเน้นถึงเรื่องการทำบุญทำทานและการบริจาคต่าง ๆ ด้วยว่าเป็นเรื่องที่จะต้องฝึกหัดมาตั้งแต่เด็ก ๆ เพราะไม่เช่นนั้นเมื่อโตเป็นผู้ใหญ่แล้วแม้จะมีเงิน มากมาย แต่เมื่อแบ่งบริจาค หรือทำบุญจะเกิดการเสียดายตามมา บางครั้งอาจคิดเพราะ เสียดายจนล้มป่วยก็มี เรื่องของการสร้างสมลักษณะนิสัยที่ดีของคนเรานั้น จำเป็นต้องเริ่มตั้งแต่ วัยเด็ก ช้ากว้านั้นไม่ได้ เพราะฉะนั้น พ่อ แม่จะต้องมีเวลาอบรมสั่งสอนลูกให้พอ เพื่อให้ลูกได้ เติบโตเป็นพลเมืองดี มีจิตใจทึ่งคงามต่อไป

ท้ายที่สุด หลวงพ่อคูณได้แนะนำให้สวดมนต์ใหว้พระก่อนนอน และให้ข้อคิดว่าหาก เรากราบที่ใหน พระก็อยู่ที่นั่น ไม่จำเป็นต้องไปกราบใหว้ถึงวัดหรอก

นั่นคือทุกสิ่งทุกอย่างนั้นขึ้นอยู่ที่ใจเป็นสำคัญ หากใจสงบเสียอย่าง ก็ไม่ต้องดิ้นรน เดือดร้อนกับใครทั้งสิ้น ความสุข ความเป็นมงคลในชีวิตก็จะเกิดขึ้น

แต่ถ้าปล่อยให้ใจมีแต่ความอาฆาต อิจจา ริษยา โกรธเคือง อยากได้ใน่นนี่ไม่มีที่ สิ้นสุด แม้จะอยู่ในห้องแอร์ก็คงจะรุ่มร้อนใจหาความสุขสบายไม่ได้อย่างแน่นอน

เพื่อความสุขที่แท้จริงโปรดให้ความสำคัญกับจิตใจกันให้มากขึ้นหน่อยนะคะ

แผนการสอนโดยวิธีปกติ

เรื่อง การเขียนแสดงจินตนาการ

2 คาบ / 100 นาที

สาระสำคัญ

การเขียนแสดงจินตนาการ เป็นการเขียนแสดงความคิดคำนึงที่เกิดขึ้นในจิต เมื่อ พบเรื่องราวต่าง ๆ แล้ววาดภาพสิ่งที่ได้รับรู้มา โดยใช้อารมณ์ความรู้สึก และประสบการณ์ มาเสริมให้เป็นเรื่องราวที่เหนือความคาดหมาย อาจเป็นเรื่องที่แปลกใหม่ หรือเหนือความ เป็นจริง การเขียนแสดงจินตนาการจึ่งเป็นการพัฒนาความคิด และเป็นงานเขียนเชิงสร้างสรรค์

จุดประสงค์การเรียนรู้

จุดประสงค์ปลายทาง

1. นักเรียนสามารถเขียนความเรียงแสดงจินตนาการได้ถูกต้องเหมาะสม

จุดประสงค์นำทาง

- 1. นักเรียนสามารถอธิบายความหมายการเขียนแสดงจินตนาการได้ถูกต้อง
- 2. นักเรียนสามารถอธิบายหลักการเขียนแสดงจินตนาการได้ถูกต้อง
- 3. นักเรียนสามารถกำหนดโครงเรื่องเพื่อเขียนแสดงจินตนาการได้ถูกต้อง
- 4. นักเรียนสามารถเขียนความเรียงแสดงจินตนาการได้อย่างถูกต้องเหมาะสม

เนื้อหา

ความหมาย

จินตนาการ หมายถึง ภาพในจิตที่เกิดขึ้นตามความคิดความฝันของมนุษย์ ซึ่ง มิได้เกิดขึ้นในปัจจุบัน แต่เป็นการสร้างภาพใหม่ โดยการรวบรวมจากประสบการณ์ แล้วนำมา แต่งเติมให้ลึกซึ้งกว้างไกลออกไป

ลักษณะการเขียนแสดงจินตนาการ

การเขียนแสดงจินตนาการ เป็นการเขียนจากภาพที่ผู้เขียนสร้างขึ้นในใจ ซึ่งภาพที่ สร้างขึ้นจะต้องชัดเจน และถ่ายทอดออกมาเป็นถ้อยคำให้ตรงกับที่ผู้เขียนได้จินตนาการไว้มากที่ สุด

การเขียนแสดงจินตนาการต่างจากการเขียนแสดงความรู้สึกตรงที่การเขียน
จินตนาการไม่ได้จบลงตรงที่ความรู้สึกของผู้เขียน แต่เป็นการคิดคำนึงโดยไม่มีขอบเขตจำกัด
ขึ้นอยู่กับความคิดความฝันของผู้เขียน อาจเป็นความคิดโดยปราศจากสิ่งเร้าก็ได้ เรื่องราวที่
เขียนไม่ต้องคำนึงถึงความสมจริง ผู้เขียนสามารถจินตนาการถึงรายละเอียดต่าง ๆ ที่คนทั่วไป
มองไม่เห็น การเขียนจินตนาการ จึงให้ความสำคัญเรื่องการผูกเรื่องและความคิดฝันอันลึกซึ้ง
กว้างไกล ซึ่งนับว่าเป็นการเขียนเชิงสร้างสรรค์

วิธีการสร้างจินตนาการ

- 1. สร้างจากสิ่งที่พบเห็นในชีวิตจริง แล้วใช้ความคิดคำนึงสร้างต่อไปให้ กว้างขวางลึกซึ้งยิ่งขึ้น
- 2. สร้างขึ้นจากความคิดความหวังที่จะเกิดขึ้นในอนาคต เป็นการสร้างภาพ อนาคตตามความคิดอันกว้างไกลของผู้เขียน

หลักการเขียนแสดงจินตนาการ

- ใช้ความคิดของตนขยายสิ่งที่ได้พบเห็นให้กว้างไกลออกไปยิ่งกว่าสิ่งที่ พบเห็น
- 2. กำหนดโครงเรื่องโดยสร้างประเด็นของเรื่อง ได้แก่ หัวข้อเรื่องที่กำหนดมีเหตุ การณ์ที่เกี่ยวข้องอย่างไรบ้าง แล้วแยกประเด็นให้ชัดเจน และลำดับมโนภาพที่สร้างขึ้นตามที่ เห็นว่าเหมาะสม
- เลือกใช้ถ้อยคำโวหาร ภาพพจน์ในการเขียนให้ผู้อ่านเกิดจินตนาการ คล้อยตามผู้เขียน

ลักษณะของงานเขียนแสดงจินตนาการที่ดี

- เรื่องราวที่นำเสนอจะต้องทำให้ผู้อ่านเกิดจินตนาการหรือความคิดคำนึง คล้อยตามผู้เขียน แ ละเป็นความคิดแปลกใหม่
- 2. ลำนวนภาษาดี โดยผู้เขียนจะต้องเลือกเฟ้นถ้อยคำ นำมาเรียบเรียงให้ ไพเราะสละสวย และมีความหมายตามที่ผู้เชียนต้องการ

 เป็นเรื่องที่มีคุณค่าด้านจิตใจและสติปัญญา ผู้อ่านอ่านแล้วมีความคิด ความรู้สึกที่จะจรรโลงใจ ความดีงาม และมองโลกในแง่ดี

ประโยชน์การเขียนแสดงจินตนาการ

- การเขียนแสดงจินตนาการ ทำให้เกิดวรรณกรรมสร้างสรรค์หลายประเภท
- 2. เป็นแรงจูงใจให้สร้างสรรค์สิ่งที่เป็นประโยชน์ต่อตนเองและสังคมได้
- 3. เป็นการผ่อนคลายความเครียดในใจ
- 4. เป็นการพัฒนาทักษะการเขียน และพัฒนากระบวนการคิด

กิจกรรมการเรียนการสดบ

ขั้นนำเข้าสู่บทเรียน

ครูสนทนากับนักเรียนเกี่ยวกับการโคลนนิ่งสัตว์ โดยแจกตัวอย่างบทความ
ให้อ่าน แล้วครูให้นักเรียนแสดงความคิดเห็นร่วมกันว่าถ้าสามารถโคลนนิ่งมนุษย์ได้จะเกิดอะไร
ขึ้น จากนั้นโยงเข้าสู่บทเรียนเรื่องการเขียนแสดงจินตนาการว่า การสร้างเรื่องที่ยังไม่ได้เกิดขึ้น
จริง เป็นการแสดงจินตนาการอย่างหนึ่ง ซึ่งนักเรียนจะได้เรียนในชั่วโมงนี้ โดยที่นักเรียนจะต้อง
สามารถเขียนความเรียงแสดงจินตนาการได้อย่างถูกต้องเหมาะสม

ขั้นสอน

- 1. ครูจายแผ่นใสข้อความ 2 ข้อความ ให้นักเรียนร่วมกันพิจารณาว่า ข้อความใดเป็นการเขียนแสดงจินตนาการ และให้บอกเหตุผลประกอบการเลือก
- ครูฉายแผ่นใสความหมายการเขียนแสดงจินตนาการแล้วอธิบาย เพิ่มเติม พร้อมทั้งให้นักเรียนพิจารณาข้อความในแผ่นใสว่านักเรียนเลือกข้อความการเขียนแสดง จินตนาการได้ถูกต้องหรือไม่ ครูเฉลยคำตอบที่ถูกต้อง
- 3. ครูฉายแผ่นใสวิธีการสร้างจินตนาการแล้วให้นักเรียนฝึกการสร้าง
 จินตนาการ โดยครูนำตุ๊กตามาวางบนโต๊ะแล้วให้นักเรียนบอกว่านักเรียนนึกถึงอะไร และบอก
 เหตุผลประกอบด้วย
- ครูอธิบายวิธีการเขียนแสดงจินตนาการโดยฉายแผ่นใสวิธีการเขียน แสดงจินตนาการที่ละข้อ แล้วให้นักเรียนคาดหมายคำตอบข้อต่อไปคืออะไร ครูเฉลยคำตอบ แล้วให้นักเรียนคาดหมายคำตอบข้อต่อไปจนครบทุกข้อ

- นักเรียนร่วมกันเสนอประโยชน์ของการเขียนแสดงจินตนาการ และวิธีการ พัฒนาทักษะการเขียนแสดงจินตนาการ ครูเสนอแนะเพิ่มเติม
- 6. ครูแจกตัวอย่างงานเขียนแสดงจินตนาการเรื่อง"เพื่อนผู้อยู่ในบ้าน"ให้ นักเรียนอ่านแล้วร่วมกันพิจารณาวิธีการแสดงจินตนาการ การนำเสนอเรื่องราว และการเสนอ ความคิด การลำดับเรื่องราว การเลือกใช้ถ้อยคำสำนวนโวหาร จากนั้นครูขี้แนะข้อดีและ ข้อบกพร่อง
- 7. ครูแบ่งกลุ่มนักเรียนเป็น 5 กลุ่ม จากนั้นครูแจกใบงานให้นักเรียนแต่ละกลุ่ม อ่านแล้วปฏิบัติตามคำสั่ง โดยคำสั่งให้นักเรียนนำภาพที่ปรากฏมาเรียงลำดับแล้วเรียง เรื่องราวตามจินตนาการ พร้อมตั้งชื่อเรื่องให้สอดคล้องกับเรื่องราวที่เขียน
- 8. นักเรียนส่งตัวแทนออกมาอ่านงานเขียน ส่วนกลุ่มที่ฟังให้เขียนวิจารณ์ งานเขียนข้อดีและข้อบกพร่องเกี่ยวกับการนำเสนอเรื่องราวมีความน่าสนใจหรือไม่ การลำดับ ความคิดและการนำเสนอจินตนาการแปลกใหม่ ชวนติดตามและเป็นประโยชน์หรือไม่ การเลือก ใช้ถ้อยคำ สำนวน โวหาร มีความถูกต้องและเลือกสรรค์ได้อย่างเหมาะสมหรือไม่
- ครูให้นักเรียนเขียนความเรียงแลดงจินตนาการ โดยครูกำหนดเรื่องให้
 เรื่อง แล้วให้นักเรียนเลือกเรื่องที่ตนสนใจเพียงเรื่องเดียว แล้วเขียนความเรียงแสดงจินตนาการ
 มีความยาวไม่ต่ำกว่า 20 บรรทัด หัวเรื่องที่ครูกำหนดให้มีดังนี้
 - 1. ถ้าโลกนี้ไม่มีดวงอาทิตย์ 2. สิ่งที่ฉันต้องการ 3. อนาคตของฉัน

ขั้นสรป

- ครูฉายแผ่นใสสรุปเนื้อหาสลับกับการตั้งคำถามให้นักเรียนตอบเป็น รายบุคคล และตอบพร้อมกันแล้วขักถามข้อสงลัย
- 2. ครูสุ่มนักเรียนออกมาอ่านงานเขียน จากนั้นครูให้คำติชมและช่วยแก้ไขใน ส่วนที่มีข้อบกพร่อง

การวัดผลและการประเมินผล

- 1. สังเกตการตอบคำถาม
- 2. สังเกตการทำงานกลุ่ม
- 3. สังเกตความสนใจในการทำงาน
- 4. จากการรายงานผลงาน
- ตรวจผลงานเขียน

ตัวอย่างงานเขียน เรื่อง เพื่อนผู้อยู่ในบ้าน

วานิช จรุงกิจอนันต์

วันก่อนมีหิ่งห้อยตัวหนึ่งมาเยี่ยมผม ซึ่งเป็นการเยี่ยมตามปกติธรรมดาไม่ได้มีกรณี อะไรพิเศษ เพื่อนผมคนหนึ่งเล่าให้ฟังว่า ได้เห็นหิ่งห้อยในสวนหลังบ้านเกิดอาการขนลุกขนชัน เพราะเป็นเวลานานนับสิบปีที่ไม่เคยได้เห็นหิ่งห้อย ไปนึกถึงหิ่งห้อยในความรู้ลึกว่าเป็นภูตผี ปีศาจ แต่ลำหรับผมแล้วหิ่งห้อยเป็นมิตรสนิท เพราะบ้านผมอยู่นอกเมือง มีพงอ้อพงหญ้าขับ ข้อนสร้างบรรยากาศ

บ้านผมอยู่ในทางผ่าน คิดว่าเป็นอย่างนั้น เพราะมันมักผ่านมาแวะที่บ้านผมเสมอ เรามีจิตคารวะต่อกัน และโอภาปราศรัยกันเป็นอันดี ผมให้ความนับถือในฐานะที่ มันเป็นแมงผู้ประเสริฐ เป็นผู้มาทอ้อมกับแลงสว่าง

"เป็นใงท่าน คืนนี้ไม่มีพระจันทร์รู้สึกหยิ่งผยองอะไรบ้างไหม" ผมทักทายล้อ ๆ
"อื้อ...คุณเอาอะไรมาพูด ชีวิตผมไม่มีอะไรจะเกี่ยวข้องกับพระจันทร์เลยสักนิด
ใคร ๆ ที่เป็นคนซอบเอาผมไปเป็นตัวอย่างเปรียบเทียบกับพระจันทร์ท่าน ในลักษณะที่ว่าผม
ไปอวดแลงแข่งขัน ผมอยู่ของผมดี ๆ แท้ ๆ" หิ่งห้อยตอบอย่างอารมณ์ดี

"เรื่องของเรื่องเพราะท่านมีแลงในตัวเองแหละนะ คนเขาไม่รู้จะหยิบฉวยอะไรพอที่ จะไปเป็นสำนวนเปรียบเทียบกับคนที่โอหังทั้งที่ไม่มีอะไรจะโอหังได้ เปรียบเทียบท่านกับพระ จันทร์เห็นภาพพจน์จัดดี"

"ใช่ ผมเลยกลายเป็นแมลงปอง ซูหางแข่งกับงูใหญ่ รู้ใหม...จะบอกอะไรให้ว่าคน น่ะเปรียบเทียบใง ๆ..." หิ่งห้อยน้อยเงยหน้าขึ้นไปบนฟ้า "...นี่คืนนี้ไม่มีพระจันทร์อยู่นะผม พูดได้ ถ้าท่านอยู่ผมไม่อยากพูด จะสะเทือนใจกัน...คนน่ะเปรียบเทียบใง ๆ ผมว่านะ คนที่ ได้รับการเปรียบเทียบเป็นหิ่งห้อยหรือเป็นผมนี่น่าจะภูมิใจ เพราะอะไรรู้ใหม..." หิ่งห้อยไม่รอ ให้ผมตอบหรือถามต่อ "...เพราะผมมีแลงในตัวเอง ผมมีแลงน้อยก็จริงแต่ผมเป็นตัวของตัว เอง จันทร์ท่านน่ะมีแลงในตัวเองที่ใหน ต้องพึ่งพาจากพระอาทิตย์ท่าน ไม่มีแลงอาทิตย์คนจะ มองเห็นพระจันทร์หรือ...หรือคุณว่ายังไง"

"แหม ท่านนี่หลักแหลมจริง ๆ ..." ผมเอ่ยชม "...จริงของท่านครับ ผมเองก็เขียน กวีอยู่บ้างเหมือนกัน แต่จำไม่ได้ว่าเคยเปรียบเทียบกับพระจันทร์ไว้บ้างหรือเปล่า ถ้ามีก็เห็นจะ ต้องขออภัยไว้ ณ ที่นี้เสียเลย"

"ของอย่างนี้มันธรรมดา โง่ย่อมมาก่อนฉลาด นักปราชญ์เคยโง่มาแล้ว" หึ่งห้อย ทำท่าผึ่ง "เช้ะ ผมรู้สึกว่าท่านกำลังว่าผมโง่นะ" ผมท้วง

"แสดงว่าความรู้สึกการรับรู้ของคุณเป็นปกติดี" หิ่งห้อยตอบผมหน้าตาไม่แสดง ความรู้สึกกั้นสว่างวาบ ๆ น่ามอง"... เป็นยังไงบ้านช่องห้องหับเรียบร้อยดีหรือ" หิ่งห้อย เปลี่ยนเรื่อง

"ก็อย่างที่เห็นนี่แหละครับ มันเรียบร้อยไปไม่ได้หรอก ผมไม่มีเงินจะทำต่อให้มัน เสร็จ เกิดมาจนนี่ลำบากนะท่านนะ" ผมตอบเสียงท้อแท้

"ไม่หรอก คุณค่าของความเป็นคนไม่ได้อยู่ที่จนหรือรวย คนที่มีบ้านหลังโตอยู่ มีอุปกรณ์อำนวยความสะดวกสบายให้ชีวิตหร้อมสรรพนั้น ไม่ได้หมายความว่าจะมีคุณค่าของ ความเป็นคนสูง คนที่เขาอยู่กระท่อมกระต้อบหรือไม่มีบ้านจะอยู่ก็ไม่ได้แสดงว่ามีคุณค่าของ ความเป็นคนน้อย อย่างคุณเองมีบ้านอยู่ก็นับว่าดีแล้ว ชีวิตมันต้องค่อยเป็นค่อยไป มีวิวัฒนาการ มีการเจริญเติบโต ผ่านอุปสรรคไปสู่จุดหมายปลายทาง จึงจะได้ชื่อว่าเป็นคน โดยสมบูรณ์"

"แหม ท่านพูดอย่างกะคนบวชเรียนมาแล้วอย่างนั้นแหละ" ผมชมอีก

"เอ่ย ของอย่างนี้ไม่จำเป็นต้องรู้เฉพาะคนที่บวชเรียนแล้วหรอก หิ่งห้อยอย่างผมก็ รู้ได้ มันอยู่ที่การมองสูงและการใตร่ตรองใคร่ครวญ" หิ่งห้อยอบรมผมกลาย ๆ

"ครับ ถึงผมจะมองลูงไม่ได้อย่างท่าน แต่ผมก็พยายามใคร่ครวญอยู่เหมือนกัน แต่มันทำใจไม่ค่อยได้เลย ท่านมีอะไรจะแนะนำผมเกี่ยวกับเรื่องนี้บ้างไหม"

"นอนให้มาก ๆ จะได้คิดน้อยลง" พึ่งห้อยตอบผม

"แหม ท่านขึ้นนอนมาก ๆ ผมก็จนตายเลยน่ะชี ขนาดนอนน้อย ๆ ยังขนาดนี้ นอนมาก ๆ ไม่ฉีบหายกันใหญ่หรือ" ผมโวย

"อ้าว ถ้าอยากคิดน้อย ๆ ก็นอนให้มาก ถ้าอยากทำงานมากซีค่อยนอนน้อย ๆ มันออกจะเป็นปรัชญาสักหน่อย คุณเลยไม่ค่อยเข้าใจ ไม่ค่อยรู้เรื่องปรัชญาเท่าใหร่ซีนี่" หิ่งห้อยถามผมอย่างเอ็นดู

"ครับ ไม่รู้เรื่องเท่าไหร่ ว่าแต่ทำนไปร่ำเรียนมาจากไหนกันล่ะ ทำไมถึงรู้เรื่องปรัช ยงปรัชญาจะไรนี้ได้"

"ก็ไม่ได้เรียนอะไรมาจากไหนหรอก ผม บินผ่านรามคำแหงบ่อย ๆ แล้วก็ได้ยินมา บ้าง เอามาไตร์ตรองเองบ้าง...เอ ผมเห็นจะต้องไปละนะ รู้สึกผมจะให้ความรู้กับคุณไปพอ แล้วคืนนี้ อลาดขึ้นทีละนิดทีละหน่อยอยางนี้ดี อวบอวบนักเดี๋ยวจะรับไม่ไหว" หิ่งห้อยเหมา ผมเป็นลูกศิษย์ดื้อ ๆ ภาคผนวก ง เกณฑ์การให้คะแนนการเขียนความเรียงภาษาไทย

สถาบันวิทยบริการ จุฬาลงกรณ์มหาวิทยาลัย

ตารางที่ 14 เกณฑ์การให้คะแนนและระดับความสามารถขององค์ประกอบแต่ละด้านของการเขียน ความเรียง ภาษาไทย

| องค์ประกอบ | คะแนน | ระดับความสามารถ | เกณฑ์ |
|---|---------|-------------------|--|
| 1. เนื้อหา | 27-30 | ดีมาก - ยอดเยี่ยม | มีความรู้เกี่ยวกับเรื่องที่เขียนดีมาก สามารถเขียนได้ ครอบคลุมเนื้อหา มีการยกตัวอย่างประกอบเนื้อหาอย่าง ครบถ้วน เขียนได้ใจความ มีสาระ น่าสนใจดีมาก เขียน ขยายความต่อเนื่องและสมเหตุสมผล มีความสัมพันธ์กับเรื่อง ที่เขียนเป็นอย่างดี |
| | 22 - 26 | ปานกลาง - ดี | มีความรู้ในเรื่องที่เขียนดี เนื้อหาขาดส่วนสำคัญบางส่วน มีการยกตัวอย่างประกอบเนื้อหาที่สำคัญบ้าง เขียนได้ ใจความดี ส่วนใหญ่เขียนขยายความได้อย่างต่อเนื่อง และ |
| | 17 - 21 | อ่อน - พอใช้ | สมเหตุสมผล เนื้อหาเกี่ยวข้องกับเรื่องที่เขียน มีความรู้ในเรื่องที่เขียนพอสมควร สามารถเขียนเนื้อหาได้ ตรงตามชื่อเรื่องเป็นส่วนใหญ่ ไม่มีตัวอย่างประกอบ เขียน ได้ใจความ เนื้อหาส่วนใหญ่สัมพันธ์กับชื่อเรื่องแต่ขาด |
| | 13 - 16 | อ่อนมาก | รายละเอียดในบางส่วน มีความรู้ในเรื่องที่เขียนน้อย เขียนได้ไม่ตรงกับชื่อเรื่อง และไม่น่าสนใจ ไม่สามารถเขียนขยายใจความเกี่ยวกับ หัวข้อเรื่องได้ขัดเจน |
| การ เรียบเรียง | 18 - 20 | ดีมาก - ยอดเยี่ยม | สามารถลำดับความคิด เรียบเรียงเรื่องตามลำดับ เหตุการณ์ไดอย่างต่อเนื่องสมเหตุสมผลดีมาก สามารถเขียน |
| ความคิด | ล | ภาบนว | ได้ความกะทัดรัด ใช้คำหรือวลีเชื่อมโยงใจความของเรื่องราว และความคิดได้อย่างขัดเจน ดีมาก มีเหตุผลสนับสนุน |
| | | ลงกรล | ใจความสำคัญอย่างเด่นขัด |
| | 14 - 17 | ปานกลาง - ดี | สามารถลำดับความคิด การเรียบเรียงเรื่องราวตามลำดับ เหตุการณ์ บางครั้งไม่ต่อเนื่อง มีความสมเหตุสมผลดี สามารถใช้คำ หรือวลีเชื่อมโยงใจความเรื่องราวและความคิด ได้ มีเหตุผลมาสนับสนุนใจความสำคัญ |
| | 10 - 13 | อ่อน - พอใช้ | การลำดับความคิด การเรียบเรียงเรื่องราวตามลำดับ |

ตารางที่ 14 (ต่อ)

| องค์ประกอบ | คะแนน | ระดับความสามารถ | เกณฑ์ |
|--|---------|-------------------|---|
| | 7 - 9 | ย่อนมาก , | เหตุการณ์ไม่ต่อเนื่อง แต่สามารถจับใจความสำคัญได้ รายละเอียดสนับสนุนใจความสำคัญมีน้อย การเรียบเรียงเรื่องราวค่อนข้างสับสน ขาดการลำดับ ความคิดอย่างต่อเนื่อง ขาดรายละเอียดมาสนับสนุนใจกวามสำคัญ |
| การใช้ ถ้อยคำ | 18 - 20 | ดีมาก - ยอดเยี่ยม | สามารถใช้ถ้อยคำ คำศัพท์ สำนวนภาษาได้อย่างถูกต้อง เหมาะสมและน่าสนใจดีมากสื่อความหมายได้ขัดเจน ดีมาก เข้าใจง่าย |
| | 14 - 17 | ปานกลาง - ดี | มีข้อบกพร่องเล็กน้อยในการใช้ถ้อยคำ สำนวนภาษาสื่อ ความหมายได้ชัดเจน ใช้คำศัพท์ได้ถูกต้องเหมาะกับเนื้อหา |
| | 10 - 13 | อ๋อน - พอใช้ | ใช้ถ้อยคำ สำนวนภาษา และคำศัพท์ไม่ถูกต้อง - ในบาง~รั้ง แต่ยังสื่อความหมายได้ |
| | 7 - 9 | อ่อนมาก | ใช้ถ้อยคำลำนวนภาษาผิดมาก ทำให้มีความหมายลับสน และคลุมเครือในบางครั้ง มีความรู้ในการใช้คำศัพท์ในวง จำกัด และเขียนคำศัพท์ผิดมาก |
| 4. การใช้ ไวยากรณ์ | 18 - 20 | ดีมาก - ยอดเยี่ยม | ความเรียงที่มีการใช้รูปประโยคชับซ้อนได้ดีมาก มีความ สัมพันธ์ ระหว่างประธานกริยา การเรียงลำดับ การใช้ สรรพนาม บุพบท และสันธานได้ถูกต้อง |
| | 14 - 17 | ปานกลาง - ดี | ความเรียงที่มีการใช้รูปประโยชน์ขับซ้อนได้ดี มีข้อ ผิดพลาดน้อยมากในเรื่องความสัมพันธ์ระหว่างประธาน และ |
| | ล | ภาบนว | กริยา การเรียงลำดับคำ การใช้สรรพนาม บุพบท และ สันธาน |
| | 10 - 13 | อ่อน - พอใช้ | เรียงความที่มีการใช้รูปประโยคถูกต้อง แต่เป็นประโยค แบบง่าย ๆ ไม่ขับข้อน มีข้อผิดพลาดน้อยในเรื่องโครงสร้าง ของประโยค มีข้อผิดพลาดหลายแห่งเกี่ยวกับความสัมพันธ์ ระหว่างประธาน และกริยา สรรพนาม บุพบท และสันธาน แต่ไม่ทำให้ความหมายเปลี่ยน |

ตารางที่ 14 (ต่อ)

X

| องค์ประกอบ | คะแนน | ระดับความสามารถ | เกณฑ์ |
|--------------------|--------|-------------------|---|
| | 7 - 9 | อ่อนมาก | มีข้อผิดพลาดหลายแห่ง ในเรื่องโครงสร้างของรูปประโยค แบบง่าย ๆ และซับซ้อน มีข้อผิดพลาดมากเกี่ยวกับความ สัมพันธ์ระหว่างประธาน และกริยา การเรียงลำดับคำการ ใช้สรรพนาม บุพบท และสันธานแต่ยังสามารถจับใจความ สำคัญได้บ้าง |
| 5. กลไก ทางภาษา | 8 - 10 | ดีมาก - ยอดเยี่ยม | มีความรู้ในเรื่องกฎเกณฑ์ของการเขียนดีมากสามารถใช้ เครื่องหมายวรรคตอน ตัวสะกดตัวการันต์ อักษรนำ และการขึ้นย่อหน้าได้ถูกต้อง เขียนด้วยลายมือบรรจง อ่านง่าย |
| | 6 - 7 | ปานกลาง - ดี | มีความรู้ในเรื่องของกฎเกณฑ์การเขียนดี มีข้อผิดพลาด น้อยมากในเรื่องเครื่องหมายวรรคตอน ตัวสะกด ตัวการันต์ อักษรนำ และการขึ้นย่อหน้าเขียนด้วยลายมือบรรจงอ่านง่าย |
| | 4 - 5 | อ๋อน - พอใช้ | มีความรู้ในเรื่องของกฎเกณฑ์การเขียนพอสมควร มีข้อ ผิดพลาดบ่ในเรื่องเครื่องหมายวรรคตอน ตัวสะกดตัวการันต์ อักษรนำ และการขึ้นย่อหน้าเป็นบางครั้ง ไม่ได้ทำให้ความ หมายเปลี่ยน เขียนด้วยลายมือค่อนข้างอ่านง่าย |
| | 2 - 3 | ข่อนมาก | มีความรู้ในเรื่องของกฎเกณฑ์การเขียนในวงจำกัด มีข้อ ผิดพลาดบ่อยครั้งในเรื่องเครื่องหมายวรรคตอน ตัวละกด การันต์ อักษรนำ และการขึ้นย่อหน้า เขียนด้วยลายมือ อ่านยาก จับใจความได้ยาก |

สถาบนวิทยบรการจุฬาลงกรณ์มหาวิทยาลัย

ภาคผนวก จ แบบสอบความสามารถในการเขียนความเรียงภาษาไทย

สถาบันวิทยบริการ จุฬาลงกรณ์มหาวิทยาลัย

แบบสอบการเขียนความเรียงภาษาไทย

ฉบับที่ 1 (ก่อนการทดลองสอน)

จงเขียนความเรียงเรื่อง **"72 พรรษามหาราชา"** ความยามไม่ต่ำกว่า 350 คำ ใช้เวลา ในการเขียน 50 นาที

การตรวจให้คะแนนความเรียงภาษาไทย จะพิจารณาตามหัวข้อต่อไปนี้

- 1. เนื้อหา พิจารณาจาก การมีความรู้ในเรื่องที่เขียน เขียนได้ใจความ ขยายความ ต่อเนื่องสมเหตุสมผล เนื้อหาเกี่ยวข้องกับเรื่องที่เขียน และมีความลัมพันธ์กัน ตลอดทั้งเรื่อง
- 2. การเรียบเรียงความคิด พิจารณาจาก ความเรียงที่เขียนได้สละสลวย แสดง ความคิดจัดเจน ประกอบด้วยเหตุผล ได้ความกะทัดรัด เรียบเรียงความคิด และจัดลำดับความคิดได้สมเหตุสมผล
- 3. การใช้ถ้อยคำ พิจารณาจาก ความเรียงที่มีการเลือกใช้ถ้อยคำ สำนวนถูกต้อง เหมาะสม สื่อความหมายชัดเจน
- การใช้ไวยากรณ์ พิจารณาจาก ความเรียงที่มีการใช้รูปประโยค ความลัมพันธ์
 ระหว่างหน้าที่ของคำในประโยค และการใช้คำชนิดต่าง ๆ อย่างถูกต้อง
- 5. กลไกทางภาษา พิจารณาจาก ตัวสะกตการันต์ เครื่องหมายวรรคตอน การขึ้น ย่อหน้า และลายมือ และมีความรู้เกี่ยวกับกฎเกณฑ์ในการเขียน

แบบสอบการเขียนความเรียงภาษาไทย

ฉบับที่ 2 (หลังการทดลองสอน)

จงเขียนความเรียงเรื่อง **"พระบาทสมเด็จพระเจ้าอยู่หัวพระองค์ทรงเป็นร่มไทรไทย** ทั้งจาติ" ความยามไม่ต่ำกว่า 350 คำ ใช้เวลาในการเขียน 50 นาที

การตรวจให้คะแนนความเรียงภาษาไทย จะพิจารณาตามหัวข้อต่อไปนี้

- 1. เนื้อหา พิจารณาจาก การมีความรู้ในเรื่องที่เขียน เขียนได้ใจความ ขยายความ ต่อเนื่องสมเหตุสมผล เนื้อหาเกี่ยวข้องกับเรื่องที่เขียนและมีความสัมพันธ์กัน ตลอดเรื่อง
- การเรียบเรียงความคิด พิจารณาจาก ความเรียงที่เขียนได้สละสลวย แสดงความ คิดชัดเจน ประกอบด้วยเหตุผล ได้ความกะทัดรัด เรียบเรียงความคิด และจัด ลำดับความคิดได้สมเหตุสมผล
- การใช้ถ้อยคำ พิจารณาจาก ความเรียงที่มีการเลือกใช้ถ้อยคำ สำนวนถูกด้อง เหมาะสม สื่อความหมายชัดเจน
- การใช้ไวยากรณ์ พิจารณาจาก ความเรียงที่มีการใช้รูปประโยค ความสัมพันธ์ ระหว่างหน้าที่ของคำในประโยค และการใช้คำชนิดต่าง ๆ อย่างถูกต้อง
- 5. กลไกทางภาษา พิจารณาจาก ตัวสะกดการันต์ เครื่องหมายวรรคตอน การขึ้น ย่อหน้า และลายมือ และมีความรู้เกี่ยวกับกฎเกณฑ์ในการเขียน



สถาบันวิทยบริการ จุฬาลงกรณ์มหาวิทยาลัย

| d | ed H | | |
|----------------------------------|--------------|-----------------|----------------------|
| ตารางที่ 15.คะแนนการตรวจค | วามเรียงภาษา | ทยระหวางผู้ทรงด | าณวุฒิและผู้ช่วยวจัย |

| งานเขียนของ นักเรียนคนที่ | X ผู้ทรงคุณวุฒิ | ¥ ผู้ช่วยวิจัย | X ² | Y ² | XY |
|------------------------------|--------------------|-------------------|--------------------|--------------------|--------------------|
| 1 | 73 | 75 | 5329 | 5625 | 5475 |
| 2 | 72 | 74 | 5184 | 5476 | 5328 |
| 3 | 75 | . 79 | 5625 | 6241 | 15925 |
| 4 | 72 | 77 | 5184 | 5929 | 5544 |
| 5 | 76 | 78 | 5776 | 6084 | 5928 |
| 6 | 70 | 75 | 4900 | 5625 | 5250 |
| 7 | 75 | 76 | 5625 | 5776 | 5700 |
| 8 | 78 | 80 | 6084 | 6400 | 6240 |
| 9 | 82 | 80 6724 | | 6400 | 6560 |
| 10 | 88 | 85 | 7744 | 7225 | 7480 |
| N = 10 | $\sum X = 761$ | $\sum . Y = 779$ | $\sum x^2 = 58175$ | $\sum Y^2 = 60781$ | $\sum X Y = 59430$ |

$$rxy = \frac{N\sum XY - \sum X \sum Y}{\sqrt{[N\sum X^2 - (\sum X)^2][N\sum Y^2 - (\sum Y)^2]}}$$

$$= \frac{10 \times 59430 - (761 \times 779 \times 10^{-2})}{\sqrt{[10 \times 58175 + (761)^{2}][10 \times 60781 - (779)^{2}]}$$

| maca 3 16 | คะแนนการตรวจความเรียงภาษา | โทยเขอ หรับคงคอบกตรีกัง เค้กิลัย |
|---------------|--|----------------------------------|
| M. 13. 14M 10 | NEW PRINTING LIMITARIA INTERNAL INTERNA | PALIMENTAL MALTERIAL PROPERTY |

| งานเขียนของ นักเรียนคนที่ | X ผู้ทรงคุณวุฒิ | ผู้วิจัย Y | X² | Y ² | XY |
|------------------------------|--------------------|------------------|--------------------|--------------------|-------------------|
| 1 | 73 | 70 | 5329 | 4900 | 5110 |
| 2 | 72 | 70 | 5184 | 4900 | 5040 |
| 3 | 75 | 78 | 5625 | 6084 | 5850 |
| 4 | 72 | 75 | 5184 | 5625 | 5400 |
| - 5 | 76 | 78 | 5776 | 6084 | 5928 |
| 6 | 70 | 72 | 4900 | 5184 | 5040 |
| 7 | 75 | 75 | 5625 | 5625 | 5625 |
| 8 | 78 | 78 | 6084 | 6084 | 6084 |
| 9 | 9 82 | | 6724 | 6561 | 6642 |
| 10 | 88 | 86 | 7744 | 7396 | 7568 |
| N = 10 | $\sum X = 761$ | $\sum . Y = 763$ | $\sum X^2 = 58175$ | $\sum Y^2 = 58443$ | $\sum XY = 58287$ |

$$rxy = \frac{N\sum XY - \sum X \sum Y}{\sqrt{[N\sum X^2 - (\sum X)^2][N\sum Y^2 - (\sum Y)^2]}}$$

$$= \frac{10 \times 58287 - (761 \times 763)}{\sqrt{[10 \times 58175 + (761)^2][10 \times 58443 - (763)^2]}}$$

$$= \frac{2227}{2438.066} = 0.913$$

| ตารางที่ 17 คะแ | นนการตรวจความเรียงภาษา | ไทยของผู้วิจัยกับผู้ช่วยวิจัย |
|-----------------|------------------------|-------------------------------|
|-----------------|------------------------|-------------------------------|

| งานเขียนของ | en-francisco de la companya del companya del companya de la compan | | X ² | Y ² | XY |
|-----------------|--|------------------------|--------------------|--------------------|------------------|
| นักเรียนคนที่ | ผู้วิจัย | ผู้ช่วยวิจัย | | | |
| 1 | 70 | 75 | 4900 | 5625 | 5250 |
| 2 | 70 | 74 | 4900 | 5476 | - 5180 |
| 3 | 78 | 79 | 6084 | 6241 | 6162 |
| . 4 | 75 | 77 5625 | | 5929 | 5775 |
| 5 | 78 | 78 | 6084 | 6084 | 6084 |
| 6 | 72 | 75 5184 | | 5625 | 5400 |
| 7 | 75 | 76 | 5625 | 5776 | 5700 |
| 8 | 78 | 80 | 6084 | 6400 | 6240 |
| 9 | 81 | 80 | 6561 | 6400 | 6480 |
| 10 | 86 | 85 | 7396 | 7225 | 7310 |
| N = 10 | $\sum X = 763$ | $\sum_{i} Y_{i} = 779$ | $\sum X^2 = 58443$ | $\sum Y^2 = 60781$ | $\sum XY = 5958$ |

$$\frac{N\sum XY - \sum X \sum Y}{\sqrt{[N\sum X^2 - (\sum X)^2][N\sum Y^2 - (\sum Y)^2]}}$$

$$rxy = \frac{10 \times 59581 - (763 \times 779)}{\sqrt{[10 \times 58443 + (763)^2][10 \times 60782 - (779)^2]}}$$

$$= \frac{595810 - 594377}{\sqrt{[584430 - 582169][607820 - 606841]}}$$

$$= \frac{1433}{\sqrt{2213519}}$$

0.963

1433

1487 .789

ตารางที่ 18 คะแนนการตรวจความเรียงภาษาไทยของผู้วิจัยครั้งที่ 1 และ ครั้งที่ 2 หลังจากเว้น ระยะการตรวจ 1 สัปดาห์

| นักเรียน คนที่ | X ครั้งที่ 1 | Y ครั้งที่ 2 | X ² | Y' | XY | |
|-------------------|-----------------|------------------|--------------------|--------------------|------------------|--|
| 1 | 70 | 72 | 4900 | 5184 | 5040 | |
| 2 | 70 | 69 | 4900 | 4761 | 4830 | |
| 3 | 78 | 75 | 6084 | 5625 | 5850 | |
| 4 | 75 | 78 | 5625 | 6084 | 5850 | |
| 5 | 78 | 75 | 6084 | 5625 | 5850 | |
| 6 | 72 | 70 | 5184 | 4900 | 5040 | |
| 7 | 75 | 79 | 5625 | 6241 | 5925 | |
| 8 | 78 | 80 | 6084 | 6400 | 6240 | |
| 9 | 81 | 82 | 6561 | 6724 | 6642 | |
| 10 | 86 | 85 | 7396 | 7225 | 7310 | |
| N = 10 | $\sum X = 763$ | $\Sigma.Y = 765$ | $\sum X^2 = 58443$ | $\sum Y^2 = 58769$ | $\sum XY = 5857$ | |

$$\frac{N\sum xy - \sum x \sum y}{\sqrt{[N\sum X^2 - (\sum X)^2][N\sum Y^2 - (\sum Y)^2]}}$$

$$= \frac{10 \times 58577 - (763 \times 765)}{\sqrt{[10 \times 58443 + (763)^2][10 \times 58769 - (765)^2]}}$$

$$= \frac{585770 - 583695}{\sqrt{[584430 - 582169][587690 - 585225]}}$$

$$= 2075$$

$$\sqrt{[2261][2465]}$$
 $2075 = 2075 = 0$

ตารางที่ 19 คะแนนการตรวจความเรียงภาษาไทยก่อนการทดลองสอนของกลุ่มทดลองและกลุ่ม ควบคุม

| | r | าลุ่มทดลอง | | | | n | ลุ่มควบคุม | | |
|----|------|------------|-----|-----------------|----|------|------------|-----|-----------------|
| X | X² | f | fX | fX ² | X | X² | f | fX | fX ² |
| 57 | 3249 | 1 | 57 | 3249 | 57 | 3249 | 1 | 57 | 3249 |
| 60 | 3600 | 2 | 120 | 7500 | 58 | 3364 | 1 | 58 | 3364 |
| 61 | 3721 | 5 | 305 | 18605 | 59 | 3481 | 1 | 59 | 3481 |
| 62 | 3844 | 7 | 434 | 26908 | 60 | 3600 | 2 | 120 | 7200 |
| 63 | 3969 | 4 | 252 | 15876 | 61 | 3721 | 1 | 61 | 3721 |
| 64 | 4096 | 5 | 320 | 20480 | 62 | 3844 | 3 | 186 | 11532 |
| 65 | 4225 | 4 | 260 | 16900 | 63 | 3969 | 4 | 252 | 15876 |
| 66 | 4356 | 1 | 66 | 4356 | 64 | 4096 | 7 | 448 | 28372 |
| 67 | 4489 | 2 | 134 | 8978 | 65 | 4225 | 3 | 195 | 12675 |
| 68 | 4624 | 1 | 68 | 4624 | 66 | 4356 | 6 | 396 | 26136 |
| 69 | 4761 | 3 | 207 | 14283 | 67 | 4489 | 3 | 201 | 13467 |
| 70 | 4900 | 1 | 70 | 4900 | 68 | 4624 | 2 | 136 | 9248 |
| 71 | 5041 | 2 | 142 | 10082 | 69 | 4761 | 2 | 138 | 9522 |
| 72 | 5184 | 1 | 72 | 5184 | 70 | 4900 | 1 | 70 | 4900 |
| 73 | 5329 | 1 | 73 | 5329 | 71 | 5041 | 1 | 71 | 5041 |
| | | | | | 72 | 5184 | 1 | 72 | 5184 |
| | | | | | 73 | 5329 | 1 | 73 | 5329 |

การคำนวณหาค่ามัธฌิมเลขคณิต (X) ของกลุ่มทดลองและกลุ่มควบคุม

กลุ่มทดลอง

$$\overline{x} = \frac{\sum fx}{N}$$
$$= \frac{2580}{40}$$

กลุ่มควบคุม

$$\overline{X} = \frac{\sum fx}{N}$$
$$= \frac{2593}{40}$$

= 64.825

การคำนวณหาค่าส่วนเบี่ยงเบนมาตรฐาน (S.D.) ของกลุ่มทดลองและกลุ่มควบคุม

กลุ่มทดลอง

S.D. =
$$\sqrt{\left[\frac{\sum fx}{N}\right] - \left(\overline{X}^2\right)}$$

= $\sqrt{\left[\frac{166954}{40} - \left(64.5^2\right)\right]}$
= $\sqrt{4173.85 - 4160.25}$
S.D. = $\sqrt{13.6}$

กลุ่มควบคุม

8

S.D. =
$$\sqrt{\left[\left\{\frac{\sum fx^2}{N}\right\} - \left(\overline{X}^2\right)\right]}$$

= $\sqrt{\left[\left\{\frac{168597}{40}\right\} - \left(64.825\right)^2\right]}$
= $\sqrt{4214.925 - 4202.2806}$
= $\sqrt{12.6444}$

$$S.D. = 3.555$$

การคำนวณหาคำความแปรปรวนของกลุ่มทดลองและกลุ่มควบคุม

$$F = \frac{S_1^2}{S_2^2}$$

$$F = \frac{(3.687)^2}{(3.555)^2}$$

$$=\frac{13.593}{12.638}$$

$$F = 1.075$$

การทดสอบความแตกต่างระหว่างค่ามัธณิมเลขคณิตของกลุ่มทดลองและกลุ่มควบคุม

$$t = \frac{\overline{X_{1}} - \overline{X}}{\sqrt{\left\{\frac{(N_{1} - 1)S_{1}^{2} + (N_{2} - 1)S_{2}^{2}}{N_{1} + N_{2} - 2}\right\} \left\{\frac{1}{N_{1}} + \frac{1}{N_{2}}\right\}}}$$

$$= \sqrt{\frac{(40-1)3.687^{-2} + (40-1)3.555^{-2}}{40+40-2}} \left\{ \frac{1}{40} + \frac{1}{40} \right\}$$

$$= \sqrt{\left\{\frac{(39 \times 13.593) + (39 \times 12.638)}{78}\right\} \left\{\frac{0.05}{}\right\}}$$

$$= \sqrt{\left\{\frac{530.127 + 492.882}{78}\right\} \left\{\frac{0.05}{78}\right\}}$$

$$= \sqrt{\left\{\frac{1023.009}{78}\right\} \left\{\frac{0.05}{}\right\}}$$

$$= \sqrt{13.115 \times 0.05}$$

$$= \sqrt{0.655}$$

$$=\frac{0.325}{0.809}$$

ตารางที่ 20 คะแนนการเขียนความเรียงภาษาไทยหลังการทดลองสอนของกลุ่มทดลองและกลุ่มควบคุม

| | | กลุ่มทดลอง | | | | n | ญุ่มควบคุม | | |
|--------|----------------|------------|--------------|-----------------|-----|----------|------------|------------------------|-----------------|
| X | X ² | f | fX | fX ² | × | X² | f | fX | fX ² |
| 67 | 4489 | 2 | 134 | 8978 | 67 | 4489 | 3 | 201 | 13467 |
| 68 | 4624 | 1 | 68 | 4624 | 68 | 4624 | 2 | 136 | 9248 |
| 69 | 4761 | 2 | 138 | 9522 | 69 | 4761 | 4 | 276 | 19044 |
| 70 | 4900 | 1 | 70 | 4900 | 70 | 4900 | 7 | 490 | 34300 |
| 71 | 5041 | 1 | 71 | 5041 | 71 | 5041 | 5 | 355 | 25205 |
| 72 | 5184 | 2 | 144 | 10368 | 72 | 5184 | 6 | 432 | 31104 |
| 73 | 5329 | 2 | 146 | 10658 | 73 | 5329 | 4 | 292 | 21316 |
| 74 | 5476 | - 2 | 148 | 10952 | 74 | 5476 | 3 | 222 | 16428 |
| 75 | 5625 | 3 | 225 | 16875 | 75 | 5625 | 1 | 75 | 5625 |
| 76 | 5776 | 4 | 304 | 23104 | 76 | 5776 | 1 | 76 | 5776 |
| 77 | 5929 | 2 | 154 | 11858 | 77 | 5929 | 1 | 77 | 5929 |
| 78 | 6084 | 3 | 234 | 18252 | 78 | 6084 | 1 | 78 | 6084 |
| 79 | 6241 | 2 | 158 | 12482 | 79 | 6241 | 1 | 79 | 6241 |
| 80 | 6400 | 2 | 160 | 12800 | 80 | 6400 | 1 | 80 | 6400 |
| 81 | 6561 | 3 | 243 | 19683 | | | | | |
| 82 | 6724 | 2 | 164 | 13448 | | | | | |
| 83 | 6889 | 3 | 249 | 20667 | | | | | |
| 84 | 7056 | aho | 84 | 7056 | | | | | |
| 86 | 7396 | 1 | 86 | 7396 | | | | | |
| 87 | 7569 | 15.9 | 87 | 7569 | | | |) 3 | |
| N = 40 | ΣfX | = 3067 | $\sum f X^2$ | = 236233 | N = | 40 Σ f x | = 2869 | $\sum f X^{\bar{z}} =$ | 206167 |

การคำนวณหาค่ามัชฌิมเลขคณิต (X) ของกลุ่มทดลองและกลุ่มควบคุม

กลุ่มทดลอง

$$\overline{X} = \frac{\sum fx}{N}$$

$$=\frac{3067}{40}$$

$$\overline{X} = 76.675$$

กลุ่มควบคุม

$$\overline{X} = \frac{\sum fx}{N}$$

$$=\frac{2869}{40}$$

$$\overline{X} = 71.725$$

การคำนวณหาค่าส่วนเบี่ยงเบนมาตรฐาน (S.D.) ของกลุ่มทดลองและกลุ่มควบคุม กลุ่มทดลอง

$$S.D. = \sqrt{\left\{\frac{\sum fx^2}{N}\right\} - \left(\overline{X}\right)^2\right]}$$

S.D. =
$$\sqrt{\left[\left\{\frac{236233}{40}\right\} - \left(76.675\right)^2\right]}$$

$$=\sqrt{5905}.825 - 5879.056$$

$$=\sqrt{26.769}$$

$$S.D. = 5.1738$$

กลุ่มควบคุม

S.D =
$$\sqrt{\left\{\frac{\sum fx^2}{N}\right\} - \left(\overline{x}\right)^2}$$

= $\sqrt{\left\{\frac{205807}{40}\right\} - \left(71725\right)^2}$
= $\sqrt{5145.175 - 5144.475}$

$$S.D = 6.606$$

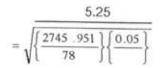
การทดสอบความแตกต่างระหว่างค่ามัชฌิมเลขคณิตของกลุ่มทดลองและกลุ่มควบคุม

$$t = \frac{\overline{X}_{1} - \overline{X}}{\sqrt{\left\{\frac{(N_{1} - 1)S_{1}^{2} + (N_{2} - 1)S_{2}^{2}}{N_{1} + N_{2} - 2}\right\} \left\{\frac{1}{N_{1}} + \frac{1}{N_{2}}\right\}}}$$

$$= \sqrt{\frac{(40-1)5.174^{2} + (40-1)6.606^{2}}{40+40-2}} \left\{ \frac{1}{40} + \frac{1}{40} \right\}$$

$$=\sqrt{\frac{1044.03 + 1701.921}{78} \left\{ \frac{0.05}{78} \right\}}$$

$$= \sqrt{\frac{2745.951}{78} \left\{ \frac{0.05}{78} \right\}}$$



$$= \sqrt{5.25}$$

$$= \sqrt{35.2045 \times 0.05}$$

$$=\frac{5.25}{\sqrt{1.760}}$$

$$=\frac{5.25}{1.326}$$

$$t = 3.959$$

สถาบันวิทยบริการ จุฬาลงกรณ์มหาวิทยาลัย

ตารางที่ 21 คะแนนการเขียนความเรียงภาษาไทยหลังการทดลองสอนองค์ประกอบด้านเนื้อหาของกลุ่ม ทดลอง และกลุ่มควบคุม

| | | กลุ่มทดลอ | 1 | | กลุ่มควบคุม | | | | | | |
|--------|----------------|-----------|--------------|-----------------|-------------|----------------|---------|----------------|-----------------|--|--|
| X , | X ² | f s | fX | fX ² | × | X ² | f | fX | fX ² | | |
| 20 | 400 | 2 | 40 | 800 | 20 | 400 | 1 | 20 | 400 | | |
| 21 | 441 | 1 | 21 | 441 | 21 | 441 | 4 | 84 | 1764 | | |
| 22 | 484 | 5 | 110 | 420 | 22 | 484 | 8 | 146 | 38725 | | |
| 23 | 529 | 1 | 23 | 529 | 23 | 529 | 11 | 253 | 819 | | |
| 24 | 476 | 9 | 216 | 5184 | 24 | 576 | 9 | 216 | 5184 | | |
| 25 | 625 | 10 | 250 | 6250 | 25 | 625 | 4 | 100 | 2500 | | |
| 26 | 676 | 9 | 234 | 6084 | 26 | 676 | 3 | 78 | 2028 | | |
| 27 | 729 | 2 | 54 | 1458 | | | | | | | |
| 28 | 784 | 1 | 28 | 784 | | | | | | | |
| N = 40 | Σfx | = 978 | $\sum f X^2$ | = 23950 | N = | 40 ∑ f | x = 927 | $\sum f X^2 =$ | 21567 | | |
| | | | | | _ | | | | | | |

การคำนวณหาค่ามัชฌิมเลขคณิต $(\overline{\mathbf{X}})$ ของกลุ่มทดลองและกลุ่มควบคุม

กลุ่มทดลอง

$$\overline{X} = \frac{\sum fx}{N}$$

$$= \frac{976}{40}$$

$$= \frac{976}{40}$$

$$= \frac{976}{40}$$

$$= \frac{976}{40}$$

$$\overline{X} = 24.4$$

การค้านวณหาค่าส่วนเบี่ยงเบนมาตรฐาน (S.D.) ของกลุ่มทดลองและกลุ่มควบคุม

กลุ่มทดลอง

$$S.D = \sqrt{\left[\left\{\frac{\sum fx^2}{N}\right\} - \left(\overline{X}\right)^2\right]}$$

S.D =
$$\sqrt{\left\{\frac{23950}{40}\right\} - (24.4)^2}$$

$$=\sqrt{598.75-595.36}$$

$$=\sqrt{3.39}$$

$$S.D. = 1.841$$

กลุ่มควบคุม

$$S.D = \sqrt{\left[\left\{\frac{\sum fx^2}{N}\right\} - \left(\overline{X}\right)^2\right]}$$

S.D =
$$\sqrt{\left\{\frac{21567}{40}\right\} - \left(23.175\right)^2}$$

$$=\sqrt{539-175.080}$$

$$=\sqrt{2.095}$$

$$S.D. = 1.4471$$

การทดสอบความแตกต่างระหว่างค่ามัชฌิมเลขคณิตของกลุ่มทดลองและกลุ่มควบคุม

$$t = \frac{\overline{X_{1}} - \overline{X_{2}}}{\sqrt{\left\{\frac{(N_{1} - 1)S_{1}^{2} + (N_{2} - 1)S_{2}^{2}}{N_{1} + N_{2} - 2}\right\} \left\{\frac{1}{N_{1}} + \frac{1}{N_{2}}\right\}}}$$

$$= \sqrt{\frac{24.4 - 23.175}{\left\{\frac{(40 - 1)1.841^{2} + (40 - 1)1.447^{2}}{40 + 40 - 2}\right\}\left\{\frac{1}{40} + \frac{1}{40}\right\}}$$

$$= \sqrt{\frac{39 \times 3.389 + 39 \times 2.094}{78}} \left\{ \frac{0.05}{0.05} \right\}$$

$$= \sqrt{\frac{1.225}{\left\{\frac{1.32.171 + 81.666}{78}\right\} \left\{\frac{0.05}{78}\right\}}$$

$$= \sqrt{2.7415 \times 0.05}$$

$$= \sqrt{0.137}$$

$$=\frac{1.225}{0.370}$$
 6 1 1 1 1 2 3 1 1 1 1 5 1 1 5

ตารางที่ 22 คะแนนการเขียนความเรียงภาษาไทยหลังการทดลองด้านองค์ประกอบทางการเรียบเรียง ความคิดของกลุ่มทดลองและกลุ่มควบคุม

| | n | ลุ่มทดล | เอง | กลุ่มควบคุม | | | | | | |
|--------|-----------|---------|---------------|-----------------|------|-------------|-----|---------------|-----------------|--|
| X | X² | f | fX | fX ² | X | X² | f | fX | fX ² | |
| 12 | 144 | 1 | 12 | 144 | 13 | 169 | 5 | 65 | 845 | |
| 13 | 169 | 2 | 26 | 338 | 14 | 196 | 24 | 336 | 4704 | |
| .14 | 196 | 9 | 126 | 1764 | 15 | 225 | 9 | 135 | 2025 | |
| 15 | 225 | 16 | 240 | 3600 | 16 | 256 | 2 | 32 | 512 | |
| 16 | 256 | 7 | 112 | 1792 | | | | | | |
| 17 | 289 | 4 | 68 | 1156 | | | | | | |
| 18 | 324 | 1 | 18 | 324 | | | | | | |
| N = 40 | $\sum fX$ | =602 | $\sum fX^2 =$ | 9118 | N=40 | $\sum fX =$ | 602 | $\sum fX^2 =$ | 9118 | |

การคำนวณหาค่ามัชฌิมเลขคณิต ($\overline{\mathbf{X}}$) ของกลุ่มทดลองและกลุ่มควบคุม

กลุ่มทดลอง

กลุ่มควบคุม

$$\overline{X} = \frac{\sum fX}{N}$$

$$= \frac{602}{40}$$

$$= \frac{548}{40}$$

$$= 15.05$$

$$= 13.7$$

การคำนวณหาคำส่วนเบี่ยงเบนมาตรฐาน (S.D.) ของกลุ่มทดลองและกลุ่มควบคุม กลุ่มทดลอง

S.D. =
$$\sqrt{\left\{\frac{\sum fX^2}{N}\right\} - \left(\overline{X}\right)^2}$$

= $\sqrt{\left\{\frac{9118}{40}\right\} - \left(15.05\right)^2}$
= $\sqrt{227.95 - 2.502}$

กลุ่มควบคุม

S.D. =
$$\sqrt{\left\{\frac{\sum fX^2}{N}\right\} - \left(\overline{X}\right)^2}$$

S.D. =
$$\sqrt{\left\{\frac{8086}{40}\right\}-(13.7)^2}$$

$$=\sqrt{202.15-18.69}$$

$$=\sqrt{14.46}$$

การทดสอบความแตกต่างระหว่างค่ามัชฌิมเลขคณิตของกลุ่มทดลองและกลุ่มควบคุม

$$t = \frac{\overline{X_1} - \overline{X}}{\sqrt{\left\{\frac{(N_1 - 1)S_i^2 + (N_2 + 1)S_2^2}{N_1 + N_2 - 2}\right\} \left\{\frac{1}{N_1} + \frac{1}{N_2}\right\}}}$$

$$t = \frac{15.05 - 13.7}{\sqrt{\left\{\frac{(40 - 1)1.203^2 + (40 - 1)3.8^2}{40 + 40 - 2}\right\}\left\{\frac{1}{40} + \frac{1}{40}\right\}}}$$

$$t = \frac{1.35}{\sqrt{\frac{39 \times 1.447 + 39 \times 14.44}{78}} \{0.05\}}$$

$$= \frac{1.35}{\sqrt{\left\{\frac{56.433 + 563.16}{78}\right\}\left\{0.05\right\}}}$$

$$= \frac{1.35}{\sqrt{\left\{\frac{619.593}{78}\right\}\left\{0.05\right\}}}$$

$$= \frac{1.35}{\sqrt{7.943 \times 0.05}}$$

$$=\frac{1.35}{0.397}$$

$$=\frac{1.35}{0.63}$$

$$t = 2.142$$

ตารางที่ 23คะแนนการเขียนความเรียงภาษาไทยหลังการทดลองสอนด้านองค์ประกอบทางการใช้ ไวยากรณ์ของกลุ่มทดลองและกลุ่มควบคุม

| | กร | ุ่มทดลอ | 1 | | กลุ่มควบคุม | | | | | | |
|--------|----------------|---------|-------------|-----------------|-------------|------------|---------|-------------|-----------------|--|--|
| X | X ² | f | fX | fX ² | X | X² | f | fX | fX ² | | |
| 13 | 169 | 6 | 78 | 1014 | 12 | 144 | 2 | 24 | 288 | | |
| 14 | 196 | 9 | 126 | 1764 | 13 | 169 | 10 | 130 | 1690 | | |
| 15 | 225 | 13 | 195 | 2925 | 13 | 196 | 23 | 322 | 4508 | | |
| 16 | 256 | 10 | 160 | 2560 | 14 | 225 | 5 | 75 | 1125 | | |
| 17 | 289 | 1 | 17 | 286 | 15 | | | | | | |
| 18 | 324 | 1 | 18 | 324 | | | | | | | |
| N = 40 | ∑fX | = 594 | $\sum fX^2$ | = 8873 | N = 40 | $\sum f X$ | C = 551 | $\sum fX^2$ | = 7611 | | |

การคำนวณหาคำมัชฌิมเลขคณิต (\overline{X}) ของกลุ่มทดลองและกลุ่มควบคุม

กลุ่มทดลอง

$$\overline{X} = \frac{\sum fX}{N}$$

$$=\frac{594}{40}$$

$$\overline{X} = 14.85$$

กลุ่มควบคุม

$$\overline{X} = \frac{\sum fX}{N}$$

$$= \frac{551}{40}$$

$$\overline{X} = 13.775$$

การคำนวณหาค่าส่วนเบี่ยงเบนมาตรฐาน (S.D.) ของกลุ่มทดลองและกลุ่มควบคุม กลุ่มทดลอง

S.D. =
$$\sqrt{\left\{\frac{\sum fX^2}{N}\right\} - \left(\overline{X}\right)^2}$$

$$= \sqrt{\left\{\frac{8873}{40}\right\} - (14.85)^2}$$

$$=\sqrt{221.825-22.522}$$

$$=\sqrt{1.303}$$

กลุ่มควบคุม

S.D. =
$$\sqrt{\left\{\frac{\sum fX^2}{N}\right\} - \left(\overline{X}\right)^2\right]}$$

$$= \sqrt{\left\{\frac{7611}{40}\right\} - (13.775)^2}$$

$$=\sqrt{190.275-189.75}$$

$$=\sqrt{0.525}$$

การทดสอบความแตกต่างระหว่างค่ามัชฌิมเลขคณิตของกลุ่มทดลองและกลุ่มควบคุม

$$t = \frac{\overline{X_1} - \overline{X}}{\sqrt{\left\{\frac{(N_1 - 1)S_1^2 + (N_2 + 1)S_2^2}{N_1 + N_2 - 2}\right\} \left\{\frac{1}{N_1} + \frac{1}{N_2}\right\}}}$$

$$= \frac{14.85 - 13.775}{\sqrt{\left\{\frac{(40 - 1)(1.141)^2 + (40 - 1)0.724^2}{40 + 40 - 2}\right\} \left\{\frac{1}{40} + \frac{1}{40}\right\}}}$$

$$= \frac{1.075}{\sqrt{\left\{\frac{39x1.30 + 39 \times 0.524}{78}\right\} \left\{0.05\right\}}}$$

$$= \frac{1.075}{\sqrt{\left\{\frac{71.136}{78}\right\} \left\{0.05\right\}}}$$

$$= \frac{1.075}{\sqrt{0.912 \times 0.05}}$$

$$= \frac{1.075}{\sqrt{0.912 \times 0.05}}$$

$$= \frac{1.075}{0.212}$$

$$t = 5.07$$

ตารางที่ 24 คะแนนการเขียนความเรียงภาษาไทยหลังการทดลองสอนด้านองค์ประกอบทางการใช้ ถ้อยคำของกลุ่มทดลองและกลุ่มควบคุม

| | n | เลุ่มทดลอง | ll _o | | | | 1 | 30 | | |
|--------|---|------------|-----------------|-----------------|--------|----|----------------|--------|-----|-----------------|
| Х | X ² | f | fX | fX ² | | X | X² | f | fX | fX ² |
| 12 | 144 | 1 | 12 | 144 | | 12 | 144 | 1 | 12 | 144 |
| 13 | 169 | 2 | 26 | 338 | | 13 | 169 | 9 | 117 | 1621 |
| 14 | 196 | 9 | 126 | 1764 | | 14 | 196 | 26 | 364 | 5096 |
| 15 | 225 | 16 | 240 | 3600 | | 15 | 225 | 2 | 30 | 450 |
| 16 | 256 | 9 | 144 | 2304 | | 16 | 256 | 2 | 32 | 512 |
| 17 | 286 | 2 | 34 | 572 | | | | | | |
| 18 | 324 | 1 | 18 | 324 | | | | | | |
| N = 35 | $\Sigma f X = 600 \qquad \Sigma f X^2 = 9046$ | | = 9046 | 2/20 | N = 40 | Σ | $\Sigma f X^2$ | = 7723 | | |

การคำนวณหาค่ามัชฌิมเลขคณิต (X) ของกลุ่มทดลองและกลุ่มควบคุม

กลุ่มทดลอง

$$\overline{X} = 15$$

กลุ่มควบคุม

$$\overline{X} = \frac{\Sigma f x}{N}$$

$$= \frac{555}{40}$$
 $\overline{X} = 13.875$

การคำนวณหาค่าส่วนเบี่ยงเบนมาตรฐาน (S.D.) ของกลุ่มทดลองและกลุ่มควบคุม

กลุ่มทดลอง

S.D. =
$$\sqrt{\left\{\frac{\Sigma f x'}{N}\right\} - (\overline{X})}$$

$$= \sqrt{\left\{\frac{9046}{40}\right\} - 225}$$

$$= \sqrt{22615 - 225}$$

$$= \sqrt{1.15}$$

กลุ่มควบคุม

S.D. =
$$\sqrt{\left\{\frac{\Sigma f x^2}{N}\right\} - (\overline{X})^2}$$

$$= \sqrt{\left\{\frac{7723}{40}\right\} - 192.515}$$

$$=\sqrt{193.075-192.515}$$

การทดสอบความแตกต่างระหว่างค่ามัชเมิมเลขคณิตของกลุ่มทดลองและกลุ่มควบคุม

$$t = \frac{\overline{X}_1 - \overline{X}}{\sqrt{\left\{\frac{(N_1 - 1)S_1^2 + (N_2 - 1)S_2^2}{N_1 + N_2 - 2}\right\} \left\{\frac{1}{N_1} + \frac{1}{N_2}\right\}}}$$

$$= \frac{15 - 13.875}{\sqrt{\left\{\frac{(40 - 1)1.072^2 + (40 - 1)0.748^2}{40 + 40 - 2}\right\} \left\{\frac{1}{40} + \frac{1}{40}\right\}}}$$

$$= \frac{1.125}{\sqrt{\left\{\frac{39x1.149 + 39x0.559}{78}\right\} \left\{0.05\right\}}}$$

$$= \frac{1.125}{\sqrt{0.846x0.05}}$$

$$= \frac{1.125}{\sqrt{0.042}}$$

$$= \frac{1.125}{0.20}$$

5.63

ตารางที่ 25 คะแนนการเขียนความเรียงภาษาไทยหลังการทดลองสอนด้านองค์ประกอบทาง กลไกทางภาษาของกลุ่มทดลองและกลุ่มควบคุม

| | | ı | าลุ่มทดลอง | | | | กลุ่มควบคุม | | | | | |
|---|-------|----------------|------------|----------------|-----------------|---|--|----------------|----------|---------------|-----------------|--|
| - | X | X ² | f | fX | fX ² | | × | X ² | f | fX | fX ² | |
| | 6 | 36 | 1 | 6 | 36 | | 6 | 36 | 17 | 102 | 612 | |
| | 7 | 49 | 18 | 126 | 882 | | 7 | 49 | 23 | 161 | 1127 | |
| £ | 8 | 64 | 21 | 168 | 1344 | | | | | | | |
| N | = 35 | Σ | fX = 300 | $\Sigma f X^2$ | = 2262 | | N = 40 | Σ | fX = 263 | ΣfX^2 | = 1739 | |
| | 35.53 | | | 255000 | A 3 (100) | = | The state of the s | | 1000 | | | |

การคำนวณหาคำมัชฌิมเลขคณิต (X) ของกลุ่มทดลองและกลุ่มควบคุม

$$\overline{X} = \frac{\Sigma f x}{N}$$

$$\bar{X} = 6.575$$

การคำนวณหาค่าส่วนเบี่ยงเบนมาตรฐาน (S.D.) ของกลุ่มทดลองและกลุ่มควบคุม กลุ่มทดลอง

S.D. =
$$\sqrt{\left[\left\{\frac{\sum fX^2}{N}\right\} - \left(\overline{X}\right)^2\right]}$$

= $\sqrt{\left[\left\{\frac{2262}{40}\right\} - \left(7.5\right)^2\right]}$
= $\sqrt{56.55 - 56.25}$

$$=\sqrt{0.3}$$

กลุ่มควบคุม

S.D. =
$$\sqrt{\left\{\frac{\sum fX^2}{N}\right\} - \left(\overline{X}\right)^2\right]}$$

$$= \sqrt{\left\{\frac{1739}{40}\right\} - (6.575)^2}$$

$$=\sqrt{43.475-43.23}$$

$$=\sqrt{0.245}$$

การทดสอบความแตกต่างระหว่างค่ามัชเมิมเลขคณิตของกลุ่มทดลองและกลุ่มควบคุม

$$t = \frac{\overline{X_1} - \overline{X}}{\sqrt{\left\{\frac{(N_1 - 1)S_1^2 + (N_2 + 1)S_2^2}{N_1 + N_2 - 2}\right\} \left\{\frac{1}{N_1} + \frac{1}{N_2}\right\}}}$$

$$= \frac{75 - 6575}{\sqrt{\left\{\frac{(40 - 1)0547^2 + (40 - 1)0.494^2}{40 + 40 - 2}\right\} \left\{\frac{1}{40} + \frac{1}{40}\right\}}}$$

$$= \frac{0.925}{\sqrt{\left\{\frac{39 \times 0.299 + 39 \times 0.244}{78}\right\} \left\{0.05\right\}}}$$

$$= \frac{0.925}{\sqrt{\left\{\frac{21.177}{78}\right\} \left\{0.05\right\}}}$$

$$= \frac{0.925}{\sqrt{0.014}}$$

$$= \frac{0.925}{\sqrt{0.014}}$$

$$= \frac{0.925}{0.118}$$

7.83



ประวัติผู้เขียน

นางสาวรจนา คำนึงผล เกิดวันที่ 27 กันยายน พ.ศ. 2517 ที่จังหวัดชัยภูมิ สำเร็จ การศึกษาจากโรงเรียนชัยภูมิภักดีชุมพล เมื่อ พ.ศ. 2536 และได้รับปริญญาครุศ เลตรบัณฑิต สาขาภาษาไทย จากสถาบันราชภัฏสวนสุนันทา เมื่อ พ.ศ. 2540 และเข้าศึกษาต่อระดับ ปริญญามหาบัณฑิตเมื่อปีการศึกษา 2540

