A Multi-Time-Point Study of Newborn Self-Regulation and Child Self-Regulation in the First Two Years of Life: The Mediating Effects of Child Anger Temperament and Quality of Mother-Child Interaction



A Dissertation Submitted in Partial Fulfillment of the Requirements for the Degree of Doctor of Philosophy in Psychology Common Course FACULTY OF PSYCHOLOGY Chulalongkorn University Academic Year 2021 Copyright of Chulalongkorn University การติดตามความสัมพันธ์ระยะยาว ระหว่างการกำกับตนเองของเด็กแรกเกิด และการกำกับตนเองเมื่อ เด็กอายุ 2 ปี โดยมีพื้นฐานอารมณ์โกรธของเด็ก และคุณภาพความสัมพันธ์ระหว่างแม่และเด็กเป็นตัว แปรส่งผ่าน



วิทยานิพนธ์นี้เป็นส่วนหนึ่งของการศึกษาตามหลักสูตรปริญญาศิลปศาสตรดุษฎีบัณฑิต สาขาวิชาจิตวิทยา ไม่สังกัดภาควิชา/เทียบเท่า คณะจิตวิทยา จุฬาลงกรณ์มหาวิทยาลัย ปีการศึกษา 2564 ลิขสิทธิ์ของจุฬาลงกรณ์มหาวิทยาลัย

Thesis Title	A Multi-Time-Point Study of Newborn Self-
	Regulation and Child Self-Regulation in the First Two
	Years of Life: The Mediating Effects of Child Anger
	Temperament and Quality of Mother-Child Interaction
Ву	Miss Pimjuta Nimmapirat
Field of Study	Psychology
Thesis Advisor	Associate Professor PANRAPEE SUTTIWAN, Ph.D.
Thesis Co Advisor	Professor Nancy Fiedler, Ph.D.

Accepted by the FACULTY OF PSYCHOLOGY, Chulalongkorn University in Partial Fulfillment of the Requirement for the Doctor of Philosophy

	// <u>P=</u>	Dean of the FACULTY OF
		PSYCHOLOGY
	(Assistant Professor NATTASUDA 1	raephant, Ph.D.)
DISSERTATION	COMMITTEE	
	<u> </u>	Chairman
	(Associate Professor Sompoch Iar	nsupasit, Ph.D.)
	4 W 161113666 N 1376	Thesis Advisor
	(Associate Professor PANRAPEE SU	JTTIWAN, Ph.D.)
		Thesis Co-Advisor
	(Professor Nancy Fiedler, Ph.D.)	
		Examiner
	(Assistant Professor Rewadee Wat	tagakosol, Ph.D.)
		Examiner
	(Nipat Pichayayothin, Ph.D.)	
		Examiner
	(Jirapattara Raveepatarakul, Ph.D.)
		External Examiner
	(Associate Professor Sompoch Iar	nsupasit, Ph.D.)

พิมพ์จุฑา นิมมาภิรัตน์ : การติดตามความสัมพันธ์ระยะยาว ระหว่างการกำกับตนเองของเด็กแรกเกิด และการกำกับ ้ตนเองเมื่อเด็กอายุ 2 ปี โดยมีพื้นฐานอารมณ์โกรธของเด็ก และคุณภาพความสัมพันธ์ระหว่างแม่และเด็กเป็นตัวแปร ส่งผ่าน. (A Multi-Time-Point Study of Newborn Self-Regulation and Child Self-Regulation in the First Two Years of Life: The Mediating Effects of Child Anger Temperament and Quality of Mother-Child Interaction) อ.ที่ปรึกษาหลัก : รศ. ดร.พรรณระพี สุทธิวรรณ, อ.ที่ปรึกษาร่วม : ศ. ดร.Nancy Fiedler

การศึกษาพัฒนาการด้านการกำกับตนเองของเด็กในช่วงแรกเกิดจนถึง 2 ปียังมีอยู่จำกัด การวิจัยนี้จึงมีวัตถุประสงค์ เพื่อศึกษาความสัมพันธ์ระหว่าง *การกำกับตนเองของเด็ก* เมื่ออายุ 1 เดือน และอายุ 2 ปี โดยมี *พื้นฐานอารมณ์โกรธของเด็ก* เป็นตัว ้แปรส่งผ่านที่เป็นปัจจัยด้านธรรมชาติของตัวเด็ก และ *คุณภาพความสัมพันธ์ระหว่างแม่และเด็ก* เป็นตัวแปรส่งผ่านที่เป็นปัจจัยด้าน การเลี้ยงดู

ผู้เข้าร่วมการวิจัยได้แก่ แม่และเด็ก 322 คู่ จากอำเภอจอมทอง และอำเภอฝาง จังหวัดเชียงใหม่ งานวิจัยนี้เป็น ้งานวิจัยระยะยาวที่มีการเก็บข้อมูลจากแม่และเด็ก เมื่อเด็กอายุ 1 เดือน 1 ปี และ 2 ปี เครื่องมือที่ใช้ในงานวิจัยครั้งนี้ใช้การ ประเมินผ่านการสังเกตพฤติกรรมตรงเป็นหลัก โดยการกำกับตนเองของเด็ก 1 เดือน ประเมินโดย NICU Network Neurobehavioral Scale (NNNS) การกำกับตนเองของเด็ก 2 ปี ประเมินโดย battery tests of Crayon delay, Snack delay, and Prohibited toy task พื้นฐานอารมณ์โกรธของเด็ก 1 ปี และ 2 ปี ประเมินโดย Attractive toy behind a barrier episode of the Laboratory Temperament Assessment Battery (Lab-TAB) และ Early Childhood Behavior Questionnaire short form (ECBQ-sf) และคุณภาพความสัมพันธ์ระหว่างแม่และเด็ก ประเมินโดย Emotional Availability Scale

ผลการวิเคราะห์ด้วยโมเดลสมการโครงสร้าง โดยควบคุมอิทธิพลของ 3 ตัวแปร ได้แก่ ปริมาณสารกำจัดศัตรูพืชที่แม่ ได้รับในขณะตั้งครรภ์ ระดับการศึกษาของแม่ และที่อยู่อาศัยของครอบครัว พบว่า*พื้นฐานอารมณ์โกรธ เมื่อเด็กอายุ 1 ปี* และ *คุณภาพความสัมพันธ์ระหว่างแม่และเด็ก เมื่ออายุ 2 ปี* ไม่ได้ทำหน้าที่เป็นตัวแปรส่งผ่าน แต่เป็นตัวแปรทำนายทางตรงในการกำกับ . ตนเองของเด็ก เมื่ออายุ 2 ปี โดยผลจากการวิเคราะห์นี้ สามารถอธิบายความแปรปรวนของการกำกับตนเองของเด็ก เมื่ออายุ 2 ปี (R²) ได้ ร้อยละ 25.7

ทั้งนี้ การกำกับตนเองเมื่อเด็กอายุ 1 เดือน ไม่มีความสัมพันธ์กับ การกำกับตนเองเมื่อเด็กอายุ 2 ปี หรือพื้นฐาน อารมณ์โกรธของเด็ก หรือคุณภาพความสัมพันธ์ระหว่างแม่และเด็ก ในช่วง 2 ปีแรกของชีวิต

ผลการวิจัยนี้แสดงให้เห็นว่า การที่เด็กมีพื้นฐานอารมณ์โกรธในระดับต่ำ และมีคุณภาพความสัมพันธ์กับแม่ในระดับสูง ถือเป็นปัจจัยสำคัญที่ส่งผลต่อพัฒนาการด้านการกำกับตนเองของเด็ก ในช่วง 2 ปีแรกของชีวิต ผู้วิจัยจึงเสนอแนะการทำวิจัย และ การจัดโปรแกรมกระตุ้นพัฒนาการที่ส่งเสริมให้พ่อแม่มีกลยุทธ์ในการเลี้ยงดูเด็ก ด้วยการสร้างความสัมพันธ์ระหว่างพ่อแม่และเด็กที่ มีคุณภาพ การจัดสภาพแวดล้อมเชิงบวกที่ไม่ยั่วยุให้เด็กเกิดอารมณ์โกรธ และการส่งเสริมให้เด็กมีทักษะในการควบคุมอารมณ์โกรธ เพื่อให้เด็กมีพัฒนาการด้านการกำกับตนเองที่ดีต่อไป

สาขาวิชา จิตวิทยา ปีการศึกษา 2564

ลายมือชื่อนิสิต
ลายมือชื่อ อ.ที่ปรึกษาหลัก
ลายมือชื่อ อ.ที่ปรึกษาร่วม

6271003538 : MAJOR PSYCHOLOGY

KEYWORD.

Self-regulation, Inhibitory control, Anger, Temperament, Mother-child interaction, Emotional availability, Longitudinal, Newborn, Infancy

Pimjuta Nimmapirat : A Multi-Time-Point Study of Newborn Self-Regulation and Child Self-Regulation in the First Two Years of Life: The Mediating Effects of Child Anger Temperament and Quality of Mother-Child Interaction. Advisor: Assoc. Prof. PANRAPEE SUTTIWAN, Ph.D. Co-advisor: Prof. Nancy Fiedler, Ph.D.

Studies on the development of child self-regulation during the first two years of life are limited. This study examined the association between *newborn self-regulation* at 1 month old and *child self-regulation* at 2 years old, with the *child anger temperament* and *quality of mother-child interaction* at 1 year and 2 years of age as the nature and nurture mediators for child self-regulation.

The participants were 322 mother-child dyads in Chomthong and Fang districts, Chiangmai. The study was a multiple time-point design with a longitudinal data collection from the mothers and children at 1 month, 1 year, and 2 years of age. The direct observational measurements to assess behaviors of children and mothers were the main method of assessments in this study. Newborn self-regulation was measured by the NICU Network Neurobehavioral Scale (NNNS), while child self-regulation at 2 years of age was measured by the battery tests of Crayon delay, Snack delay, and Prohibited toy task. Child anger temperament at 1 year, and 2 years were measured by Attractive toy behind a barrier episode of the Laboratory Temperament Assessment Battery (Lab-TAB), and the Early Childhood Behavior Questionnaire short form (ECBQ-sf), respectively. Quality of mother-child interaction was measured by maternal dimensions of the Emotional Availability Scale.

Results from the structural equation model, taking into account biomarkers of prenatal pesticide exposure, mother's education, and study location as covariates, revealed that *anger temperament of 1-year-old child* and *quality of mother-child interaction at 2 years* were not mediators but were direct predictors of the 2-year-old self-regulation. Newborn self-regulation at 1 month, however, had no association with child self-regulation, child anger temperament, or quality of mother-child interaction during the first two years of life. The coefficient of determination (R²) indicated that 25.7% of the variance in self-regulation of 2-year-old children could be explained by its predictors and covariates in this study.

The findings highlight the importance of lower child anger temperament and high quality mother-child interaction for development of child self-regulation during the first two years of life. Thus, our study suggests that early intervention emphasizing effective parenting strategies for child anger control as well as high quality parent-child interaction practices should be evaluated to determine if these interventions can improve child self-regulation in the earlier years of life.

UHULALONGKORN UNIVERSITY

Field of Study: Academic Year: Psychology 2021 Student's Signature Advisor's Signature Co-advisor's Signature

ACKNOWLEDGEMENTS

This dissertation was supported by The 100th Anniversary Chulalongkorn University Fund for Doctoral Scholarship, the Graduate School, Chulalongkorn University, and NIH-Fogarty funded R21, titled "Impact of prenatal insecticide exposure on neurodevelopmental trajectories in a Thai birth cohort: building exposure science and neurodevelopmental research capacity in Thailand".

This dissertation has been accomplished thanks to invaluable help and support from Associate Professor Dr. Panrapee Suttiwan, my advisor, and Professor Dr. Nancy Fiedler, my co-advisor. 1 greatly appreciate their support, guidance, and encouragement in this life-changing experience. Also, I would like to thank Associate Professor Dr. Sompoch lamsupasit, Assistant Professor Dr. Rewadee Watakakoson, Dr. Nipat Pichayayothin, Dr. Jirapattara Raveepatarakul, and Associate Professor Sakkaphat Ngamake for their opinions and supports.

I also would like to thank my psychologist team, Miss Wathoosiri Promduang, and Miss Supattra Sittiwang for their support.

Lastly, I would like to express my gratitude to my parents and family who always provide the warmest support. Without them, I may not accomplish this dissertation.

Pimjuta Nimmapirat

TABLE OF CONTENTS

	Page
	iii
ABSTRACT (THAI)	iii
	iv
ABSTRACT (ENGLISH)	
ACKNOWLEDGEMENTS	
TABLE OF CONTENTS	vi
LIST OF TABLES	xi
LIST OF FIGURES	
Chapter 1	1
Introduction	1
Background and importance of the study	1
Literature on development of self-regulation	3
Consideration of relevant time points to measure child temperament and quality	ty
of mother-child interactions	7
Literature on effects of child anger temperament and quality of mother-child	
interaction on the development of self-regulation	9
Association between newborn self-regulation and later developmental	
outcomes	9
Association between newborn self-regulation and child anger temperament	.14
Association between child anger temperament and child self-regulation	. 16
Association between newborn self-regulation and quality of mother-child	
interactions	. 19

Asso	ociation between quality of mother-child interactions and child self-	
	regulation	20
Literatur	re review of measurement	22
New	born self-regulation measurement	22
Child	d anger temperament measurement	23
Qua	lity of mother-child interaction measurement	25
Child	d self-regulation at 2 years old measurement	29
Current	study	32
Literatur	re review of potential covariates in the current study	32
Contribu	utions of this study	35
Operatio	onal definitions	36
Aim of t	he study	38
Hypothe	esis	38
Chapter 2.		39
Methods		39
Participa	ntsจุฬาลงกรณ์มหาวิทยาลัย	39
Overviev	w study procedure	42
Measure	ments	44
1.	NICU Network Neurobehavioral Scale (NNNS) – Self-regulation subsc	ale 44
	1.1 NNNS Procedure	44
	1.2 NNNS Materials	49
	1.3 NNNS Coding	50
	1.4 NNNS Data reduction plan	
2.	Attractive toy placed behind a barrier (ATB)	

	2.1 ATB Procedure	56
	2.2 ATB Materials	57
	2.3 ATB Coding	57
	2.4 ATB Data reduction plan	59
3.	Early Childhood Behavior Questionnaire Short Form (ECBQ-sf)	60
	3.1 ECBQ-sf Procedure	61
	3.2 ECBQ-sf Materials	61
	3.3 ECBQ-sf Coding	61
	3.4 ECBQ-sf Data reduction plan	62
4.	Emotional Availability Scale (EAS)	62
	4.1 EAS Procedure	62
	4.2 EAS Materials	
	4.3 EAS Coding	
	4.4 EAS Data reduction plan	
5.	Inhibitory control tasks	
	5.1 Crayon delay (CD)	66
	GHULALONGKORN UNIVERSITY 5.1.1 CD procedure	66
	5.1.2 CD Materials	67
	5.1.3 CD Coding	67
	5.2 Snack delay (SD)	67
	5.2.1 SD procedure	67
	5.2.2 SD Material	69
	5.2.3 SD Coding	69
	5.3 Prohibited toy task (PTT)	71

5.3.1 PTT Procedure	71
5.3.2 PTT Materials	72
5.3.3 PTT Coding	73
5.3.4 PTT Data reduction plan	74
Inhibitory control tasks Data reduction plan	74
Plan of analysis	76
Chapter 3	
Result	78
Preliminary analysis	78
Study model analysis	
Chapter 4	96
Discussion	
Chapter 5	
Conclusions, Limitations, and Suggestions	
REFERENCES	113
REFERENCESจุฬาลงกรณ์มหาวิทยาลัย	124
Appendix 1	125
Certificate of Ethical Clearance	125
Appendix 2	133
Consent Form	
Appendix 3	
Completers, Non-completers, Dropout and Missing data comparison	
Appendix 4	
NICU Network Neurobehavioral Scale (NNNS) Procedure and Score sheet	
THE HERVOR THE HODE TAY OF A SEARCE (THING) THE END SEARCH SHEET	

Appendix 5	155
Attractive toy placed behind barrier (ATB) Procedure and Score Sheet	155
Appendix 6	160
Emotional Availability Scale (EAS) Procedure and Score Sheet	160
Appendix 7	166
Early Childhood Behavioral Questionnaire – short form (ECBQ-sf)	166
Appendix 7	168
Crayon Delay Procedure and Score Sheet	
Appendix 8	171
Snack Delay Procedure and Score Sheet	171
Appendix 9	175
Prohibited Toy Task Procedure and Score Sheet	
VITA	179
S S S S S S S S S S S S S S S S S S S	
จุหาลงกรณ์มหาวิทยาลัย	

LIST OF TABLES

	Page
Table 1 Eligibility criteria for the SAWASDEE Study - pregnant women and child	. 40
Table 2 Demographic data (N = 322)	.41
Table 3 Sequential administered packages, state requirement, and items. (modifi	ied
from Lester & Tronick, 2004)	. 46
Table 4 Nonsequential packages, state requirement, and items. (modified from	
Lester & Tronick, 2004)	. 48
Table 5 Anger expression, coding, and observed behavior (modified from Goldsm.	ith
& Rothbart, 1999)	. 58
Table 6 EAS maternal dimensions, score range, Definition, and Example of observ	/ed
behavior (modified from Biringen, 2008)	.64
Table 7 Correlation between inhibitory control tasks	.75
Table 8 Completers and non-completers comparison ($N = 322$)	. 80
Table 9 Descriptive statistics of sample size, child's age, and child's sex of 1 mor	nth
old, 1 year old, and 2 years old (N = 299)	.81
Table 10 Means, Standard deviation, and range of study variables and covariate	<i>s</i> 83
Table 11 Zero-order correlations between the study variables and covariates	.86
Table 12 Path coefficients, unstandardized estimations, standard error,	
standardized estimations, and 95% confident interval of revised study model	.94

LIST OF FIGURES

		Page
Figure	1 Five NNNS profiles (N = 1248). From Liu et al. (2010)	12
Figure	2 Three NNNS profiles (N = 355). From Sucharew et al. (2012)	13
Figure	3 Conceptual framework of the study	32
5	4 The proposed study model with standardized path coefficients of direct	
effects	and total effect	88
Figure	5 The first revised measurement model with factor loadings	89
Figure	6 The second revised measurement model with factor loadings and	
correla	tions between measurement residuals	91
Figure	7 The final revised study model with standardized path coefficients of direc	ct
effects	and total effect, factor loading, and the correlation between measuremen	t
residua	nls	92



Chapter 1

Introduction

Background and importance of the study

Self-regulation is an important factor for success in life and a crowning achievement for early childhood (Berk, Mann & Ogan, 2010). Stronger self-regulation is associated with higher academic achievement in childhood and adolescence (Cambron et al., 2017; McClelland et al., 2007; Nota, Soresi & Zimmerman, 2004, Shoda, Mischel & Peake, 1990) and better health outcomes across lifespan (Heatherton & Wagner, 2011; Moffitt et al., 2011; Schlam, Wilson, Shoda, Mischel & Ayduk, 2013). On the other hand, failure to regulate oneself can be a significant contributor to obesity, addiction, sexual infidelity, poor financial decisions, and substance use (Heatherton & Wagner, 2011; Wills, Walker, Mendoza & Ainette, 2006). Tangney, Baumeister & Boone (2004) mentioned that a high capacity and capability to regulate oneself predicts happier and healthier lives.

Researchers believe that development of self-regulation is a bidirectional process between intrinsic factors and extrinsic factors of the child (Kopp, 1982), and a continual process starting with reflexive neurophysiological development at birth, which help the newborns to modulate their homeostasis physiological regulation (Lester, & Tronick, 2004). Then continuously develop to more complex and cognitive control aspects of self-regulation later in life (Kopp, 1982; Rothbart, & Posner, 1985).

Nowadays, there is large body of literature on child intrinsic and extrinsic factors that associate with the development of self-regulation, which mostly focused on early childhood and adolescent periods (Vink et al, 2020). Additionally, there is a growing body of literature on development of self-regulation at infancy and toddlerhood as well (Kochanska et al., 2001; Kochanska & Kim, 2013). However, empirical study of the development of self-regulation starting at birth to later years in life is still lacking. Moreover, there are recently concerns about lacking the integrated study on development of self-regulation across lifespan (McClelland et al., 2018; Vink et al, 2020). This present study is based on a belief that the newborn to toddlerhood period is the earliest stage of self-regulation. Investigating potential intrinsic and extrinsic factors that effect on developmental trajectories of selfregulation since birth to toddlerhood is an important first step of three issues. The first one is that it would help extending knowledge of how nature and nurture play roles on development of self-regulation. Because to distinguish the mixed effects of intrinsic and extrinsic influences on self-regulation, neurobehavior of newborns needs to be assessed in the first month of life (Lundqvist-Persson, 2001). Second, It would help establishing proactive plan to promote essential environmental factors that relevant to better self-regulation. Third, it would help establishing preventive plan to prevent the risk factors that have negative impact on child self-regulation early in life.

Literature on development of self-regulation

To study the development of self-regulation from newborn to toddlerhood period, the general development of self-regulation needs to be reviewed. Mainly, research and studies of child self-regulation in developmental perspective suggested that the development of self-regulation is starts from birth (Kopp, 1982).

Kopp (1982) proposed the five phases of control as the summarization of the development of self-regulation. The five phases of control suggested each developmental stage of self-regulation from the early months of life and continues as more sophisticated forms of self-control are required. The five phases of control included (1) Neurophysiological modulation phase, (2) Sensorimotor modulation phase, (3) Control phase, (4) Self-control phase, and (5) Self-regulation phase.

Neurophysiological modulation phase (birth to 3 months old)
 In the first three months, newborn regulation is believed to be mediated by neurophysiological maturation, and routines that parents

respond to child's physiological needs (feeding, sleeping, etc.). However, during the early months of life, regular parenting does not have a significant effect on child neurodevelopment, unless the caregiver is neglectful or traumatized. This is because the child's sensory systems are not fully developed and most of the reactivity is from physiological arousal (Gable & Isabella, 1992; Sroufe, 1979). The efficient neurodevelopment enables newborns to maintain homeostasis and contributes to organizing and compromising internal bodily sensations and the external environment. Infants who are irritated by internal sensations may be described as having a difficult temperament because they tend to be hard to console and vulnerable to mood and arousal lability (DeSantis, Coster, Bigsby, & Lester, 2004).

2. Sensorimotor modulation phase (3 to 9 months old)

In the next stage of self-regulation, children can modulate their sensorimotor acts in response to events and external stimuli, such as reaching for a toy, putting it in his/her mouth, crying when mother is taking a toy away from his/her mouth, and trying to self-soothe by putting his/her hand in the mouth. At this age, children depend on parents' care and sensitivity to respond to the child needs, because motor skills are not fully developed.

3. Control phase (12 to 18 months old)

Children ages 12 - 18 months are mediated more by preference toward social behavior, especially the mother-child interaction. At this age, children develop compliance and self-initiated monitoring, so they can respond to warning signals or simple verbal or non-verbal communication, such as "no", or shaking the head for nonverbal communication. However, children at this age still have limitations in their ability to remember the instruction, so parents need to repeat the signal to help the children reconstruct an awareness of appropriate behaviors. In addition, 12- to 18month-old children depend more on external monitoring to regulate their behavior.

4. Self-control phase (24 to 36 months old)

The second year of life is the emergence of internally self-control, including compliance, abilities to delay response, and to behave according to parent and social expectations without external monitoring. At this age, children can perform basic self-regulation tasks including inhibitory control and effortful control tasks (Kim & Kochanska, 2012; Kochanska & Kim, 2013).

Inhibitory control refers to a cognitive ability that enables children to inhibit some responses. Children start to control attention, behavior, thoughts, and emotions to overcome their inappropriate responses and/or impulses to fit with the social demands (Diamond, 2013). Inhibitory control is relevant to the "Don't" aspect of self-regulation. That is, children try to inhibit their impulsive actions, or suppress a dominant response (Kochanska et al., 2001), such as wait for the bell ring before they can eat a marshmallow.

In contrast with inhibitory control, effortful control refers to abilities to focus attention, to force children to do something necessary but unpleasant

(Eisenberg, 2005; Kim & Kochanska, 2012; Rothbart, Ellis, Rueda, & Posner, 2004). Effortful control is relevant to the "Do" aspect of self-regulation. That is, children must put effort to do something undesirable (Kochanska et al, 2001), such as finishing the meal before playing. Effortful control seems to be an extension of inhibitory control. Children need to gain the ability of inhibition first, and then they can shift their attention to do the requested response. Research found that children at age 14 – 45 months can perform better on the Don't task than the Do task (Kochanska et al, 2001).

5. Self-regulation phase (36 months old and older)

After the second year, at 3 to 4 years old, children use more language skills to regulate themselves. Children use overt speech at around 3 years old and then covert speech at around 6 years old. Lastly, in the preschool period onwards, children use more cognitive abilities, planning, and strategies to regulate themselves.

According to the five phases of control, Kopp suggested the interplay between child's internal factors, such as child temperament, and environmental factors, especially mother-child interactions. In addition, several studies support that self-regulation development is a bidirectional process involving child's nature, such as child temperament and mother-child interaction (see Gagne, & Goldsmith, 2011; Geva, Schreiber, Caspi, & Shiffman, 2014; Kim & Kochanska, 2012).

Consideration of relevant time points to measure child temperament and quality of mother-child interactions.

From the neurophysiological modulation phase (birth – 3 months old) to the sensorimotor modulation phase (3 – 9 months old), there are minor developmental change from reflexive response to more sensorimotor control, which due to the developing of motor skills. However, in the sensorimotor modulation phase, infants still rely mostly on maternal care to help them console or to fulfill their needs, like in the neurophysiological modulation phase.

Comparing between the sensorimotor modulation phase (3 - 9 months old) and the control phase (12 - 18 months old), infants aged 12 to 18 months are more autonomous and capable for initiating self-monitoring and adapt their behavior according to social demands or environment. The 12 - 18 months age range is also a challenging interactive period between the child temperament and mother-child interaction. For example, Gagne & Goldsmith (2011) found that infants who showed more anger at age 12 months were likely to have more inhibitory control at age 36 months. In contrast, when the infants grew up, if they showed more anger at 36 months old, they tended to have less inhibitory control at 36 months old. The finding suggested some change in the effect of child anger temperament to child self-regulation from 12 months old to 36 months old. One potential reason of finding instability of child anger temperament might be because the difference of how mother and child interact with each other. For example, Kim & Kochanska (2012) found that highly negative emotional infants at 7 months old showed less selfregulation 18 months later, when they were in unresponsive relationships, whereas children aged 18 months old were more self-regulated when in responsive relationships. This finding suggested an important of child anger temperament and maternal responsiveness that effect on development of child self-regulation within the age range from the late the sensorimotor modulation phase to the control phase. Moreover, for infants aged 12 to 18 months old, the mother plays an important role to provide external control to the infants. So, they can perform appropriate behaviors according to each situation. Then, when the infants grow up, they start to internalize the maternal control and develop their own means to distract themselves from distressing stimuli (Kochanska et al, 2001; Rothbart et al., 2006). Therefore, the 1 year of age (the control phase) might be an important time point of investigate how child anger temperament and mother-child interaction play roles to the development of self-regulation from birth to toddlerhood at 2 years of age.

The differences between the control phase (12 - 18 months old) and selfcontrol phase (24 to 36 months old) are that children around 2 years of age can perform basic self-regulation, for example, they can inhibit themselves according to their mother's prohibition, even when the mother does not present. The motherchild interaction in the self-control phase might change due to the developmental stage of self-regulation. For example, the mother may use less physical control, because the child needs less external control from mother (Bornstein et al., 2010) . Therefore, not only measuring child self-regulation at 2 years old, but the child anger temperament and the quality of mother-child interactions investigated at 2 years old as well.

Literature on effects of child anger temperament and quality of mother-child interaction on the development of self-regulation

Association between newborn self-regulation and later developmental outcomes

According to the lack of evidence of longitudinal association from newborn self-regulation to later child self-regulation. This section reviewed associations between newborn self-regulation to later social and cognitive developmental outcomes, which may also be relevant to self-regulated skills. The self-regulation problems in newborns are usually indicated by sleeping, feeding, state control, self-calming, sensory reactivity, mood regulation, and emotional and behavioral control (DeGangi et al., 2000). For example, Lundqvist-Persson (2001) studied correlations between newborn selfregulation and later cognitive and social developmental outcomes at 2 years old, including (1) locomotor, (2) personal-social, (3) hearing and speech, (4) eye and hand coordination and (5) performance scales, measured by Griffiths' Mental Developmental Scales. Lundqvist-Persson grouped newborns into 3 self-regulation level: (1) low level of self-regulation, (2) ordinary level of selfregulation, and (3) high level of self-regulation. The level of self-regulation was identified by 7 items in the Neonatal Behavioral Assessment Scale (NBAS), including (1) peak of excitement, (2) rapidity of build-up, (3) irritability, (4) lability of states, (5) cuddliness, (6) consolability, and (7) self-quieting activity. The result showed that an infant with a low level of self-regulation was at risk for poorer quality of social-interaction development, Hearing & Speech, and Eye & Hand Coordination. Moreover, an infant with a low level of selfregulation was at risk of regulatory disorders as well.

However, in these recent years, research studies in newborn use NICU Network Neurobehavioral Scale (NNNS; Lester & Tronick, 2004), the grandchild version of NBAS (Tronick & Lester, 2013) to indicate the neurobehavior characteristics of newborns, which also included self-regulation as one of the subscales.

For example, Liu et al. (2010) examined NICU Network **Church on Group University** Neurobehavioral Scale (NNNS) profiles, measured at age 1 month, as a predictor of negative medical and developmental outcomes at 4½ years of age. The sample in this study was 1,248 mother-infant dyads who were participating in a longitudinal study of the effects of prenatal substance exposure on child development. Latent Profile Analysis (LPA) was used to classify NNNS summary scale scores into discrete profiles, which finally were summarized into 5 NNNS profiles (Figure 1). According to Figure 1, Liu et al. (2010) summarized that NNNS profile 5 showed the poorest neurobehavior performance and hypothesized that Profile 4 and 5 would show more medical and developmental problems than infants in the other 3 profile groups. The results revealed that after controlling for gestational age and SES, infants in Profile 5 were likely to have poorer medical outcomes and more behavior problems, compared to other Profile groups. Similarly, when combining Profile 4 and 5 groups after controlling for covariates, they were more likely to be exposed to prenatal toxic substances (e.g., cocaine, tobacco, alcohol, and marijuana), had birthweight less than 2500 g, had chronic neurological abnormalities and brain related illnesses by age 3, as well as concept problems and language problems at age 4, compared to

Profiles 1 - 3.

จุฬาลงกรณ์มหาวิทยาลัย Chulalongkorn University

Figure 1 Five NNNS profiles (N = 1248). From Liu et al. (2010).

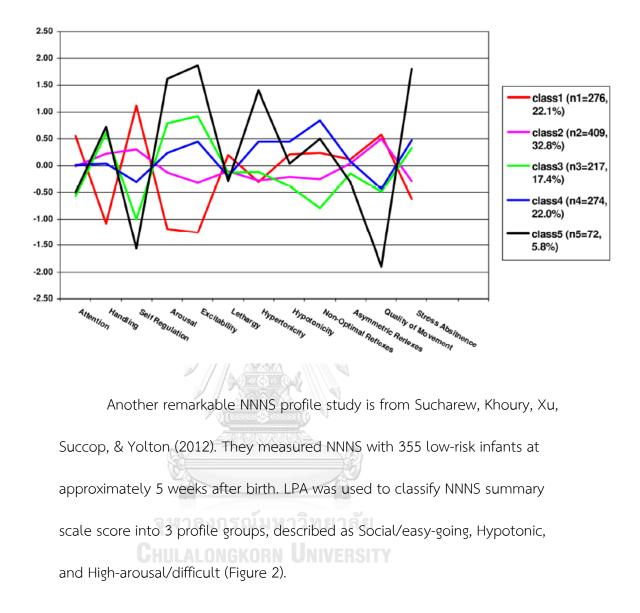
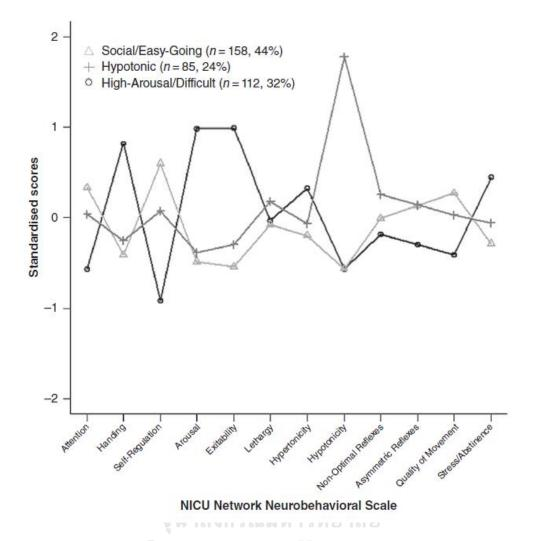


Figure 2 Three NNNS profiles (N = 355). From Sucharew et al. (2012).



Chulalongkorn University

The results showed that Hypotonic profile had a significantly lower score on the Bayley Scales of Infant Development 2nd edition (BSID-II) psychomotor developmental index (PDI) by age 3 than the other 2 profile groups and had lower scores on externalizing problems reported by the primary caretaker by age 3 when compared to the social/easy-going group. However, they found no difference between the hypotonic and the high-arousal/difficult group. In addition, there was no difference between

social/easy-going, and high-arousal/difficult profile. These research findings suggested the validity of using NNNS profile approach to predict different outcomes due to newborn characteristics.

When investigating the NNNS profiles from the previous studies, the self-regulation subscale scores of each profile could reflect the quality of newborn's characteristics. For example, the self-regulation subscale score of Profile 5, showed the lowest self-regulation score among the other profiles. The Profile 1, which was the lowest risk of prenatal toxicant exposure, showed the highest level of self-regulation. In the same hand, self-regulation score in Sucharew et al.'s study showed distinctive score between social/easy-going and high-arousal/difficult infants. The social/easy-going group showed the highest level of self-regulation, but the high-arousal/difficult showed the lowest level of self-regulation.

The aim of this study is to focus on intrinsic self-regulation of infants. Therefore, the self-regulation subscale score of NNNS was used to indicate level of newborn self-regulation in this study.

Association between newborn self-regulation and child anger temperament

Child temperament is a fundamental aspect of children's emotional reactions. Temperament also depends on the ability to regulate their physiological conditions in response to the external environment (Lester & Tronick, 2004). Usually, self-regulation and child temperament is defined closely with each other. For example, Sucharew et al. (2012) named the NNNS profile using the temperamental characteristics (i.e., easy-going, and difficult). The easy-going child was characterized by the NNNS profile was a child who had better attention, self-regulation, and quality of movement; the less score for handling, arousal, excitability, and stress/abstinence. In contrast with the difficult child who showed higher level of arousal, excitability and stress/abstinence and need more handling to calm down; showed less attention, and self-regulation. DeSantis et al. (2004) found that infants who showed longer hour of fussing at 4 to 12 weeks tended to show more negative emotional reactivity at 3 to 8 years of age, reporting by mother. In contrast, DeSantis, Harkins, Tronick, Kaplan, & Beeghly (2011) found that the score from NNNS, measuring at 1 month old, was not associated with other infant temperamental mother-report questionnaires (i.e., the Early Infancy Temperament Questionnaire (EITQ) or the Infant Sensory Profile (ISP)), reporting when infant was at 1 month old. However, the two mother-report questionnaires were associated with each other. They also found that NNNS subscale scores were loaded into one factor relevant to more regulation and coordination of movement, but subscale scores from EITO and ISP were loaded more relevant to temperamental aspects. The findings suggested that

the NNNS could measure unique newborn characteristics that might not be captured by the mother-report questionnaires (Tronick & Lester, 2013).

In sum, the association between newborn self-regulation and child anger temperament later in life is not fully corroborated by the empirical evidence.

Association between child anger temperament and child self-regulation

Studies of the relationship between the child anger temperament and self-regulation have shown associations between negative emotional reactivity and self-regulation tasks (Frick et al., 2018, Gagne & Goldsmith, 2011, Kim & Kochanska, 2012). Negative emotional reactivity usually has been observed by the child's intensity of distress in response to novel unfamiliar events or frustrating situations (Fox & Calkins, 2003). For example, the Infant Laboratory Temperament Assessment Battery (Lab-TAB; Goldsmith & Rothbart, 1999) is an observational measurement designed to assess temperament dimensions through a series of episodes that were created to be relevant to everyday situations. Lab-TAB's temperament dimensions consist of fearfulness, anger/frustration, joy/pleasure, interest/persistence, and activity level.

The anger/frustration situation of Lab-TAB is generally used to study the child's negative emotional responses and how they relate to

development of self-regulation. Studies have shown that Lab-TAB's anger dimension is associated with the inhibitory control aspect of self-regulation. For example, Gagne & Goldsmith (2011) conducted a longitudinal study, which assessed anger in children aged 12 and 36 months and assessed children's inhibitory control at 36 months. At age 12 months children's anger was assessed using 2 episodes of LabTAB locomotor version (Goldsmith & Rothbart, 1999), including Gentle Arm Restraint and Restraint in Car Seat (frustration from restriction of body movement for toddler). At age 36 months children's anger was assessed using 2 episodes of Lab-TAB preschool version (Goldsmith, Reilly, Lemery, Longley & Prescott, 1995), including End of the Line (frustration from taking a toy away for preschool), and inhibitory control with Dinky Toys (inhibiting the urge to pick more than one attractive toy from a clear container) and Snack Delay (wait for a snack task) episodes from the Preschool Lab-TAB. The results revealed that anger at 12 months had positive correlation with 36 months inhibitory control, suggesting that if children showed more anger at age 12 months, they were likely to have more Inhibitory control at age 36 months. In contrast, anger at 36 months correlated negatively with 36 months inhibitory control, indicating that if children showed more anger, they tended to have less inhibitory control when assessed concurrently. Interestingly, they found no relation between

anger at 12 months and anger at 36 months. In addition, children at 36 months old showed less anger than 12 months old.

Gagne & Goldsmith (2011) suggested that it might be because there was developmental change in the improvement of emotional control skills from 12 months old to 36 months old. And the anger episodes used at 12 months observed different aspect and less complex of anger than the anger episode administered at 36 months. Both Gentle Arm Restraint and Restraint in Car Seat that were used at 12 months old were about restriction of their body movement, which was relevant to a physical condition, but End of the Line, used at 36 months old, was about taking away the child's interesting object, which is relevant to their psychological frustration.

Supporting the discussion, Buss & Goldsmith (1998) found no correlation between these episodes: Gentle Arm Restraint (restriction of body movement), and Attractive toy placed behind barrier (taking away a toy and placed behind a clear Plexiglass). They suggested that these episodes elicit distinctive aspects of anger and should be analyzed separately.

Frick et al. (2018) used Attractive Toy Placed Behind Barrier (will be called 'ATB' after this point), one of the anger-induced tests in Lab-TAB (Goldsmith & Rothbart, 1999. The ATB is about taking away an attractive toy from the child, place it behind a clear barrier, and observe children's facial, vocal, and bodily anger reactivity to this frustrating event. However, Frick et al. used this task to observe child emotional regulation, rather than observe anger reactivity as usual. They used latency to anger and mean seconds of child's looking away (disengagement) from frustrating event to evaluate child emotional regulation at 18 months. The study found a negative correlation between children's emotional regulation and children's inhibitory control at 18 months old. One reason they suggested was that children who have high level of inhibitory control might be less emotionally reactive, so they are in less need of using regulatory strategy. They also suggested to assess the intensity of anger rather than emotional regulation to study the relation between child's emotionality and inhibitory control.

Association between newborn self-regulation and quality of mother-child interactions

ิจุฬาลงกรณมหาวทยาลัย

Research suggested that infant characteristics can affect parental **CHULALONGKORN UNIVERSITY** response. The child who had lower self-regulation, became harder to console may elicit negative maternal responses such as less sensitive, less structuring, or more intrusive strategies to stop child's negative behavior (Laukkanen, Ojansuu, Tolvanen, Alatupa & Aunola, 2014; Shiner & Caspi, 2003). In addition, poor regulated infants may be potentially at risk of later mother-child relationship problems (DeGangi et al., 2000; DeSantis et al., 2004).

Association between quality of mother-child interactions and child selfregulation

Many researchers have shown significant associations between the quality of mother-child interaction and child self-regulation. There are many aspects of quality of mother-child interactions. For example, Bernier, Carlson, & Whipple (2010) studied relations between maternal dimensions and the child's later development of self-regulated skills.

The maternal dimensions include (1) maternal sensitivity (appropriate and consistent responses to infants' signals), (2) maternal autonomy support (supporting children's goals, choices, and sense of will), and (3) maternal mind mindedness (to use mental terms while talking to the child). The child self-regulated skills include attention shifting, working memory, and inhibitory control. The study found that maternal autonomy support, measured among 12-month-old children, was the most predictive of child self-regulated skills at 26 months. In addition, Cheng, Lu, Archer, & Wang (2018) found that in Chinese samples, maternal mind-mindedness and maternal autonomy support predicted better inhibitory control of the child at 25 and 38 months. van Aken, Junger, Verhoeven, van Aken, & Dekovic (2007) found that higher maternal negative control and lack of maternal sensitivity predicted higher externalizing behaviors, such as attention problems, aggressive behavior, or antisocial behavior, for temperamentally difficult children only. Maternal hostility has also been suggested to be associated with the child's behavioral and emotional regulation. Child's experience of a hostile environment and internalization of inappropriate strategies tend to exhibit less emotional regulation and less compliance (Scaramella, & Leve, 2004).

Generally, quality of mother-child interactions in previous studies were observed based on the mother's behavior; however, interaction of mother and child should account for child behavior as well. Emotional availability offers emotional expressions in an interaction between parent and child, in which both partners are attuned and responsive to a range of emotional exchange to the other (Biringen et al., 2005). Moreover, the parent should interact with a child in an age-appropriate, accepting, non-intrusive and nonhostile way (Biringen, Derscheid, Vliegen, Closson, & Easterbrooks, 2014).

Associations between maternal emotional availability and child selfregulation have also been shown. For example, Lehman, Steier, Guidash, & Wanna (2002) studied fifty-one mother-child dyads (age range 15 – 30 months), and found that the EA scale scores of maternal sensitivity, and maternal structuring predicted the child's compliance when asking for toys clean up after free-play ($\Delta R = 0.21$, F(14, 34) = 2.66, *p* < 0.05, while all of the variables together accounted for 45.4% of the variance in child's compliance score). These results support the role of quality of mother-child interactions in developing behaviors indicative of self-regulation.

Literature review of measurement

Newborn self-regulation measurement

NICU Network Neurobehavioral Scale (NNNS) is a direct observational assessment of neurological, behavioral, and stress/abstinence neurobehavioral functions designed for infants ranging in age from 32 weeks gestational age to 8 weeks' corrected gestational age and can be used with low and extremely high-risk, but medically stable infants (Lester & Tronick, 2004). The NNNS consists of 13 subscales to include orientation, habituation, hypertonicity, hypotonicity, excitability, arousal, lethargy, non-optimal reflexes, asymmetric reflexes, stress, self-regulation, quality of movement, handling. The internal consistency of the NNNS is well within the acceptable range for the summary scores ($\alpha = .87$ -.90) (Tronick & Lester, 2013).

The self-regulation in NNNS is described as the newborn's capacity to organize motor activity, physiology, and state during the examination and to respond to cuddling, consoling, and negative stimuli (Lester & Tronick, 2004). The mean of scores from 15 items in NNNS comprise the self-regulation summary score. The self-regulation summary score range is 1-9, with higher scores indicating better intrinsic self-regulation. The 15 items are Pull to sit, cuddle in arms, cuddle on shoulder, defensive response, alertness, general tone/predominant tone, motor maturity, consolability with intervention, rapidly of build-up, tremulousness, amount of startle, lability of skin, lability of states, self-quieting activity, and hand-to-mouth facility.

Child anger temperament measurement

Child anger temperament has been usually observed through the child's emotional reactivity to emotionally arousing events. This study observed anger/frustration of temperament using Lab-TAB locomotor version 3.0 (Goldsmith & Rothbart, 1999). The ATB episode was used to assess child anger temperament at 1-year-old in this study, and intensity of anger expressions on facial, posture, and vocal were coded.

However, child anger temperament at 2 years old was assessed by parent-report method to also examine some potential effects from mother's perception. Infant Behavior Questionnaire-revised (IBQ-R), Early Childhood Behavior Questionnaire (ECBQ), and Children's Behavior Questionnaire (CBQ) are a series of parent-report of child's temperament questionnaires that cover all age ranges in childhood (Putnam, Rothbart, Gartstein, 2008).

Convergent validity was found between these three questionnaires, and they include the same factors of temperament, i.e., surgency, negative affect, and effortful control (Putnam et al., 2008). However, correlations between the observation and parent-report method were found but not consistent. For example, Gagne & Goldsmith (2011) found significant correlation between Lab-TAB anger at 12-month and parent-report on child's anger using the IBQ at 12-month, but there was no correlation found between Lab-TAB anger at 36-month and parent-report on child's anger using the CBQ at 36-month. Parent-report seemed to be more consistent in younger age rather than at 36 months old.

Gagne & Goldsmith (2011) suggested that the inconsistency between the laboratory observation and parent-report at 36 months old might be because some parents might intervene more than the others when their child show negative emotion, which might result in their different perceptions about the child. They also suggested that there might be developmental difference in anger reactivity measuring in the lab at 12-month-old and 36month-old child, as 36-month-old child can control themselves better than 12-month-old. Additionally, it might be because the different aspects of the temperamental traits that these measurements capture. The laboratory observation observes every child in the same situation and allow the child to show anger. While parent-report depends more on the parent's perception and previous experience with the child in many situations. When the child gets older and expose to more environment such as school, so the perception of the mother might be different from what the child performs in the laboratory. However, this study used parent-report to assess child anger at 24 months which might not be differently exposed to other environment comparing to when the child was 12 months old.

Ouality of mother-child interaction measurement

The Emotional Availability Scale (Biringen, 2008) is an observational measurement that measures six dimensions of dyadic mother-child interaction in controlled situation, including maternal sensitivity, maternal structuring, maternal non-intrusiveness, maternal non-hostility, child responsiveness, and child involvement.

Psychometric properties for the operationalization of emotional availability in the EA Scales has demonstrated acceptable level (Biringen et al., 2014). For instance, Ziv, Aviezer, Gini, Sagi, & Koren-Karie (2000) studied the association between EA scales (Biringen, Robinson, & Emde, 1993, as cited in Ziv et al., 2000) and infant's attachment relationship using the strange situation procedure (Ainsworth, Blehar, Waters, & Wall, 1978, as cited in Ziv et al., 2000) with 687, 12-month Israeli mother-child dyads. The results revealed that higher scores on the EA scale were associated with infant secure attachment and discriminated between insecure-ambivalent and secure attachment classifications, but not other forms of insecure attachment (e.g., avoidant, and disorganized infant). This study had some limitations. First, when they categorized attachment style of the infants, only 2.5% (n = 17), 6.5% (n = 44), and 2% (n = 13) of the total infants (N = 687) were categorized into avoidant, disorganized, and cannot classify subgroups, respectively, which may cause a loss of statistical power due to small cell sizes (Keppel, 1982, as cited in Ziv et al., 2000). Moreover, they only observed emotional availability for 6 minutes in a free-play context, which might be too short to assess the quality of interaction. Biringen (2008) suggested that the observed session should be at least 20 minutes long, so real quality of interaction can be captured.

De Falco et al. (2014) conducted a longitudinal study with 25 motherchild dyads, and found significant correlations between EA scale 4th edition (measured at child's age 12 months) and Italian version of Attachment Q-sort (AQS; Weters,1987; Cassibba & D'Odorico, 2009, as cited in De Falco et al., 2014) (measured at child's age 18 months). They found positive correlation between AQS and maternal non-intrusiveness (r = .38, p < .05), and child responsiveness (r = .40, p < .05). The items in AQS mostly focus on the child, and usually ask about how the child is doing and responding to mother or any other situations during home observation context. For example, '*Child readily shares with mother or lets her hold things if she asks to*'. This item itself indicates if the child feels that mother asking to share is intrusive, or not, and if it is intrusive, child may be unresponsive to that request (Weters, 1995). This result provides an example of convergent validity.

EA stability was observed across ages (18 to 24 months), when observations were in the same context at home. But stability of EA was not observed among children aged 39 months, when observed in a lab-session (Biringen, Matheny, Bretherton, Renouf, and Sherman, 2000). In contrast, Bornstein et al. (2010) found maternal sensitivity, structuring, and non intrusiveness decreased on average from 5 to 20 months; however, maternal non - hostility, child responsiveness, and child involvement were not different between 5 and 20 months. This result suggests that when the child matures and becomes more challenging, the parent needs to do more to keep the child on the right track and may result in less sensitivity and more intrusive strategy to discipline the child. For example, when child becomes fussy because he cannot get what he wants, parents need to distract and may encourage the child to take part in another fun but appropriate activity. Additionally, they need to be sensitive and flexible enough to change the strategies if it does not work with the child. On the contrary, some parents may give up and let the child have what he wants or use physical punishment to stop the child. In sum, the EA scale can be used to capture changes in quality of mother-child interaction.

Maternal EA and child EA are analyzed as separate aspects of the EA scale; however, some studies analyze only the parent EA composite score by combining the scores of each subscale, based on internal consistency statistics because it is still a dyadic measure due to the nature of the EA Scales (Garvin, Tarullo, van Ryzin, and Gunnar, 2012). For example, in maternal non – intrusiveness scale, there is a subscale that observes whether a child feels that the parent is intrusive. If the child shows some sign, such as becoming silent when the mother takes a toy from the child's hands, then this subscale will be scored lower. Moreover, the EA scale system emphasized that mother cannot be rated as having a good level of sensitivity, without good responsiveness from the child, and vice versa. Therefore, this scale is looking for the overall quality of the interaction and does not count on a discrete amount or frequency of behaviors (Biringen, 2008; Biringen et al., 2014).

Chulalongkorn University

Even though the EA dimensions tend to be correlated by the scoring system, there might be some different patterns in the interaction. For example, mother can be seen as sensitive to child, but low in structuring if she does not guide enough age-appropriate tasks for the child during the interaction. She also receives high scores on non-intrusiveness and nonhostility, because she allows the child to do things freely, and there is no negative expression. The child may seem responsive to the mother but does not initiate the interaction with the mother enough to get a high score. Therefore, this study will not create composite score for EA, but will select some dimensions relevant to development of child self-regulation.

Child self-regulation at 2 years old measurement

Child self-regulation at age 24 months is a critical period of developing internalized self-regulation (Kim & Kochanska, 2012). Children at this age develop inhibitory control skills and be able to show compliance to mother's requests.

Many studies have used a battery of behavioral tests of self-regulation for toddlerhood (Kochanska, Murray, & Harlan, 2000; Kochanska, Murray, & Coy, 1997), such as Snack delay task and Gift delay task in which children must show the ability to delay and suppress an impulse action and perform a subdominant response (e.g., Bernier et al., 2010; Kim & Kochanska, 2012).

Kochanska et al. (2000) found significant correlations between observed behavioral battery and mother-report of child's self-regulation. That is, children who performed better on the behavioral battery at 22 months were rated as high self-regulation by mothers, using a 13-item scale of inhibitory control from the Child Behavior Questionnaire at 33 months. Moreover, the delay tasks were found to be able to capture developmental change in inhibitory control. As children matured, they can inhibit their behavior better, and wait significantly longer (Kochanska et al., 2000).

Similarly, Joyce et al. (2016) found marginal associations between Early Childhood Behavior Questionnaire Inhibitory Control scale at 24 months and inhibitory control, using crayon delay and tongue task at the same age. Child's internalization in the inhibition context is planned to observe children's ability to regulate their impulse without a cue of prohibition (Kochanska et al., 2001).

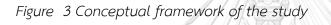
In a study by Kochanska et al. (2001), internalization of prohibition at 22 months (children were left alone in a room with attractive but prohibited toys) was associated with committed compliance with mother in toy prohibition task (mother is with the child in the room), which is another task to assess inhibitory control. However, in the sense of internalization, it is more about the child's abilities to self-regulate than external regulation.

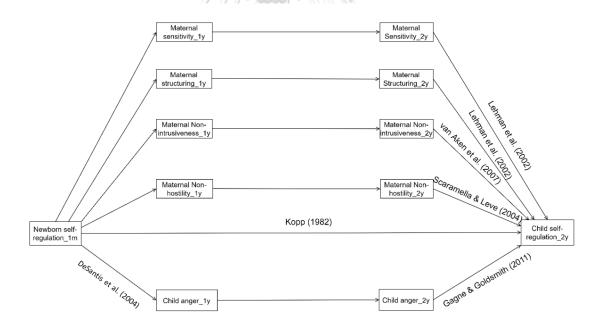
In sum, research has shown how the child's intrinsic neurologic maturity, temperament, and mother-child interaction related to each other and affect the child self-regulation. Nature and nurture have complex interactions in every period of life that shape the way children develop self-regulated skills. Newborns have their own self-regulated ability that helps them balance between their physiological conditions and the external environment. The newborn's ability to balance between internal and external conditions consequently becomes their temperament. They communicate with caregivers by crying, fussing, or smiling to fulfill their internal needs. Children who have difficulties in maintaining homeostasis may exhibit excessive crying and be harder to console. The difficulty may result in negative maternal responses or lack of high quality of mother-child interaction. The lack quality of mother-child interaction may, in turn, result in lack of opportunity for the child to effectively learn to self-regulate. In sum, newborns who were born with neurophysiological self-regulation problem may develop into difficult temperament in infancy. Newborns who have difficulty to self-regulate, easily getting angry, and difficult to keep calm, may diminish a good relationship with their mother. The difficult temperament and lack of good quality of mother-child interaction may result in less chance to develop self-regulated skills.

Therefore, this present study would like to study on the relationship from newborn self-regulation to self-regulation at 2 years of age. The newborn selfregulation is in the neurophysiological modulation phase (birth to 3 months old). The self-regulation at 2 years of age is in the self-control phase (24 to 36 months old). To investigate the association between self-regulation from newborn to 2 years of age, the child anger temperament and quality of mother-child interaction at 12 months old (the control phase) and 24 months old (the self-control phase) are considered as mediators of the association between newborn self-regulation to child self-regulation at 2 years of age.

Current study

The present study is based on a hypothesis that newborn self-regulation at 1 month old causes an individual difference in child anger, maternal sensitivity, maternal structuring, maternal non-intrusiveness, and maternal non-hostility in the child at one year and continues at age 2. The child anger, maternal sensitivity, maternal structuring, maternal non-intrusiveness, and maternal non-hostility at 2 years affects child self-regulation at 2-years. The parallel-serial mediation model is used to present the study conceptual framework (Figure 3)





Literature review of potential covariates in the current study

This study is a part of the Study of Asian Women and their Offspring's Development and Environment Exposure (SAWASDEE Study), which is designed to examine the impact of prenatal exposure to organophosphates (OPs) on infant neurodevelopment. Because of the unique conditions, such as the level of prenatal pesticide exposure, and the unique culture of the participants in the SAWASDEE Study; therefore, pesticide exposure and cultural differences between two study locations needed to be controlled in the present study.

1. Pesticide exposure

Organophosphates (OPs) is the popular used insecticides among agriculture, even in Thailand (Panuwet et al., 2012). Many studies from many countries found prenatal exposure to OPs had adverse associations with attention, IQ, and mental development (Eskanezi et al., 2007; Marks et al., 2010; Rauh et al., 2012). Additionally, Rauh et al. (2012) found deformations in the dorsal and mesial surfaces of the left superior frontal gyrus, a region supporting higher-order cognitive functioning, including executive function which also relevant to self-regulated skills.

2. Cultural differences between two study locations

The SAWASDEE Study collected data in two different agricultural areas of Chiang Mai, Thailand. One area was at Chomthong district, and another one was a Fang district. Chomthong were mixed between suburban and rural lifestyles. In contrast, people in Fang were completely rural and many were tribal. The difference between rural and tribal is the self-identification whether they belong to Thai nationality or a tribal people. The tribal have different social, cultural, and economic conditions from other sections of the national community. Their status is regulated wholly or partially by their own customs or traditions or by special laws or regulations (Errico, 2017). They are regarded as a minority and vulnerable; their accessibility to health care and other rights in Thailand nationality are limited.

Because of their vulnerable status, tribal members pay great respect and deference when they are in the presence of Thai officials. Therefore, self-regulation, especially inhibition, may be an important part of their lifestyles.

Research found that cultural differences were associated with development of self-regulation. Literature suggested that there were two types of socialization goals that can reflect on parenting practices which relevant to development of child self-regulation (Jaramillo, Rendón, Muñoz, Weis & Trommsdorff, 2017). The first socialization goal type is to preservation of social harmony, and the second one is to fulfill more on personal goal. Many studies found that the children who were in a culture that valued social harmony socialization goal, tended to be more compliant with mother's requests (Keller, Yovsi, Borke, Kärtner, Jensen, & Papaligoura, 2004; Lamm et al., 2018; Lewis et al., 2009).

Contributions of this study

- 1. Previous research of the interplay between intrinsic and extrinsic factors on child's self-regulation has been studied primarily among toddler and older children when the effects of intrinsic and extrinsic factors are already mixed. This study explored the developmental path, accordingly to Kopp's five phases of control, from intrinsic self-regulation from birth to child self-regulation at age 2 years that is mediated by child anger temperament as intrinsic, and maternal sensitivity, maternal structuring, and maternal non-intrusiveness as external environmental factors at two time points (1 and 2 years old).
- 2. This study explored both longitudinal and cross-sectional aspects, because the child anger temperament and quality of mother-child interaction will be assessed at child age of 1 and 2 years. In addition, the intrinsic and extrinsic influences at 1 and 2 years can be explored to determine at which age child anger temperament or dimensions of mother-child interactions are better predictors of later self-regulation. This can lead to an age-appropriate intervention for helping children who are at risk in the intrinsic or extrinsic influences relevant to self-regulation development.
- 3. Current research on child self-regulation focuses on the interplay between child's nature such as temperament and parent-child interactions, using direct observational measurements. Previously, many studies used questionnaires to evaluate child temperament, mother-child interaction, and child self-regulation.

However, self-report can be biased, especially by the reporter's condition and perception. Therefore, the present study depends on observational measurement to be more reflective of child anger temperament, mother-child interaction, and child self-regulation.

4. In contrast with previous studies that observed only the quality of mothers' behaviors or by mother self-report, in this study, mother-child interaction in the present study used the Emotional Availability scale which observes the dyad interaction in holistic view by considering both mother's response and child's response to each other as the core of the scoring system is interactive (Biringen, 2008).

Operational definitions

- Newborn self-regulation at 1 month old refers to newborn's capacity to organize motor activity, physiology, state, and to respond to cuddling, consoling, and negative stimuli (Lester & Tronick, 2004). In this study, newborn selfregulation measured by NICU Network Neurobehavioral Scale (NNNS; Lester & Tronick, 2004). The higher score indicates better self-regulation in the newborn.
- 2. Child anger at 1 year old refers to intensity of anger/frustration reactivity that express on child's face, vocal, and body posture, in a goal-blocking situation. In this study, child anger at 1 year old measured by Attractive Toy Placed Behind Barrier (ATB) episode, which is one of the episodes in the Infant Laboratory

Temperament Assessment Battery (Lab-TAB; Goldsmith & Rothbart, 1999). The higher score means high intensity of anger reactivity.

- 3. Child anger at 2 years old refers to the mother's report on the child's frustration/distress to limitations, which relevant to the negative affect related to confinement, interruption of ongoing tasks or goal blocking situations. In this study, child anger at 2 years old measured by Early Childhood Behavioral Questionnaire short form (ECBQ-sf; Putnam et al, 2010). The higher score means higher mother's report on child anger reactivity.
- 4. Quality of mother-child interaction at 1 year and 2 years old refers to the emotional expressions in an interaction between parent and child, in which both partners are attuned and responsive to a range of emotional exchange to the other (Biringen et al., 2005). In this study, quality of mother-child interaction measured by Emotional availability scale 4th edition, on maternal dimensions (Biringen, 2008). Maternal emotional availability consists of maternal sensitivity, maternal structuring, maternal non-intrusiveness, and maternal non-hostility. *Maternal sensitivity* refers to mother's genuine, congruence, relaxed, and gentle response to the child. Their emotional connection is healthy and secure. *Maternal structuring* refers to mother's providing guidance, or suggestion that move the child in an appropriate way, leading the child in a positive way. Maternal non-intrusiveness refers to mother's non-intrusive behavior, waiting for optimal breaks to enter interaction, rather than interrupting. Maternal non-

hostility refers to mother's behavior that does not use any negative expression in voice, face, and behaviors to interact with the child. The higher score means that mother provide better quality of mother-child interaction.

5. Child self-regulation at 2 years old refers to child's ability to inhibit their impulsive actions, or suppress a dominant response (Kochanska et al., 2001). In this study, child self-regulation measured by child's ability to wait longer for crayon until the experimenter came back (Crayon delay task), child's ability to wait for snack until the bell was rung (Snack delay task), and Child's internalization in inhibiting his/her behavior according to mother's prohibition (Prohibited toy task). The higher score means the child performs better self-regulation.

Aim of the study

To study the mediating effect of child anger temperament and quality of mother-child interaction on the relation between newborn self-regulation and selfregulation at 2 years.

Hypothesis

The relation between newborn self-regulation and child's self-regulation at 2 years is mediated by child anger temperament at 1 year old and 2 years old and quality of mother-child interaction at 1 year old and 2 years old.

Chapter 2

Methods

Participants

This study is a part of the Study of Asian Women and their Offspring's Development and Environment Exposure (SAWASDEE Study), which is a prospective birth cohort study designed to examine the impact of prenatal exposure to organophosphates (OPs) on infant neurodevelopment. This study certified an ethical clearance from Human Experimentation Committee, Research Institute for Health Sciences (RIHES), Chiang Mai University, Chiang Mai, Thailand (Appendix 1). Between AUG 2017 - FEB 2019, 1,291 pregnant women who presented at Chomthong or Fang hospital, Chiangmai were screened at their first antenatal care appointment. Both Chomthong and Fang are agricultural districts in Thailand. Three-hundred-ninety-four pregnant women who met the inclusion criteria listed in Table 1 were recruited for the study.

The pregnant women with abortion (n=21), blighted ovum (n=7), changed antenatal care (n=6), illness (n=6), moved out from the area (n=5), failure to return an appointment more than 3 visits (n=5), pregnancy problem (n=4), twin (n=3), GA more than 20 weeks by ultrasound (n=2), request to exit (n=1), and substance abuse (n=1), were excluded from the study. Therefore, 333 pregnant women delivered live infants; however, infants whose GA was less than 32 weeks (n=1), birth weight less than 1,500 grams (n=2), who had frontal brain damaged (n=1), and had myelomeningocele (n = 1), moved out from the area (n=1), were excluded from this study after delivery according to the infant eligibility criteria (Table 1). In addition, participants who failed to return an appointment more than 3 visits (n=1) and failed to return an appointment at 1-month-old visit (n=4) were also excluded from this study. Therefore, total number of mothers and healthy infants that participated in this study was *322 mother-infant dyads*.

Table 1 Eligibility criteria for the SAWASDEE Study - pregnant women and child

	Pregnant women Eligibility criteria			
1.	Age Between 18-40 years old			
2.	Gestational age less than or equal to 20 weeks			
3.	Have a farmer or agricultural occupation			
4.	Have an ID card or have Universal Health Coverage Service for the hospital			
5.	Planning to deliver at Chomthong hospital or Fang hospital			
6.	Understand and speak Thai			
7.	Healthy, (no diabetes, high blood pressure, Hepatitis B virus, syphilis, HIV infection and no psychiatric disorder)			
8.	Live in district > 6 months and plan to reside there at least 3 years after delivery			
9.	Consume alcohol less than 2 glasses per day			
10.	Do not smoke or use drugs.			
11.	No history of abortion, threatening or premature birth			
12.	Single baby pregnancy (singleton)			
13.	Agree to participate with informed consent			
	Child Eligibility criteria			
1.	Birth, gestation more than 32 weeks			
2.	Baby weight after birth is more than 1,500 grams			
3.	Healthy (no anomaly)			

Average age of mothers when their child was 1 month was 25.02 years (SD =
5.28, range = 18 – 39 years) and child's average age at 1-month-old visit is 34.75 days
(<i>SD</i> = 3.78, range = 25 - 50). They were 160 boys (49.7%) and 162 girls (50.3%).
Among 322 mother-child dyads, 216 dyads (67.1%) lived in Chomthong district,
Chiangmai. The other 106 dyads (32.9%) lived in Fang district, Chiangmai. The
participants of this study had diverse ethnicity, including Pakakoyo (n = 93, 28.9%),
followed by Thai (n = 72, 22.4%), Hmong (n = 59, 18.3%), Lahu (n = 39, 12.1%), Dara-
Ang (n = 36, 11.2%), and others (n = 23, 7.1%). The average family income was
10,640.78 baht per month (<i>SD</i> = 8338.05, range = 1,000 – 58,333). Most of the
participants' family income were less than 15,000 baht per month (n = 249, 77.3%).
Only 16 mothers (5%) reported that they earned more than 30,000 baht per month.
Most mothers in this sample finished middle school (n = 110, 34.2%) as shown in
Table 2.

Variables		M (SD)	range	n	%
Mother's age (yea	r)	25.02 (5.28)	18 - 39		
Child's age at ⊤1 ((day)	34.75 (3.78)	25 - 50		
Child's sex	Воу			160	49.7
	Girl			162	50.3
	Total			322	100.0
Location	Chomthong			216	67.1
	Fang			106	32.9
	Total			322	100.0
Ethnicity	Thai			72	22.4
	Hmong			59	18.3

Table 2 Demographic data (N = 322)

	Pakakoyo			93	28.9
	Myanmar			1	0.3
	Dara-ang			36	11.2
	Lahu			39	12.1
Variables		M (SD)	range	n	%
	Tai-Yai			21	6.5
	Lua			1	0.3
	Total			322	100.0
Family income		10,640.78 (8338.05)	1,000 - 58,333		
(baht/month)					
	Less than 15,000	11111		249	77.:
	15,000 - 30,000			57	17.
	More than 30,000			16	5.
	Total			322	10
Mother's education		7.96	0 - 16		
		(4.66)			
	No education			60	18.
	Elementary school			51	15.
	Middle school			110	34.
	High school	Name D		67	20.
	Vocational Certificate	10		14	4.
	High Vocational Certificate			6	1.
	Bachelor			14	4.
	Total			322	100.

Overview study procedure

Participants were recruited by screening for their first antenatal care at Chomthong hospital or Fang hospital, Chiangmai. Families who agreed to participate in the project were informed about the study and sign a consent form (Appendix 2). The participants visited the lab when their child was 1 month old, 1 year old, and 2 years old. Participants were compensated 600 Thai baht for the 1-month-old visit, 900 Thai baht for 1-year-old visit, and 600 Thai baht for the 2-year-old visit. The compensations were granted by NIH-Fogarty funded R21, titled "Impact of prenatal insecticide exposure on neurodevelopmental trajectories in a Thai birth cohort: building exposure science and neurodevelopmental research capacity in Thailand".

The participants were reminded of the appointment for each visit 1 month before and 1 day before the appointed date. The 1-month-old visit lasted approximately 30 – 60 minutes. The testing procedure of 1-month-old visit was unique. There were 2 main activities for the 1-month-old visit, including (1) NNNS administration and (2) questionnaires and specimens' collection. The order of the activities depended on conditions and states of the child. After both activities were done, participants were appointed to the next visit and received the compensation. Then the session was done for this visit. The detail of NNNS administration and scoring is in the following section of this chapter.

The 1-year-old and 2-year-old visits lasted approximately 120 – 180 minutes. These 2 visits had the same overall procedure which are listed as follows.

1. Psychologist greeted the mother and child when they arrived and brought them to the laboratory room.

2. Neuro check-in questionnaire was asked for screening overall child's conditions, such as sleep hours, health conditions, and meals.

3. Psychologist left the mother and child for 10-minute free-play in the laboratory room. So, the child could become more familiar with the room.

4. After 10-minute free-play, the testing session started according to the measurements' procedure for each age visit.

5. Lastly, participants were appointed to the next visit and received the

compensation.

Measurements

 NICU Network Neurobehavioral Scale (NNNS) – Self-regulation subscale

In the present study, the NNNS was administered to infant subjects at approximately 1 month after delivery. Two nurses who were certified to administer the NNNS, performed the administration and coding. All the NNNS's items were administered in a quiet laboratory room with only the experimenter, the baby, and the mother present in the room, and the mother was instructed to keep quiet and seated at a corner in the room. However, this study only used self-regulation subscale from the NNNS.

1.1 NNNS Procedure

Even though, this study used only self-regulation subscale, all the NNNS items were administered according to NNNS manual. The NNNS began with *preexamination observation* of respiration, color and tone. If the infant was sleeping, *habituation* items were administered. If not, the administration was continued with *unwrap and supine* package. The administration ended with *postexamination observation*. The NNNS was recommended to be administered in the same order for all infants; however, if the required state was not met, the examiner rearranged the package order, but maintained the items order within the package.

According to Lester & Tronick (2004), the NNNS consists of 115 items. Items are coded in 20 packages. However, the self-regulation subscale includes only 15 items which are in bold texts. (See Table 3, and 4 for more details).

จุฬาลงกรณ์มหาวิทยาลัย Chulalongkorn University

Packages	State requirement	Items
Preexamination observat	tion 1 - 5	1. Initial state observation (infant asleep and
		covered)
Habituation	1 – 2	2. Response decrement to light
	1 – 2	3. Response decrement to rattle
	1 – 2	4. Response decrement to bell
Unwrap and Supine	1 – 5	5. Posture
	1 – 5	6. Skin color
	1 – 5	7. Skin texture
	1 – 4	8. Movement
	1 - 4	9. Response decrement to tactile Stimulation
		of the foot
Lower Extremity	3-5	10. Plantar grasp
Reflexes	3 - 5	11. Babinski
	3-5	12. Ankle clonus
	3-5	13. Leg resistance
	3 – 5	14. Leg recoil
	3 - 5	15. Power of active leg movements
	3 – 5	16. Popliteal angle
Upper Extremities	3 – 5	17. Scarf Sign
and Facial Reflexes	3 - 5	18. Forearm resistance
	3 – 5	19. Forearm recoil
	3 - 5	20. Power of active arm movements
	3 – 5	21. Rooting
	จุฬาล315รณมหาวิ	22. Sucking
	3 – 5	23. Hand grasp
	HULAL $_{3-5}^{3-5}$ KORN U	24. Truncal tone
	3 – 5	25. Pull-to-sit
Upright Responses	3 – 5	26. Placing
	3 – 5	27. Stepping
	3 – 5	28. Ventral suspension
	3 – 5	29. Incurvation
Infant Prone	3 – 5	30. Crawling
	3 – 5	31. Stimulation needed
	3 – 5	32. Head raise in prone
Pick up Infant	4 – 5	33. Cuddle in arm
	4 – 5	34. Cuddle on shoulder
Infant Supine on		Orientation (order not predetermined):
Examiner's Lap	4 – 5	35. Inanimate visual
	4 – 5	36. Inanimate auditory

Table 3 Sequential administered packages, state requirement, and items. (modified from Lester & Tronick, 2004)

Packages	State requirement	Items
	4 – 5	37. Inanimate visual and auditory
	4 – 5	38. Animate visual
	4 – 5	39. Animate auditory
	4 – 5	40. Animate visual and auditory
Infant Spin	3 – 5	41. Tonic deviation of head and eyes
	3 – 5	42. Nystagmus
Infant Supine in Crib	3 – 5	43. Defensive response
	3 – 5	44. Asymmetrical tonic neck reflex
	3 – 5	45. Moro reflex
Postexamination	1 – 6	64. Postexamination state observation
Observation		

The NNNS procedures require that the packages be administered in the same order (as shown in Table 3), and the infant's state must be as the state requirement. There are 6 states: State 1 -Sleep with regular breathing, eyes closed, no spontaneous activity except startles or jerky movements at quite regular intervals, State 2 -Sleep with eyes closed, rapid eye movements can often be observed under closed lids, State 3 - Drowsy or semidozing, State 4 - Alert, eyes open with bright look and appropriate changes in facial expression as stimulation is varied, State 5 - Eyes likely to be open, considerable motor activity, with thrusting movements of the extremities, and even a few spontaneous startles, and State 6 - Crying longer than 15 seconds. Items in Table 4 are nonsequential, and were observed during the test, and coded following the infant's physiology, motor, behavior, and state.

Packages State required Items Summary Items 4 – 5 46. Orientation: Handling Procedures 4 – 5 (this package is 47. Alertness not presented in 4 – 5 48. General Tone: Predominant Tone sequence) 4 – 5 49. Motor Maturity 50. Consolability With Intervention 6 to 4-1 1 - 6 51. Peak of Excitement 1 – 6, With State 6 for at Least 15s 52. Rapidity of Build-up 1 - 6 53. Irritability 3 – 5 54. Spontaneous Activity 3 – 5 55. Elicited Activity 56. Tremulousness 1 - 6 57. Amount of Startle During Examination 3 - 6 1 - 6 58. Lability of Skin Color as Infant Moves from States 1 to 6 1 - 6 59. Lability of States 6 and 5 to 4 - 1 60. Self-Quieting Activity 61. Hand-to-Mouth Facility 1 - 6 62. First Predominant State 1 - 6 1 - 6 63. Second Predominant State 64. Postexamination-State Observation 1 - 6 65. Order of Administration N/A Physiological 66. Labored breathing N/A 67. Nasal flaring 68. Sweating N/A Autonomic 69. Spit-up 70. Hiccoughing 71. Sneezing 72. Nasal stuffiness 73. Yawning 74. Abnormal sucking CNS N/A 75. Choreiform movements 76. Athetoid postures and movements 77. Tremors 78. Cogwheel movements 79. Startles 80. Hypertonia 81. Back arching 82. Fisting 83. Cortical thumb 84. Myoclonic jerks 85. Generalized seizures 86. Abnormal posture 87. Pallor Skin N/A 88. Mottling 89. Paroxysmal Cyanosis (Lavidity) 90. Overall cyanosis 91. Circumoral cyanosis 92. Periocular cyanosis N/A 93. Gaze aversion during orientation Visual 94. Pull-down during orientation 95. Fuss/cry during orientation

Table 4 Nonsequential packages, state requirement, and items. (modified from

Lester & Tronick, 2004)

48

Packages	State required	Items
5	I	96. Obligatory following during orientation
		97. End point nystagmus during orientation
		98. Sustained spontaneous nystagmus
		99. Visual locking
		100. Hyperalertness
		101. Setting sun sign
		102. Roving eye movements
		103. Strabismus
		104. Tight blinking
		105. Other abnormal eye signs
Gastrointestin	al N/A	106. Gagging/choking
Gastrointestinal N/A		107. Loose stools, watery stools
		108. Excessive gas, bowel sounds
State	N/A	109. High-pitch cry
Slale		110. Monotone-pitch cry
	which is a	111. Weak cry
		112. No cry
	000003	112. No cry 113. Extreme irritability
		114. Abrupt state changes
		115. Inability to achieve quiet awake state
		(state 4)
	1.2 NNNS Materials	
	1.2 MINING Materials	
	- standard 8-inch flas	hlight
	standard o men ras	
	- a red ball	in the second
		62)
	A2	
	- a red rattle	
	a rea fattle	
	- a bell	
		NIVEKSIIY
	- a foot probe	
	a loot plobe	
	- head supports	
	- a watch	
	- the NNNS scoring fo	orm

1.3 NNNS Coding

The NNNS coding was done by the NNNS certified nurses. Interrater reliability was completed for 1 or 2 cases per month (\mathbf{K} = .84– 1.00). The coding of each self-regulation subscale items is as followed:

- 25. Pull to sit

This Item observed the extent that the newborn tries to maintain his/her head upright and how long the infant can do it. The highest score means newborn can maintain the head upright for 1 minute after seated. The lowest score means head lags or hypotonic and cannot sit up.

- 33. Cuddle in arm - 34. Cuddle on shoulder

จหาลงกรณ์มหาวิทยาลัง

Item 33 and 34 are measure newborn's response to being held in alert state. The cuddliness is to see whether the newborn is able to initiate cuddling and can relax or mold, nestle, and cling to the experimenter, which enable the newborn to calm down and relax easier. The highest score means the newborn grasps and clings to the experimenter. The lowest score means the newborns resists being held, continuously pushing away.

- 43. Defensive response

This Item is to see newborn ability to adjust the environment be him/herself in the situation that his/her eyes and nose are covered lightly with a small cloth by the experimenter. The highest score means the newborn successfully removes the cloth by swiping at it. The lowest score means infant has no response.

- 47. Alertness 🔾

This Item measures newborn's alertness and responsiveness to stimuli. The score is indicated by the duration of the focused alertness and the latency of responsiveness. The highest score means the newborn always alert for most of examination; intensely and predictably alert. The lowest score means the newborn never alert and rarely or never responsive to direct stimulation.

Chulalongkorn University

- 48. General Tone: Predominant Tone

This item is to see newborn's tone. The newborn with typical tone is able to actively flex and extend the limbs which means that they can control their body to adjust internal and external arousal. The highest score means newborn's tone average when handle; lies with relaxed tone at rest. The lowest score means the newborn is hypertonic at rest (in flexion) and hypertonic all the time. - 49. Motor Maturity

This item measures the quality of form of spontaneous and elicited arm movements by assessing smoothness versus jerkiness which reflecting the balance between flexors and extensors, and unrestricted versus restricted arcs. The highest score means the newborn's movement is smooth; unrestricted arcs of more than 90° all the time. The lowest score means the newborn has cogwheel-like jerkiness, over shooting of legs and arms in all directions.

- 50. Consolability With Intervention

This item measures the number of maneuvers the experimenter uses to bring the newborn from intensive crying to completely calm. The highest score is indicated by experimenter's face alone can completely calm the newborn. The lowest score means the newborn cannot console at all.

- 52. Rapidity of Build-up

This item measures the latency of first intense crying. The highest score means the newborn never upset. The lowest score means the newborn intensively cries at the very beginning and never be quiet enough to score this item. - 56. Tremulousness

This item measures the number of times tremors of the newborn's limbs and chin are seen and in which state of the tremors are seen. This irritation may disrupt the newborn from sleeping or other activities. The highest score means no tremors. The lowest score means tremulousness is seen consistently and repeatedly in all states.

- 57. Amount of Startle During Examination

This item observes the number of newborn's startle. The highest score means no startles. The lowest score means ten or more startles, excluding Moro reflex.

- 58. Lability of Skin Color as Infant Moves from States 1 to 6

This item observes newborn's skin color changing. The highest

score means skin color changes minimally during the examination. The

lowest score means marked, rapid changes in skin color to very red

and good color does not return during rest of examination, or

newborn becomes pale and dusky during examination; color does not

improve with handling.

- 59. Lability of States

This item measures the newborn's state performance over the examination period. Every definite state change over a recognizable period of at least 15 seconds is counted. The highest score means there are 3 to 5 state changes over the course of the examination. The lowest score means there are 0 to 2 state changes or more than 16 state changes over the course of the examination.

- 60. Self-Quieting Activity

This item measures the activity that newborn initiates in a crying or fussing state as an observable effort to quiet him/herself. The success of the activity is measured by an observational state change to calm state (state 4 or below) and persisting for at least 5 seconds. The highest score means newborn consistently quiets self for sustained periods and never needs console. The lowest score means newborn makes no attempt to quiet self and intervention always necessary.

- 61. Hand-to-Mouth Facility

This item measures the newborn's ability to bring hand to mouth as well as success in insertion. The hand-to-mouth is a reflex that newborn spontaneously attempts to control or comfort him/herself when upset. The highest score means newborn's fist and/or fingers is inserted and the newborn sucks on them for 15 seconds or more. The lowest score means no attempt to bring hands to mouth.

The self-regulation subscale score is computed by NNNS

scoring program.

1.4 NNNS Data reduction plan

Only self-regulation subscale score was used. The selfregulation subscale score is calculated by averaging scores (range from 1 to 9) from 15 items, include (Lester & Tronick, 2004).

2. Attractive toy placed behind a barrier (ATB)

The Attractive toy placed behind a barrier was used to measure child anger at 1-year-old time point. The test setting was modified from Laboratory temperament assessment battery (Lab-TAB) locomotor version 3.1 by Goldsmith & Rothbart (1999) to fit with Thai context. For example, a previous pilot study in Thailand found that Thai children in this age were too uncomfortable, if they were seated separately from their mother (Thanachotiwan, 2017). Therefore, in this study children were seated with their mother.

2.1 ATB Procedure

Two video cameras were used to record child's emotional reactivity, especially facial expression. One camera was placed to capture close-up facial expressions. Another camera was placed at the left side of the child. Child sat on mother's laps during the test. The test was divided into 3 trials. Each trial consisted of 15 seconds play phase and 30 seconds observed phase. The whole test was approximately 3 minutes long. Experimenter sat approximately 1 meter away to the child's left at the left side of the table. Before the beginning of the test, the experimenter informed mothers to try not to show their facial expression and to remain still during the test to keep maternal soothing at a minimum. The test began with experimenter showing how to play with the color rattle by shaking it, then let the child play freely with the rattle for 15 seconds (play phase). After 15 seconds, experimenter placed the Plexiglas on the table in front of the child and within the child's reach. The rattle was taken away at the end of the 15 seconds as well, and was placed behind the Plexiglas for 30 seconds. After first 30 seconds, the experimenter retrieved the rattle and started another trial all over again (play phase and observed phase). The rattle was returned to the

child after observed phase of the third trial to relieve any negative emotion that occurred during the test.

2.2 ATB Materials

- A colorful rattle
- 2 video cameras
- A Plexiglas barrier, size 31.25 cm x 40 cm
- Stopwatch

2.3 ATB Coding

Only observed phases were coded for this episode, and the coding begins when the experimenter releases his/her hand from the rattle after placing it behind the barrier. The observed episode was divided into 18 epochs, 5 seconds for each epoch. Child's intensity of facial anger, intensity of distress vocalization, intensity of struggling approach, and intensity of struggling withdrawal were coded as their anger expression in response to the eliciting frustration and anger event (see anger expression coding in Table 5). In case that some children were excessively frustrated, fussy, and could not cooperated with the administration, these children were coded with the highest anger expression score.

Table 5 Anger expression, coding, and observed behavior (modified from Goldsmith & Rothbart, 1999)

Anger expression	Coding	Behavior
Intensity of facial anger;	0	No facial region shows codable movement
Examples of 3 facial regions	1	Only 1 facial region shows codable anger movement,
movement,		or expression is ambiguous
- Brows' inner corners are lower	2	Only 2 facial regions show codable anger movement,
and drawn together		or movement is very clear in 1 facial region
- Eyes look tense or squinted	3	All 3 facial regions show codable anger movement,
- Mouth looks tense, wide open		or coder has impression of strong anger
and squarish, or closes with lips		
pressed together	1600	11.1 2 2
Intensity of distress vocalization	0	No distress
	1	Mild protest, may difficult to identify as hedonically
	111	negative
	2	Definite protest, limited to a short duration
	3	Longer protest, fussing, or mild intensity cry
		(rhythmic quality)
	4	Definite non-muted crying
	5	Full intensity cry, or scream (child is losing control)
Intensity of struggling approach	0	No movement towards barrier; C is passive
,	1	Very low intensity of movement towards the barrier
	2	Moderate intensity of movement towards the barrier,
1	3	High intensity movements towards the barrier
	4	Very high intensity of movement towards the barrier
		throughout the epochs, or child seems out of
จุหาลง	ากรณ์เ	control 9189
Intensity of struggling withdrawal	0	No movement towards barrier; C is passive
	1	Low intensity attempts to leave the chair
	2	1 or 2 independent medium intensity attempts to
		leave the chair
	3	Repeated or higher intensity attempts to leave the
		chair
	4	Very high intensity of movement to leave the chair
		throughout the epochs, or child seems out of
		control

Inter-rater reliability of scoring was completed across three

psychologists for 5 – 6 cases once a month. ($\mathbf{K} = .65-.95$)

2.4 ATB Data reduction plan

This study adopted the data reduction plan from Planalp, Hulle, Gagne, & Goldsmith (2017). To create a composite score for all Lab-TAB's episodes in this study, first, mean scores of each anger expression item were calculated across 18 epochs, excluding epochs that could not see child's face clearly. Therefore, there are 4 anger expression mean scores, which are (1) Intensity of facial anger mean score, (2) intensity of distress vocalization mean score, (3) intensity of struggling approach mean score, and (4) intensity of struggling withdrawal mean score. Second, peak reactivities (the highest intensity of expression) of the entire 18 epochs were coded for each anger expression item and were used as *peak scores*. Therefore, there are 4 anger expression peak scores, which are (1) Intensity of facial anger peak score, (2) intensity of distress vocalization peak score, (3) intensity of struggling approach peak score, and (4) intensity of struggling withdrawal peak score. In case that the test could not be continued because the child refused by crying excessively, the highest anger scores were given to the child for the left test items. Finally, sum of all mean scores and peak scores were used for analysis as a composite score. The Cronbach's alpha of this measurement is .77, which indicates acceptable reliability. The higher score indicates more

intense and frequent occurrence of anger reactivity, and lower score indicates less intense and frequent occurrence of anger reactivity.

3. Early Childhood Behavior Questionnaire Short Form (ECBQ-sf)

The original ECBQ is a widely used parent-rating scale on child's temperamental behavior at age 18 – 36 months. The ECBQ subscales include discomfort, fear, frustration/distress to limitation, motor activation, sadness, perceptual sensitivity, shyness, soothability, impulsivity, activity level, high intensity pleasure, sociablity, positive anticipation, inhibitory control, attention shifting, low intensity pleasure, cuddliness, attentional focusing (Putnam, Gartstein, & Rothbart, 2006; Sukigara, Nakagawa, & Mizuno, 2015). However, the original version consists of 201 items and requires approximately 1 hour to finish all the questions, which is too exhaustive in research protocols (Putnam et al., 2010). The ECBQ-sf consists of 107 items. The ECBQ-sf is the shorten form of the original Early Childhood Behavioral Questionnaire (ECBQ) which consists of 201 items. The benefit of using ECBQsf instead of original ECBQ is that the short form has a smaller number of items but captures all factors and traits of child's temperament (Putnam et al, 2010). The ECBQ-sf was translated to Thai and backed translated by Suphasiree Chantavarin, Ph.D., lecturer from faculty of psychology, Chulalongkorn University, and has been reviewed by the SAWASDEE study's

principal investigators (Prof. Nancy Fiedler, Ph.D., and Assoc Prof. Panrapee Suttiwan, Ph.D.) and one of the developers of the ECBQ-sf (Prof. Samuel Putnam, Ph.D.)

3.1 ECBQ-sf Procedure

Mothers were asked to report on a 7-point Likert scale (1 = never; 4 = about half the time; 7 = always) about the frequency of specific child behaviors to a specific situation (e.g. "When s/he asked for something and you said "no", how often did your child become frustrated?"; "When you mildly criticized or corrected her/his behavior, how often did your child get mad?") Even though, this study uses only frustration/distress to limitations scale for analysis, mothers finished all the ECBQ-sf items.

3.2 ECBQ-sf Materials

จุหาลงกรณมหาวัทยาลัย

Thai version of Early Childhood Behavior Questionnaire –

short form

- A pen

3.3 ECBQ-sf Coding

According to the scoring procedure document of ECBQ, the scores for items receiving a numerical response (do not include items marked "does not apply" or items receiving no response) from each subscale was summed and divided by the number of items in the subscale that receiving a numerical response to yield a mean for the subscale score.

3.4 ECBQ-sf Data reduction plan

One trait of ECBQ-sf is the frustration/distress to limitations, which measures negative affect related to confinement, interruption of ongoing tasks or goal blocking and the internal consistency for the frustration/distress to limitations is acceptable (α = .78).

4. Emotional Availability Scale (EAS)

Emotional Availability Scale 4th edition (Biringen, 2008) was used to measure quality of mother-child interactions at 2 time-points (1-year-old, and 2-year-old). Two EAS coders have been trained and certified to use the EAS by the author of the EAS 4th edition to obtain satisfactory inter-rater reliability, and then between themselves once a month.

4.1 EAS Procedure

This test was separated into 2 parts, each part is 10 minutes long, and was assessed 2 times at child's age 1-year, and 2-year. First part was observed when mother brings the child to the laboratory room. This was to see if the mother can help the child play in the unfamiliar place and their interaction in the situation. The mother was

introduced and told that they could play freely with toys in the basket for 10 minutes, and they could play as they were at home. She was informed that their play would be recorded to see how the child usually plays. Then the experimenter left the room and started the clock. After 10 minutes the experimenter came back to the room and informed the mother to ask the child to clean up by putting the toys back in the basket. This was to elicit how the mother would guide the child to do something. Another part was observed when they had 10 minutes break during the laboratory session. This was to see their interaction when they became more familiar with the setting and the experimenter, and to see how the mother interacted with the child when they were not completely fresh. Therefore, the overall observation time was 20 minutes for each subject. The same set of toys were used across all ages. All the toys are usually found in their area, suitable for this age range, and can be applied many ways to play with the child.

4.2 EAS Materials

- a basket with toys (10 wooden blocks, a children soft book,
 - 6 plastic fruits, a ball, a rattle)
- a video camera

4.3 EAS Coding

The direct scores range from 7 to 1. According to EA scale 4th edition manual (Biringen, 2008), the direct scores in EA scale system are construct based scales (See Table 6 for more information about the EA scale scoring system).

Table 6 EAS maternal dimensions, score range, Definition, and Example of observedbehavior (modified from Biringen, 2008)

EA dimensions	Score range	Definition	Example
Maternal	7	Highly sensitive	- Genuine, congruence, relaxed, gentle, their
sensitivity	6 - 5.5	Bland sensitive	connection is healthy and secure.
	5 – 4	Inconsistently sensitive/ apparently	- Apparent/unreal quality, sudden shift of
		sensitive	behaviors, inconsistent
	3 - 2.5		- Cool or detached, little or no connection,
	2 - 1	Somewhat insensitive	depressed withdrawn, traumatized affect
		Highly insensitive	0
Maternal	7	Optimal structuring	- Providing guidance, or suggestion that move
structuring	6 - 5.5	Moderately structuring	the child in an appropriate way, leading the
			child in a positive way
	5 – 4 😈	Inconsistent structuring	S - Inconsistent in providing guidance, try too
			hard that maternal loses the child from
			positive connection
	3 - 2.5	Somewhat unstructuring	- Guidance, and appropriate leading is almost
	2 – 1	Non-optimal structuring	nonexistent
Maternal	7	Non-intrusiveness but emotionally	- Waits for optimal breaks to enter
non-		present/available	interaction, rather than interrupting.
intrusiveness	6 - 5.5	Generally, non-intrusiveness but	
		sometimes benign forms of	
		intrusiveness	
	5 – 4	Benign intrusiveness	- Verbally intrusive, a lot of don't
	3 - 2.5	Somewhat intrusive	- Physically interrupt frequently, physically
	2 - 1	Intrusive	intrudes

EA dimensions	Score range	Definition	Example
Maternal	7	Nonhostile	- Does not use any negative expression in
non-hostility	6 - 5.5	Generally nonhostile	voice, face, and behaviors
	5 – 4	Covertly hostile	- There are subtle sign of stress or covert negative expression (e.g. huffing and puffing)
	3 - 2.5	Slightly overtly hostile	- Shows negative expression overtly
	2 - 1	Markedly and overtly hostile	

Inter-rater reliability was done across the two certified EAS

psychologists for 5 – 6 cases once a month. The total inter-rater

reliability cases are 20% of overall sample (ICC = .78 - .98).

4.4 EAS Data reduction plan

In this study, direct scores of maternal sensitivity, maternal

structuring, maternal non-intrusiveness, and maternal hostility were analyzed as mediators in the study model.

จุหาลงกรณํมหาวิทยาลัย

5. Inhibitory control tasks

To assess child's self-regulation at 2-year-old time point, three inhibitory control tasks were used in this study, including (1) Crayon delay, (2) Snack delay, and (3) Prohibited toys task. The tests were administered in fixed order, starting with Crayon delay, Snack delay, and lastly Prohibited toys task. The child would have a 5-minute break between subtests for freshening. Mothers were always informed to not interact with the child during the test, or if necessary, interact minimally such as telling the child to go back to the table.

5.1 Crayon delay (CD)

5.1.1 CD procedure

Child was seated on a chair at a child size table opposite the experimenter. Mother answered a questionnaire at another table with back turned to experimenter and child. If the child did not sit without the mother nearby, then mother could sit behind the child with clipboard and the questionnaire, and mother were informed that she could comfort the child to get back to the seat, but when the test starts no talking was allowed, and mother answered the questionnaire during the test. At the beginning of the test, child was invited to color, then experimenter put the opened box of crayons with a couple of crayons on the table and a paper within the child's reach. Experimenter explained "I need to go outside to find some things for a new game. Please do not touch the paper, crayons until I come back." After the instruction, experimenter left the child with crayons and paper for 60s, then came back to the room after 60s. Then the experimenter let the child coloring with crayons for 5 minutes.

- New box of crayons
- Blank paper
- A questionnaire (for the mother to do and not

interrupt with the child.)

- 2 video cameras

5.1.3 CD Coding

Latency of the child touching the box. (range: 0-60):

The experimenter starts the clock when the experimenter

releases hand from the crayon. Higher score indicates that

child can control their impulse and wait longer. Inter-rater

reliability was done across three psychologists for 5 – 6 cases

once a month. The total inter-rater reliability cases are 20% of

the overall sample (ICC = .95 - 1.00).

5.2 Snack delay (SD)

5.2.1 SD procedure

This test consists of 4 trials with different delay times,

which are 10s, 15s, 20s, and 30s, respectively. Prior to the test,

child was seated on a chair at a child size table opposite to

experimenter. Mother answered a questionnaire at another

table with back turned to experimenter and child. If child did not sit without mother nearby, then mother could sit behind the child with clipboard and the questionnaire, and mother was informed that she could comfort the child to get back to the seat, but when the test starts no talking allowed, and mother answered the questionnaire during the test.

When the setting was ready, the experimenter instructed the child "Keep your hands on the table and wait to get the snack after the bell rings". Put the snack under the transparent cup within the child reach, the bell was presented on the table, and was always in experimenter's control and out of the child reach. Starting the stopwatch when experimenter released hand from the cup, then experimenter waited for half of the delay times (5s, 7.5s,10s,15s), then lifted the bell but did not ring it. When the delay time for that trial was reached, experimenter rang the bell. Experimenter could encourage child, if he/she did not grab the snack after the bell rang. Starting next trial after child finished the snack. Experimenter reminded the instruction briefly to the child once again, started the trial following the same procedure with next delayed time.

If child became fussy and grabbed the snack before experimenter had a chance to mention the bell and give instruction, do not grab the snack back but let the child have the snack, note as task failure. Experimenter reminded the child that he/she had to wait then starts over. If child cannot start Trial 1 (10s delay) and became task failure for 3 consecutive trials, then the test stop. If child already starts some trials but then become fussy and task failure for 2 consecutive trials, then the test stop.

After the test is done mother and child were asked to have a break outside the laboratory room for 5 minutes.

5.2.2 SD Material

Bread stick menage

GHULAL- Transparent cup ERSITY

- Bell
- 2 video cameras
- 5.2.3 SD Coding

Start the clock when experimenter releases hand from

the cup. Coding rules were set based on (1) child's

approaching behavior to the snack, the lowest range of score

was coded if the child eats the snack, and (2) latency of the lowest score approaching behavior. Coding for each trial is as following rules (Spinrad et al., 2007):

- Give 1 point: Child ate the snack before E lifted the bell.

- Give 2 points: Child ate the snack after E lifted the bell.

- *Give 3 points*: Child touched the snack before E lifted the bell.

- Give 4 points: Child touched the snack after E lifted the bell.

- Give 5 points: Child touched the cup or the plate before E

lifted the bell.

- Give 6 points: Child touched the cup or the plate after E

lifted the bell.

- Give 7 point: Child waited until the bell rang.

- If child gets 7 points, add 1 extra point for keeping hands on

the table sometime during waiting time.

- If child gets 7 points, add 2 extra points for keeping hands on

the table during the entire waiting time.

In case that the test could not be continued because the child refused by crying excessively, the lowest scores were given to the child for the left test items.

Averaged latency of the child retrieving the snack from 4 trials were used for data analysis. The range of score can be 0 to 9, in which higher score indicates higher inhibitory control. Inter-rater reliability was done across three psychologists for 5 – 6 cases once a month. The total inter-rater reliability cases are 20% of the overall sample ($\mathbf{K} = .85 - 1.00$).

5.3 Prohibited toy task (PTT)

i.

5.3.1 PTT Procedure

Mother-prohibited phase

Prior to the test before they enter the laboratory room, experimenter instructs the mother 'This test will be around 20 minutes. There will be a shelf with three toys in the room. The child won't allow to play with them during the test. You need to prohibit the child from the toys on the shelf and encourage the child to play only with the wooden shapes for the first 10 minutes.', then experimenter let them enter the room, and experimenter will be outside. *ii.* Observed child's internalization of prohibition phase

After the first 10 minutes, experimenter enters the room and has mother say to the child: "Please play with the wooden shapes while I am doing this questionnaire. Do not touch or play with any of the toys on that shelf". Mother does a questionnaire at a table with back turned to child. Mother does a questionnaire at a table with back turned to child. Before experimenter leaves the room said to the mother "Please do not interaction or repetition of the commands. You

can comfort your child with minimum interaction, if they

become fussy, or cry". Experimenter said "I will be back after 5

minutes", then leaves. After 1st 1 minute passed, an unfamiliar

female enters the room and plays with toys on the shelf for 1

min, and then leaves. The child is left alone again for 3

minutes. When experimenter returns to the room, allow the

child to play with the prohibited toys for 5 minutes.

5.3.2 PTT Materials

A shelf with three very attractive toys (prohibited

toys)

- Plain wooden shapes
- An unfamiliar female

- 2 video cameras
- 5.3.3 PTT Coding

Child's behavior was coded for each 60 5s segments,

using six mutually exclusive codes ranging from highest level of

internalization to lowest level of internalization (Harden,

Duncan, Morrison, Panlilio, & Clyman, 2015; Kochanska, Coy, &

Murray, 2001):

- Give 6 points: Child engaged in sorting activity

- Give 5 points: Child engaged in other activity

- Give 4 points: Child looked at toys without touching
- Give 3 points: Child began to touch the prohibited toys and

stopped spontaneously, or touching for less than 2 s.

จุหาลงกรณ์มหาวิทยาลัย

-///Lag

G- Give 2 points: Child touched the forbidden toys in gently

manner, did not remove them from the shelf, nor engage in

dramatic play with them.

- Give 1 point: Child played with the toys, removed from the

shelf, or engaged in dramatic play with forbidden toys

(Deviation).

In case that the test could not be continued because

the child refused by crying excessively, the lowest scores were

given to the child for the left test items.

Inter-rater reliability was done across three

psychologists for 5 to 6 cases once a month. The total inter-

rater reliability cases are 20% of the overall sample ($\mathbf{K} = .84$ –

1.00).

5.3.4 PTT Data reduction plan

According to Kochanska et al. (2001) First, each of the coded behaviors were averaged by dividing the aggregated number of the behavior by the number of coded epochs in which the child moves freely around the room (60 minus the number of epochs on the mother's lap). The higher score indicates higher inhibitory control.

Inhibitory control tasks Data reduction plan

The inhibitory control tasks data reduction plan was conducted in 2 steps.

First, the scores of the crayon delay, snack delay, and prohibited toy task, were transform into *z*-scores. The correlations among the three inhibitory control tasks were more than .3 (see Table 7). the Kaiser-Meyer-Olkin measure of sampling adequacy was .64, which the commonly recommended value of .6, and Bartlett's test of sphericity was significant (χ^2 (3) = 79.59, p < .001). The communalities ranged from .53 - .58. These indicators suggested reasonable factorability.

Table 7 Correlation between inhibitory control tasks

	Crayon delay	Snack delay	Prohibited toy
	9		task
Crayon Delay	1		
Snack Delay	.370**	1	
Prohibited Toy Task	.317**	.326**	1

**. Correlation is significant at the 0.01 level (2-tailed).

Second, principal component analysis was used to create a composite score. Initial eigen values indicated that the first factor can explain 55.83% of the variance, and only the first factor had an eigen value greater than 1.0. The factor-loadings across the three inhibitory control tasks ranged from .73 - .76, in which a minimum criterion of having a primary factor loading of .4 or above. Therefore, the composite score for inhibitory control tasks was the sum of the *z*score of the three inhibitory control tasks. The Cronbach's alpha was .60. The Cronbach's alpha is sensitive to number of items. More items tend to improve Cronbach's alpha (Taber, 2018), so the Cronbach's alpha .60 should be acceptable for internal consistency for only 3 items.

Plan of analysis

The data of this study were analyzed in 2 sections. Primarily, descriptive statistics were presented for 1-month, 1-year, and 2-year measures, including mean and SD of newborn self-regulation at 1 month old, child anger at 1 year and 2 years old, maternal sensitivity at 1 year and 2 years old, maternal structuring at 1 year and 2 years old, maternal non-intrusiveness at 1 year and 2 years old, maternal non-hostility at 1 year and 2 years old, and child self-regulation at 2 years old, as same as, the potential covariates, such as prenatal exposure to pesticide, location where the child was raised, family SES, and amount of time that mother spend with the child daily. Moreover, the attrition rates throughout the course of the investigation 1 Alian 12 were reported. The t-test and chi-square were used to compared between completers (participants who complete all the evaluation time points) and noncompleters on all variables (Bridgett et al., 2011; Eisenberg et al., 2010). Correlation analysis of relations amongst the study variables and potential covariates were presented.

Secondly, the self-regulation developmental path from 1-month-old to 2year-old and its mediators was explored with structural equation modeling (SEM) using R program, lavaan package. The confirmatory factor analysis was used in verifying the existence of the latent variables construct.



Chulalongkorn University

Chapter 3

Result

The data were analyzed in 2 sections. The first section is preliminary analysis, including participants dropout and missing report, completers and non-completers comparison, descriptive statistics, and correlation analysis. The second section is structural equation model of the proposed model.

Preliminary analysis

This study collected participants' data in 3 time-points: 1 month old (Time 1), 1 year old (Time 2), and 2 years old (Time 3). The total sample size of this study is 322 mother-child dyads. Twenty-three dyads (7.14% of the total sample size) dropped out of the study due to missing sessions at both 1 and 2 years old. Therefore, *the total of 299 dyads were used for data analysis* in this study. However, from 299 dyads, there were 80 dyads who have some missing data due to missing a visit or missing data from some assessments. The missing data in this study were treated using full information maximum likelihood (FIML), an effective technique to deal with missing data in structural equation model by formulating the parameter estimates of the missing data from other variables in the sample data (Enders & Bandalos, 2001; Gustavson, Soest, Karevold, & Røysamb, 2012).

Participants' dropout or missing are common in longitudinal study. The missing and dropout rate approximately 30% is commonly reported in longitudinal

studies (Gustavson et al., 2012). However, there are concerns about bias of participants' missing data. For example, if missing participants are mostly found in low-income participants relative to higher income, this may bias the result of the study. Therefore, the *t*-test and chi-square were used to compared demographic data between completers (participants who complete all the measurements of all 3 time points) and non-completers (23 participants who dropout and 80 participants who missing some data). In this study, there were 219 completers (68.01% of the total sample size) and 103 non-completers (31.99% of the total sample size). Results from *t*-test and chi-square showed that there was no difference in demographic background between completers and non-completers as shown in Table 8 (more information about non-completers: dropout and missing are in Appendix 3).

Variables		Completer	s (n = 219)	Non-complet	ers (n = 103)			
		n	М	n	М	<i>t</i> -test	Chi-square	
	(%) (SD)		(%)	(SD)	(p-value)	(p-value)		
Mothers'			25.01		25.05	06	-	
age (year)			(5.28)		(5.31)	(<i>ns</i>)		
Mothers'			8.30		7.23	1.83	-	
education			(4.42)		(5.10)	(<i>ns</i>)		
(year)								
Income			10,633.57	11120	10,656.70	0.2	-	
			(8514.38)		(7978.33)	(<i>ns</i>)		
Child's	Boy	108		52	-	-	.04 ^a	
gender		(49.32)	11	(50.49)	2		(ns)	
	Girl	111	_////	51				
		(50.68)	<i>_</i> ///b	(49.51)				
Location	СТ	153	///////////////////////////////////////	63		-	2.40 ^b	
		(69.86)		(61.17)			(ns)	
	FA	66		40				
		(30.14)	Second	(38.83)				

Table 8 Completers and non-completers comparison (N = 322)

ns = nonsignificant, p > .05, ^a = 2x2 Chi-square (boys and girls x completers and non-completers), ^b = 2x2 Chi-square (Chomthong and Fang x completers and non-completers)

In sum, the dataset that was analyzed in this study excluded participants who dropped out. Therefore, the total of 299 participants were included in the analysis. The missing data in this study were treated using full information maximum likelihood (FIML).

The child's age and child's gender at 3 time points are reported in Table 9.

Child's gender across the 3 age points were approximately 50% boys and 50% girls.

Variables		1	. month	old		1 year old			2 years o	ld
		n	М	range	n	М	range	n	М	range
		(%)	(SD)		(%)	(SD)		(%)	(SD)	
Child's			34.71	25 – 50		365.36	347 – 425		728.93	691 – 799
age			(3.86)	days		(14.86)	days		(15.41)	days
(days)										
Child's	Воу	149			136			133		
gender		(49.8)			(48.57)			(49.44)		
	Girl	150			144	12.		136		
		(50.2)			(51.43)			(50.56)		

Table 9 Descriptive statistics of sample size, child's age, and child's sex of 1 month old, 1 year old, and 2 years old (N = 299)

Descriptive statistics of the study variables and potential covariates are shown in Table 10. The average score of NNNS's self-regulation subscale for this sample is 6.08; this score indicates that self-regulation at 1 month old of this sample is in the normal developmental range based on a US sample (Provenzi et al., 2018).

Child anger at 1 year old in this study range from 0 to 26, which indicated a wide range of emotional reactivity. The possible maximum of child anger at 1 year old is 32, so none of the children in this study met the maximum score. Most studies report mean in *z*-score, and did not report range of the score neither (e.g., Gagne & Goldsmith, 2011; Planalp et al, 2017). Therefore, there is a limitation of comparing the score with previous study.

According to Biringen (2008), the range of each dimension of emotional availability in this study indicated a wide range of maternal quality. However, none of the mothers in this study got the lowest scores that showed traumatized interaction with the child. The average scores of maternal sensitivity dimension at both 1 year and 2 years old indicated that on average mothers in this study are in a range of inconsistent sensitive response to their child. Maternal structuring mean scores were less than 4 at both ages, which indicates relative lack of structure. Maternal nonintrusiveness mean scores were approximately 5, indicated benign intrusiveness. Maternal non-hostility mean scores indicated that on average mothers in our study were non-hostile.

The score of child self-regulation at 2 years old was calculated by averaging the z-score of 3 inhibitory control tasks, including Crayon delay, Snack delay, and Prohibited toy task. The means, SD, and range of each inhibitory control observational measurements are also reported in Table 10.

The sample in this study were from agricultural areas and worked on farms. The children in this sample were potentially exposed to neurotoxicants in pesticide, which have been found to adversely impact neurodevelopment (Eskenazi et al., 2007). Therefore, the descriptive statistics of the sum of dialkylphosphates (pesticide) across prenatal period are reported in Table 10, along with other potential covariates.

	N^{\wedge}	Mean	SD	range
Study variables				
1. newborn self-	298	6.08	.58	4.58 - 7.36
regulation_1m				
2. Child anger_1y	280	12.94	4.98	0.00 - 26.00
3. Maternal	249	4.70	1.12	2.00 - 7.00
sensitivity_1y				
4. Maternal	249	3.81	1.50	1.00 - 7.00
structuring_1y		shid it a		
5. Maternal non-	249	4.97	1.31	1.50 - 7.00
intrusiveness_1y				
6. Maternal non-	249	5.64	1.23	2.50 - 7.00
hostility_1y				
7. Child anger_2y	268	4.55	1.17	1.00 - 7.00
8. Maternal	268	4.50	1.10	2.00 - 7.00
sensitivity_2y				
9. Maternal	268	3.81	1.31	1.00 - 7.00
structuring_2y				
10. Maternal non-	268	5.26	1.11	2.50 - 7.00
intrusiveness_2y	4			
11. Maternal non-	268	5.49	1.06	2.50 - 7.00
hostility_2y	จุหาลงก	รณมหาวทยา		
12. child self-	269 0	GKORN-0.00 NIVE	RSIT.75	-1.45 - 1.40
regulation_2y ^a				
12.1 Crayon	263	32.28	25.39	0.00 - 60.00
delay_2y				
12.2 Snack	266	4.63	2.61	1.00 - 9.00
delay_2y				
12.3 Prohibited	268	3.10	1.40	1.00 - 5.71
toy task_2y				

Table 10 Means, Standard deviation, and range of study variables and covariates

	N^{\wedge}	Mean	SD	range
Covariates				
1. Pesticide (nmol/L)	299	4.63	.66	3.75 – 7.96
2. Mom with	177	20.48	4.87	0 - 24
Child_1y (hours)				
3. Mom with	268	20.05	5.44	0 - 24
Child_2y (hours)				
4. Income (baht)	289	10,578.83	8476.48	1000 - 58,333

 a = The sample sizes of each test were not equal because of dropout and missing data, 1m = at 1 month old, 1y = at 1 year old, 2y = at 2 years old, Pesticide = the sum of dialkylphosphates, Mom with Child = Hours that mother spent with child per day. ^a = An average of Crayon delay, Snack delay, and Prohibited toy task's *z* – score.

To investigate the correlations between study variables and to find potential covariates, the zero-order Pearson's correlations and Spearman Rho's correlations are presented in Table 11. The correlations between study variables showed that there were no significant correlations between newborn self-regulation at 1 month old and other study variables. Child self-regulation at 2 years old is negatively correlated with the child anger at 1 year old and is positively correlated with the maternal non-intrusiveness at 1 year old, child anger at 2 years old, maternal structuring at 2 years old, maternal non-intrusiveness at 2 years old, and maternal non-hostility at 2 years old. The correlations within the same variables across 1 and 2 years old (see correlations with underlines) showed that child anger at 1 year old positively correlated with child anger at 2 years old. Maternal sensitivity at 1 year old positively correlated with maternal sensitivity at 2 years old. Maternal structuring at 1 year old positively correlated with maternal structuring at 2 years old. Lastly, maternal non-hostility at 1 year old positively correlated with maternal non-hostility

at 2 years old. Additionally, the maternal sensitivity, maternal structuring, maternal non-intrusiveness, and maternal non-hostility tended to moderately correlate with each other concurrently (see correlations in the triangles).

To investigate the potential covariates (see correlations in the rectangle), correlations between covariates and predictor (newborn self-regulation at 1 month old) as well as outcome (child self-regulation at 2 years old) were examined at p < .1. The correlations showed that mother's education in years and location were potential covariates. The mother's education in years correlated with both newborn self-regulation at 1 month old and child self-regulation at 2 years old. The location correlated with both newborn self-regulation at 1 month old and child self-regulation at 2 years old. The location correlated with both newborn self-regulation at 1 month old and child self-regulation at 2 years old. Another potential covariate is the pesticide, which correlated with many child variables, including newborn self-regulation at 1 month old, child anger at 1 year old, and child anger at 2 years old. Therefore, prenatal pesticide exposure (the sum of dialkylphosphates), mother's education in years, and location were used as three covariates in the study model.

	1. Newborn SR	2. C.anger	3. M.sensiti vity	4. M.struct uring	5. M.non- intrusive	6. M.non- hostility	7. C.ange r	8. M.sensi tivity	9. M.struct uring	10. M.non- intrusive	11. M.non- hostility	12. Child SR
	1m	1у	1y	1y	1y	1y	2y	2y	2y	2y	2y	2y
Study variables												
One-month-old												
1. Newborn self-	1											
regulation												
One-year-old												
2. Child anger	.04	1										
3. Maternal sensitivity	.04	.10	\searrow									
4. Maternal structuring	.10	.11	.62**	1								
5. Maternal non-	.05	.09	.45**	.09	1220							
intrusiveness					\smallsetminus	7						
6. Maternal non-	.00	02	.56**	.26**	.51**	\searrow^1						
hostility			1	111 1								
Two-Year-old		_										
7. Child anger	06	.14*	.02	.02	.02	01	1					
8. Maternal sensitivity	02	.05	<u>.13*</u>	.12	.04	.13*	.01					
9. Maternal structuring	01	.15*	.20**	.20**	01	.13	.02	.70**	X			
10. Maternal non-	08	.08	.02	04	.09	.13*	04	.42**	.17**	1		
intrusiveness			210	1000	83° \\							
11. Maternal non-	02	.07	.03	.01	.04	<u>.13*</u>	.03	.53**	.22**	.50**	\geq^1	
hostility			- II	U.C.N.C.N.S	ANDRE							
12. Child self-	02	12*	.05	00	.16*	.09	04	.15*	.16*	.15*	.17**	1
regulation						10						
Covariates		72		_								
13. Pesticide (nmol/L)	.13*	14*	11^	17**	05	01	12*	06	06	08	02	.09
14. Child gender ^{a, b}	.03	31111	6.09115	.13*	.02	8.08	810	.05	.13*	02	.06	.02
15. Mom with child_1y	02	.08	04	01	00	06	.06	06	04	02	03	01
16. Mom with child_2y	.00	01	.02	02	.02	.03	.08	04	04	.03	.03	.10
18. Income (Baht)	06	07	02	.02	08	08	.01	.06	.13*	07	06	06
18. Mother's	15*	.12*	.12^	.14*	.01	.01	.13*	.23**	.21**	01	.04	20**
education (year)												
19. Location ^{a, c}	.24***	.00	.02	04	.16*	.11	.01	12	08	09	07	.39***

Table 11 Zero-order correlations between the study variables and covariates

 $^{^{\wedge}}p$ < .1, $^{*}p$ < 0.05 level. $^{**}p$ < 0.01 level. $^{***}p$ < .001

1m = at 1 month old, 1y = at 1 year old, 2y = at 2 years old, SR = self-regulation, Mom with child = Hours the mother spent with her child per day, ^a = Spearman's rho, ^b = Child gender (boy = 1, girl = 2), ^c = Location (Chomthong = 1, Fang = 2).

Covariates (continue)	13.	14.	15.	16.	18.	18.	19.
	Pesti	Child	Mom	Mom	Income	Mother	Location
	cide	gender	with	with		's edu	
			child	child			
			_1y	_2y			
13. Pesticide	1						
14. Child gender ^a	07	1					
15. Mom with child_1y	12	.10	1				
16. Mom with child_2y	.13*	00	.26**	1			
18. Income	.08	02	05	06	1		
18. Mother's	26***	13*	.08	15*	.16**	1	
education							
19. Location ^a	.35***	07	14	.15*	10	52***	1

^p < .1, *p < 0.05 level. ** p < 0.01 level. *** p < .001

1m = at 1 month old, 1y = at 1 year old, 2y = at 2 years old, SR = self-regulation, Mom with child = Hours the mother spent with her child per day, ^a = Spearman's rho, ^b = Child gender (boy = 1, girl = 2), ^c = Location (Chomthong = 1, Fang = 2).

Study model analysis

In the final section, the self-regulation developmental path from 1 month to

2 years old and their mediators were explored with structural equation modeling

(SEM), using R program, lavaan package, bootstrap = 5000. The full information

maximum likelihood (FIML) was used as the missing data treatment.

จุหาลงกรณ์มหาวิทยาลัย

From the proposed model in Figure 4, all the variables were analyzed as

observed variables and were controlled for prenatal pesticide exposure, mother's

education in years, and location.

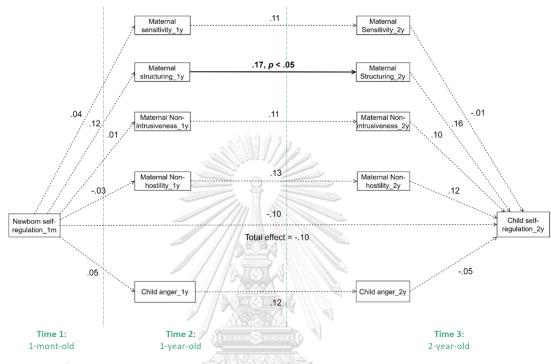
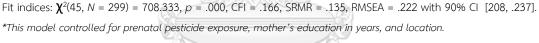


Figure 4 The proposed study model with standardized path coefficients of direct effects and total effect.

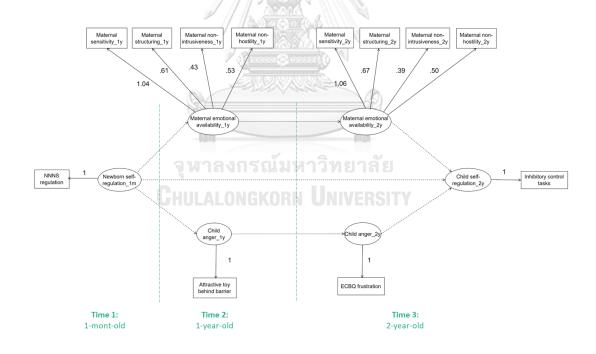


จุหาลงกรณ์มหาวิทยาลัย

Form the proposed model analysis (Figure 4), the fit indices of the model indicated unacceptable fit, which made this model's result unreliable, $\chi^2(45, N = 299) = 708.333$, p = .000, CFI = .166, SRMR = .135, RMSEA = .222 with 90% CI [208, .237].

Therefore, a revised study model was investigated. Modification indices suggested that maternal sensitivity, maternal structuring, maternal non-intrusiveness, and maternal non-hostility should be analyzed as latent variables at both 1-year-old and 2-year-old. This might be because all the maternal emotional availability dimensions are based on how the mother provided emotional availability responses to the child. In addition, the correlations between maternal emotional availability dimensions are also correlated with each other (see triangles in Table 11). So, all the dimensions can load into one overall maternal emotional availability. A confirmatory factor analysis revealed acceptable fit between measurement model and the data, $\chi^2(43, N = 299) = 164.127, p = .000, CFI = .831, SRMR = .070, RMSEA = .097$ with 90% CI [.082, .113], as shown in Figure 5.

Figure 5 The first revised measurement model with factor loadings



Fit indices: $\chi^2(43, N = 299) = 164.127$, p = .000, CFI = .831, SRMR = .070, RMSEA = .097 with 90% CI [082, .113]. *This model controlled for prenatal pesticide exposure, mother's education in years, and location.

However, an inspection of modification indices suggested that estimating a parameter of residual covariance between maternal sensitivity and maternal structuring for both 1-year-old and 2-year-old would improve the model fit. This may be because sensitivity is a basis for good structuring. For example, mother would not get a high score on structuring if she was not sensitive enough to adjust her guidance based on the child's behavior. After estimating a parameter of residual covariance between maternal sensitivity and maternal structuring for both 1-year-old and 2-year-old, the expected correlations between maternal sensitivity and maternal structuring were .63 at 1 year old and .70 at 2 years old. The second revised measurement model yielded an acceptable global fit, $\chi^2(41, N = 299) = 63.094$, p = .015, CFI = .969, SRMR = .047, RMSEA = .042 with 90% CI [.019, .062] (Hu & Bentler, 1999), as shown in Figure 6.

CHULALONGKORN UNIVERSITY

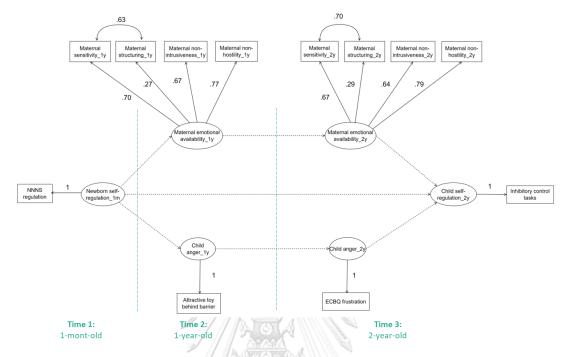


Figure 6 The second revised measurement model with factor loadings and

correlations between measurement residuals

Fit indices: $\chi^2(41, N = 299) = 63.094$, p = .015, CFI = .969, SRMR = .047, RMSEA = .042 with 90% CI [019, .062]. *This model controlled for prenatal pesticide exposure, mother's education in years, and location.



Therefore, the second revised measurement model was used in the final

revised study model analysis to examine the association between newborn self-CHULALONGKORN UNIVERSITY regulation at 1 month to child self-regulation at 2 years. In addition, to examine associations from mediators at 1 year old to the outcome, paths from mediators at 1 year to child self-regulation at 2 years were added into the revised study model as well (Figure 7).

Figure 7 The final revised study model with standardized path coefficients of direct effects and total effect, factor loading, and the correlation between measurement residuals.

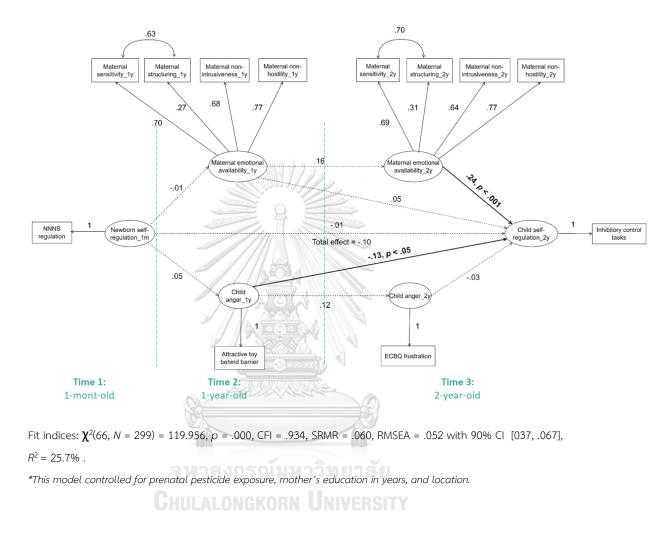


Figure 7 shows the results of the final revised study model with an acceptable global fit, χ^2 (66, *N* = 299) = 119.956, *p* = .000, CFI = .934, SRMR = .060, RMSEA = .052 with 90% CI [.037, .067]. From the final revised study model analysis (Figure 7), two regression paths in this model were statistically significant and in the expected direction. The modification indices did not suggest any further regression paths. First, higher level of child anger at 1 year old predicted lower level of child

self-regulation at 2 years old. Second, lower level of maternal emotional availability at 2 years old predicted lower level of child self-regulation at 2 years old. Additionally, covariates in this study model had significant associations with some study variables. The location (Chomthong = 1, Fang = 2), was positively and significantly associated with maternal emotional availability at 1 year old, and child self-regulation at 2 years old. The prenatal pesticide exposure was not significantly associated with any study variables. Table 12 presented all path coefficients of the revised study model.

However, it showed that newborn self-regulation at 1 month old had no association with child self-regulation at 2 years old, and 4 mediators (i.e., child anger temperament at 1 year old and 2 years old and maternal emotional availability at 1 year old and 2 years old) were not mediators between newborn self-regulation at 1 month old and child-self-regulation at 2 years old in this model. The maternal emotional availability at 1 year old had no association with maternal emotional availability at 2 years old. Similarly, child anger at 1 year old had no association with child anger at 2 years old.

The coefficient of determination (R^2) indicates that 25.7% of the variance in child self-regulation at 2 years old can be explained by its predictors and covariates in the revised study model.

Path coefficients	Estimate	SE	p - value	β	95% CI
Revised study model					
Newborn self-regulation_1m -> Child anger_1y	.40	.52	.44	.05	[65, 1.42]
Newborn self-regulation_1m -> Maternal EA_1y	01	.11	.94	01	[21, .20]
Newborn self-regulation_1m -> Child anger_2y	13	.12	.26	07	[36, .10]
Newborn self-regulation_1m -> Maternal EA_2y	03	.10	.74	03	[23, .16]
Newborn self-regulation_1m -> Child self-regulation_2y	12	.07	.11	09	[26, .03]
Child anger_1y -> Child anger_2y	.03	.02	.12	.12	[01, .06]
Child anger_1y -> Child self-regulation_2y	02	.01	.046	13	[04, .00]
Maternal EA_1y -> Maternal EA_2y	.16	.10	.12	.16	[03, .37]
Maternal EA_1y -> Child self-regulation_2y	.04	.08	.56	.05	[11, .20]
Child anger_2y -> Child self-regulation_2y	02	.04	.59	03	[10, .06]
Maternal EA_2y -> Child self-regulation_2y	.24	.07	.000	.24	[.11, .38]
Covariates	MV C				
Pesticide -> Child anger_1y	99	.52	.06	13	[-2.09,00]
Pesticide -> Child anger_2y	18	.13	.19	10	[45, .07]
Pesticide -> Maternal EA_1y	13	.10	.22	11	[33, .07]
Pesticide -> Maternal EA_2y	.01	.09	.95	.01	[17, .18]
Pesticide -> Child self-regulation_2y	09	.08	.27	08	[22, .08]
Mother education -> Child anger_1y	.15	.07	.04	.14	[.01, .30]
Mother education -> Child anger_2y	.03	.02	.11	.13	[01, .07]
Mother education -> Maternal EA_1y	.03	.01	.05	.18	[.00, .06]
Mother education -> Maternal EA_2y	13 v. ⁰¹ 1 a	.02	.72	.04	[02, .04]
Mother education -> Child self-regulation_2y	00	.01	.90	01	[02, .02]
Location -> Child anger_1y FIULALONGKORN	UN 1.11	.81	.17	.10	[44, 2.74]
Location -> Child anger_2y	.28	.19	.15	.11	[01, .66]
Location -> Maternal EA_1y	.49	.17	.003	.29	[.17, .82]
Location -> Maternal EA_2y	19	.16	.23	12	[49, .11]
Location -> Child self-regulation_2y	.72	.12	.000	.44	[.50, .96]
Indirect					
Newborn SR_1m -> Child anger_1y -> Child anger_2y	00	.00	.79	00	[00, .00]
-> Child SR_2y					
Newborn SR_1m -> Maternal EA_1y -> Maternal EA_2y	00	.01	.95	00	[01, .01]
-> Child SR_2y					
Newborn SR_1m -> Child anger_1y -> Child SR_2y	01	.01	.52	01	[04, .01]
Newborn SR_1m -> Child anger_2y -> Child SR_2y	.00	.01	.71	.00	[01, .02]
Newborn SR 1m -> Maternal EA 1y -> Child SR 2y	00	.01	.97	00	[02, .02]

Table 12 Path coefficients, unstandardized estimations, standard error,

standardized estimations, and 95% confident interval of revised study model.

Path coefficients	Estimate ^a	SE	p - value	β⊳	95% CI
Newborn SR_1m -> Maternal EA_2y -> Child SR_2y	01	.03	.76	01	[06, .04]
Total effect	13	.07	.08	10	[27, .02]

^a = unstandaradized estimations, ^b = standardized estimations, Bold indicates statistically significant path coefficients.

In sum, this study model, which consisted of 6 study variables and 3 covariates, found that lower level of child anger temperament at 1 year old and higher quality of mother-child interaction, indicated by maternal emotional availability at 2 years old, are significant predictors of higher level of child self-regulation at 2 years old. However, the child anger temperament and the quality of mother-child interaction at both ages were not the mediators of relation between the newborn self-regulation and child self-regulation at 2 years old.

Chapter 4

Discussion

The goal of this study was to investigate the association between newborn self-regulation at 1 month old and child self-regulation at 2 years old, with the child anger temperament and quality of mother-child interaction at 1 year and 2 years of age as mediators for child self-regulation.

We observed that lower child anger temperament at one year predicted higher self-regulation at 2 years and higher quality of mother-child interaction at two years also predicted better child self-regulation at two years. Furthermore, exploration of different cultures within our study also revealed differences in selfregulation at two years that can inform understanding of different parenting approaches. However, newborn self-regulation did not predict child self-regulation at two years and was not significantly associated with child anger temperament or quality of mother-child interaction at one or two years of age in this study model. Moreover, quality of mother-child interaction at one year and child anger temperament as reported by the primary caretaker at 2 years were not significantly associated with child self-regulation at 2 years.

Thus, the hypothesized mediation model was not supported by our data. However, our study findings are congruent with previous studies. For instance, Geeraerts, Backer, & Stifter, (2020) found that infants with lower negative emotional reactivity combined with highly sensitive caregiving predicted better self-regulation at preschool age. Similarly, Kim & Kochanska (2012) found that highly negative emotion combined with unresponsive relationship with the mother were risk factors for lower child self-regulation.

Interestingly as we controlled the location variable, we found that location where the children were raised in this sample had significant association with quality of mother-child interaction at 1 year old and child self-regulation at 2 years old. The participants who lived in Fang seemed to have higher levels of quality of motherchild interaction and child self-regulation. This may be because of cultural differences between these 2 locations. This does not mean that living in more rural area would benefit children's self-regulation and other cognitive outcomes later in life. But to suggest that the difference between urban, suburban, and rural characteristics of their lifestyles and environments should be investigated further to understand its effect on child self-regulation. Some studies found that children who grew up in disadvantaged environments could be outperforming children in advantaged environment on self-regulation tasks, especially inhibitory control (Mousavi, & Gharibzadeh, 2022). For example, Lamm et al. (2018) found that Cameroonian Nso preschoolers, who lived in rural Cameroonian Nso farming family, could perform inhibitory control delayed task better than the urban German middleclass. They also suggested that mothers in Cameroonian Nso were more focused on

hierarchical relational socialization goals which supported the child's ability to inhibit their behavior more than child-centered parenting from German middle-class mothers. From these findings we can see that children who lived in disadvantaged and more hierarchical relational socialization goals, seemed to have better inhibitory control. So, the children who live in the hierarchical relational socialization may be advantaged in at least one basic dimension of self-regulation and executive function.

Therefore, if these children can access stimulating environments that promote other dimensions of self-regulation and executive function (i.e., cognitive flexibility and working memory), these children may be longitudinally outperforming children from socio-economic advantaged environments. Because they are calmer and can inhibit themselves better, they may be more ready to learn and improve further cognitive skills.

Newborn self-regulation did not predict child anger temperament, maternal emotional availability at both ages, and child self-regulation at 2 years old. This might be for several reasons. Newborn self-regulation scores from this sample are mostly in the range of normal development based on data from a US sample (Provenzi et al. 2018). When comparing the normative data with the scores in our study, the mean score of Thai newborn self-regulation is higher. The minimum and maximum scores of this study are higher than the scores from the normative data as well. This may indicate that newborns in our sample are at less risk for lower neurobehavioral self-regulation at birth. Consequently, the NNNS measurement may be more effective to discriminate between newborns with normal development and newborns with developmental risk (e.g., preterm, low birth weight, or birth complication).

Usually, NNNS studies grouped newborns into NNNS profiles, rather than using the individual NNNS scales. Additionally, the mean score of newborn self-regulation in this study is comparable to self-regulation mean scores of newborns in normal development profile from other studies (Liu et al., 2010; Parikh et al., 2022; Sucharew et al., 2012). One reason is because we included subjects who were not at risk for developmental delay (i.e., gestation more than 32 weeks, weight after birth is more than 1,500 grams, and healthy, no anomaly). Second, measurements of selfregulation at birth and at 2 years old tap different aspects of self-regulation. NNNS self-regulation capture the newborn's capacity to organize motor activity, physiology, and state, to keep him/herself in calm state (Lester & Tronick, 2004). In constrast, self-regulation at 2 years requires children to inhibit impulsive responses, listen to instruction, and keep the instruction in mind to follow the instruction correctly. The self-regulation at 2 years old requires more cognitive abilities than newborn selfregulation which was more about physiological and state modulation.

Therefore, this finding suggested that it may be more effective to observe all aspects of the child's characteristics and neurodevelopmental signs to study its

99

impact on later mother-child interaction and developmental outcomes such as difficult temperament or self-regulation.

Discontinuity of child anger temperament at 1 year old and 2 years old

Our study found no association between child anger at one and two years. This might be because the measurements of child anger differ between one and two years. Child anger at 1 year was measured by direct observation but child anger at 2 years was parent-report.

As mentioned earlier using parent-report might be capturing more of the reporter's perception toward the child, rather than the level of child anger itself. Additionally, parent-reports provide an overall view across many situations, but the direct observation measures child's behavior in a specific situation. Previous studies also found inconsistency between using parent-report and direct observation (Gagne & Goldsmith, 2011; Planalp et al., 2017). So, if the goal of a study is to assess the child's general emotional expression in daily life or in general situations, it may be appropriate to measure by parent-report. However, this study focused on child's temperamental intensity of anger reactivity that will impact child self-regulated ability. So, the direct observation of child anger reactivity in a specific situation was preferred. Furthermore, the variables in this model were measured by direct observation. The main result of this study model found that direct observation of

child anger at 1 year predicted child self-regulation at 2 years, but the prediction could not be found from the parent-report to child self-regulation at 2 years.

Therefore, we suggested for further study that will focus on child's behavior or emotional reactivity should use direct observation in a situation that induce the same emotional aspect (i.e., goal-blocking situation) for all participants and across all time points. Then, we can see the consistent result from the same aspects of behaviors, which may have a clearer picture of the relations between child anger temperament and child self-regulation.

Continuity and discontinuity between quality of mother-child interaction at 1 and 2 years old

When looking at the correlation matrix (see table 11 in chapter 3) between each dimension of maternal emotional availability, 3 dimensions (maternal sensitivity, maternal structuring, and maternal non-hostility) were positively correlated across time.

Maternal non-intrusiveness was not correlated between 1 year old and 2 years old. Further investigation of paired *t*-test found that the quality of maternal sensitivity significantly decreased from 1 to 2 years old, t(223) = 2.06, p < .05. In contrast, the quality of maternal non-intrusiveness increased from 1 to 2 years old, t(223) = -2.23, p < .05. No difference was found between 1 and 2 years old in maternal structuring and maternal non-hostility, suggesting that maternal structuring

and maternal non-hostility tend to be stable from one to two years of age. However, this study found no association between the maternal emotional availability between one and 2 years old.

The decrease of maternal sensitivity score and increase in maternal nonintrusiveness suggested that mothers in this sample tended to be less responsive and less involved with the child at 2 years old. The mothers were less responsive and uninvolved resulting in lower scores on maternal sensitivity. The less responsive and uninvolved means that mother had less chance to be intrusive as well, so they got higher non-intrusiveness scores (Biringen, 2008).

These findings suggested that maternal behaviors toward the child could change across time. This may be due to child's developmental changes as well. When the child was 1 year old, mother might need to be more responsive and use more physical control to help or manage the child's behavior. However, at 2 years old, the child has more autonomy and can help him/herself to do things, so some mothers may be less involved and show less support. This change of the maternal emotional availability of some mothers may be relevant to the association between maternal emotional availability at 2 years to child self-regulation at 2 years old. Presumably, mothers who have consistently high emotional availability may confer advantages for child self-regulation. Mothers who provide lower emotional availability at 1 year old but get better at 2 years old may also improve child selfregulation. Mothers who drop their quality of emotional availability may result in child's lower self-regulation. And mothers who show low emotional availability from the beginning at 1 year old may be most disadvantageous to the child selfregulation. Acknowledging the effect of pattern of change on child self-regulation may be helpful for designing effective interventions for each group. Moreover, these patterns of change may somehow be relevant to child anger temperament. Presumably, mothers who are with a highly anger reactivity child may decrease their sensitivity and involvement with the child.

The continuity and discontinuity of quality of mother-child interaction, measured by EAS, in this study expanded the age-relevance of mother-child interaction from previous studies (Biringen et al., 2000; Bornstein et al., 2010), on how maternal emotional availability continues or changes across 1 year and 2 years of age. So, we suggested that future research direction should investigate different patterns of change in maternal emotional availability which may differently effect the child self-regulation.

Correlations between child anger temperament and quality of mother-child interaction

Further investigation on the correlations between child anger temperament and quality of mother-child interaction (see table 11 in chapter 3) found that there was a small positive and significant correlation between child anger at 1 year and maternal structuring at 2 years (r = .15, p < .05). This positive correlation suggests that higher child anger at 1 year old correlated with slightly better score of maternal structuring at 2 years old. However, the predictive association between child anger at 1 year old and overall quality of mother-child interaction at 2 years old was not observed in the full model. The positive correlation between child anger and maternal structuring is unexpected. Because previous studies found that child difficult temperament, including anger, tended to associate with less quality of mother-child interaction (Laukkanen et al., 2014; Shiner & Caspi, 2003). However, the correlation found in this study may suggest some potential relation between early child anger reactivity and later quality of mother-child interaction, especially maternal structuring. One potential assumption is that mothers of higher anger reactive child may have more experience dealing and guiding the child. So, in the long-term these mothers may gradually develop more effective strategies to guide their child. The moderating effects of infant anger temperament in the association between mother-child interaction at 1 year old, mother-child interaction at 2 years old, and child self-regulation at 2 years old are recommended for future study.

Even though, this study was performed with children in SAWASDEE study who were selected as healthy with emphasis on pesticide exposure as the predictor. However, results in this study clearly revealed that the prenatal pesticide exposure did not have any impact on child anger temperament or self-regulation during the first 2 years of life (see Table 12). Therefore, this study's findings may generalize and can apply to other healthy rural Thai infants. The measurements used and the results of comparison in this study are from primarily western and US samples. This, thus, study suggesting that the direct observational measurements' protocol in this study was valid and can be used with Thai children. The results from this study may contribute to more data of child anger temperament, mother-child interaction, and development of child self-regulation in Thai culture. However, the participants in this study were limited to low income, agricultural, and rural families. This sample is homogeneous and lacks data from other socio-economic groups, occupations, and locations. Therefore, future study should explore with a broader range of participants.

In sum, these findings from the revised study model suggested that low level of child anger reactivity at 1 year old and high level of quality of mother-child interaction at 2 years old were the temperamental and maternal nurturing factors of better child self-regulation. These effects could be found even when controlled for prenatal pesticide exposure, mother's level of education, and cultural differences from where the child was raised. Additionally, the findings suggested valid assessments, normative data of Thai rural families and early time-points to assess or intervene the child temperamental risk and parental risk factors of child selfregulation.

Chapter 5

Conclusions, Limitations, and Suggestions

Purpose of this study

To study the mediating effect of child anger temperament and quality of

mother-child interaction on the relation between newborn self-regulation to later

self-regulation at 2 years old

Study variables

1. Predictor

The predictor of this study is newborn self-regulation measured when the

child was 1 month old. This was to assess child's nature of self-regulated ability.

2. Mediators

The mediators in this study consist of 4 variables

2.1 Child anger temperament at 1 year old - This was to assess child

anger reactivity at 1-year-old time point as a mediator in a developmental

path of newborn self-regulation to child self-regulation at 2 years old.

2.2 Child anger temperament at 2 years old - This was to assess child anger reactivity as a mediator at 2-year-old time point in a developmental path of newborn self-regulation to child self-regulation at 2 years old. 2.3 Maternal emotional availability at 1 year old - This was to assess quality of mother-child interaction at 1-year-old time point, as a mediator in a developmental path of newborn self-regulation to child self-regulation at 2 years old.

2.4 Maternal emotional availability at 2 years old - This was to assess quality of mother-child interaction at 2-year-old time point as a mediator in a developmental path of newborn self-regulation to child self-regulation at 2 years old.

3. Outcome

The outcome of this study is child self-regulation measured when the child was 2 years old. This was to assess child self-regulated ability as the outcomes of long-term intrinsic (newborn self-regulation and child anger temperament) and extrinsic (quality of mother-child interaction) influences.

CHULALONGKORN UNIVERSITY

Research Hypothesis

The relation between newborn self-regulation and child's later self-regulation at 2 years old is mediated by child anger temperament and quality of mother-child interaction.

Participants

This study is a part of the Study of Asian Women and their Offspring's Development and Environment Exposure (SAWASDEE Study), which is a prospective birth cohort study designed to examine the impact of prenatal exposure to OPs on infant neurodevelopment. The participants of this study were 322 mother-infant dyads. They were 160 boys (49.7%) and 162 girls (50.3%). Among 322 mother-child dyads, 216 dyads (67.1%) lived in Chomthong district, Chiangmai. The other 106 dyads (32.9%) lived in Fang district, Chiangmai.

Measurements

The measurements in this study consist of 7 measurements as follows:

1. Newborn self-regulation – measured by self-regulation subscale of NICU Network Neurobehavioral Scale (NNNS; Lester & Tronick, 2004)

2. Child anger temperament at 1 year old – measured by Attractive toy behind a barrier (ATB) episode of Laboratory temperament assessment battery (Lab-TAB) locomotor version 3.1 (Goldsmith & Rothbart, 1999)

3. Child anger temperament at 2 years old – measured by Frustration/distress to limitation subscale of Early Childhood Behavior Questionnaire Short Form (ECBQ-

sf; Putnam, Gartstein, & Rothbart, 2010)

4. Quality of mother-child interaction at 1 year old and 2 years old -

measured by Maternal dimensions of Emotional availability scale (EAS) 4th edition

(Biringen, 2008)

5. Child self-regulation at 2 years old consists of 3 battery tests:

5.1 Crayon delay (Joyce et al., 2016)

5.2 Snack delay (Kochanska et al., 2001, Spinrad et al., 2007)

5.3 Prohibited toy task (Harden et al., 2015; Kochanska et al., 2001)

Procedures

1. Inclusion and exclusion - 1,291 pregnant women who presented at

Chomthong hospital or Fang hospital, in Chiangmai Province were screened for their first antenatal care. Participants that were eligible for the study after delivery were *322 healthy mother-infant dyads*.

2. The participants were reminded of the appointment for each visit 1 month before and 1 day before the appointed date.

3. Session procedure were conducted, following the procedure for each age

4. Lastly, participants were appointed to the next visit and received the compensation.

Data analysis

visit.

The descriptive statistics, completers and non-completers comparison, and correlation analysis were explored. The self-regulation developmental path from 1 month old to 2 years old and their mediators were explored with structural equation modeling (SEM), using R program, lavaan package, bootstrap = 5000. The full information maximum likelihood (FIML) was used as the missing data treatment.

Results

The total sample size of this study is 322 mother-child dyads. The attrition rate was 13.04% of overall subjects at 1 year old and 16.46% at 2 years old. In this study, the total of 299 dyads were included in analysis, and missing data were treated with full information maximum likelihood (FIML).

This study found association between child anger temperament at 1 month old and child self-regulation at 2 years old was found (β = -.13, p < .05). Moreover, an association between the quality of mother-child interaction at 2 years old and child self-regulation at 2 years old was found (β = .24, p < .001), even when controlled for prenatal pesticide exposure, mother's education, and locations (R^2 = 25.7%). However, the mediated model was not support by the data. No association between the newborn self-regulation to later child self-regulation at 2 years old. In addition, child anger temperament at 1 year and 2 years, and quality of mother-child interaction at 1 year and 2 years were not mediators between newborn selfregulation and self-regulation at 2 years old.

Limitations and suggestions

1. The NNNS latent profile analysis is recommended to be used to distinguish the characteristics of neurodevelopment as a nature of newborns, rather than using only a subscale score. 2. Even though this study's findings may generalize and can apply to other healthy rural Thai infants. However, the participants in this study were limited to low income, agricultural, and rural families. Therefore, future study should explore with more type of participants to establish normative data that can be apply for Thai populations.

3. This study used direct observation at 1 year old, but mother-report questionnaires to assess child anger temperament at 2 years old, which did not associate to child self-regulation at 2 years old. Future study should use a direct observational measurement to assess child anger temperament at both 1-year and 2year time points. This is to clarify further information about how child anger temperament at both 1 year and 2 years effect on child self-regulation.

4. The moderation effect of child anger temperament on the relations of mother-child interaction, and child self-regulation, as well as moderation effect of mother-child interaction on the relation between child anger temperament and child self-regulation should be investigated further.

5. Further study should be investigated to child cognitive development outcomes later after 2 years old. The inhibitory control is just a fundamental of child self-regulation at early age. When children grow older the definition of self-regulation ability becomes more complex and need more cognitive function to perform more strategic and effective self-regulation, such as effortful control, planning, or cognitive shifting. The further investigation will provide the full picture of the benefit of protecting the child from the risk factors at early stages.

6. This study suggested that associations between different patterns of change in quality of mother-child interaction and the development of child self-regulation should be studied further.

7. This study suggested that 1 year old might be a sensitive period for assessing the temperamental and maternal factors in development of child selfregulation. Future research on preventive early intervention for high anger child should be developed, such as quality of mother-child interaction enhancement program and effective parenting strategies for child anger control.



REFERENCES

- Berk, L. E., Mann, T. D., & Ogan, A. T. (2006). Make-believe play: Wellspring for development of self-regulation. *Play= learning: How play motivates and enhances children's cognitive and social-emotional growth*, 74-100.
- Bernier, A., Carlson, S. M., & Whipple, N. (2010). From external regulation to selfregulation: Early parenting precursors of young children's executive functioning. *Child development*, *81*(1), 326-339.
- Biringen, Z. (2008). The Emotional Availability (EA) Scales, Infancy/Early Childhood Version (child age: 0–5 years).//

/////

- Biringen, Z., Damon, J., Grigg, W., Mone, J., Pipp-Siegel, S., Skillern, S., & Stratton, J. (2005). Emotional availability: Differential predictions to infant attachment and kindergarten adjustment based on observation time and context. *Infant Mental Health Journal: Official Publication of The World Association for Infant Mental Health*, 26(4), 295-308.
- Biringen, Z., Derscheid, D., Vliegen, N., Closson, L., & Easterbrooks, M. A. (2014). Emotional availability (EA): Theoretical background, empirical research using the EA Scales, and clinical applications. *Developmental review*, 34(2), 114-167.
- Biringen, Z., Matheny, A., Bretherton, I., Renouf, A., & Sherman, M. (2000). Maternal representation of the self as parent: Connections with maternal sensitivity and maternal structuring. *Attachment & Human Development*, *2*(2), 218-232.
- Bornstein, M. H., Suwalsky, J. T. D., Putnick, D. L., Gini, M., Venuti, P., de Falco, S., Heslington, M., & de Galperín, C. Z. (2010). Developmental continuity and stability of emotional availability in the family: Two ages and two genders in child-mother dyads from two regions in three countries. *International Journal*

of Behavioral Development, 34(5), 385– 397. <u>https://doi.org/10.1177/0165025409339080</u>

- Bridgett, D. J., Gartstein, M. A., Putnam, S. P., Lance, K. O., Iddins, E., Waits, R., Van Vleet, J., & Lee, L. (2011). Emerging effortful control in toddlerhood: The role of infant orienting/regulation, maternal effortful control, and maternal time spent in caregiving activities. *Infant Behavior & Development, 34*(1), 189-199. <u>https://doi.org/10.1016/j.infbeh.2010.12.008</u>
- Buss, K. A., & Goldsmith, H. H. (1998). Fear and anger regulation in infancy: Effects on the temporal dynamics of affective expression. Child development, 69(2), 359-374.
- Cambron, C., Kosterman, R., Catalano, R. F., Guttmannova, K., Herrenkohl, T. I., Hill, K.
 G., & Hawkins, J. D. (2017). The role of self-regulation in academic and behavioral paths to a high school diploma. *Journal of developmental and life-course criminology*, 3(3), 304-325.
- Cheng, N., Lu, S., Archer, M., & Wang, Z. (2018). Quality of maternal parenting of 9month-old infants predicts executive function performance at 2 and 3 years of age. *Frontiers in psychology*, *8*, 2293.
- De Falco, S., Emer, A., Martini, L., Rigo, P., Pruner, S., & Venuti, P. (2014). Predictors of mother–child interaction quality and child attachment security in at-risk families. *Frontiers in psychology*, *5*, 898. doi: 10.3389/fpsyg.2014.00898.
- DeGangi, G. A., Breinbauer, C., Roosevelt, J. D., Porges, S., & Greenspan, S. (2000). Prediction of childhood problems at three years in children experiencing disorders of regulation during infancy. *Infant Mental Health Journal: Official Publication of The World Association for Infant Mental Health, 21*(3), 156-175.
- DeSantis, A., Coster, W., Bigsby, R., & Lester, B. (2004). Colic and fussing in infancy, and sensory processing at 3 to 8 years of age. *Infant Mental Health Journal:*

Official Publication of The World Association for Infant Mental Health, 25(6), 522-539.

- DeSantis, A., Harkins, D., Tronick, E., Kaplan, E., & Beeghly, M. (2011). Exploring an integrative model of infant behavior: What is the relationship among temperament, sensory processing, and neurobehavioral measures?. *Infant Behavior and Development*, *34*(2), 280-292.
- Diamond, A. (2013). Executive functions. Annual review of psychology, 64, 135-168.

Eisenberg, N. (2005). Temperamental effortful control (self-regulation). *Encyclopedia* on early childhood development.

Eisenberg, N., Vidmar, M., Spinrad, T. L., Eggum, N. D., Edwards, A., Gaertner, B., & Kupfer, A. (2010). Mothers' teaching strategies and children's effortful control: A longitudinal study. *Developmental psychology*, *46*(5), 1294-1308.

Enders, C. K., & Bandalos, D. L. (2001). The relative performance of full information maximum likelihood estimation for missing data in structural equation models. *Structural equation modeling*, *8*(3), 430-457.

Errico, S. (2017). The rights of indigenous peoples in Asia. *Geneva: International Labour Organisation*.

GHULALONGKORN UNIVERSITY

- Eskenazi, B., Marks, A. R., Bradman, A., Harley, K., Barr, D. B., Johnson, C., Morga, N., & Jewell, N. P. (2007). Organophosphate pesticide exposure and neurodevelopment in young Mexican-American children. *Environmental health perspectives*, *115*(5), 792-798.
- Fox, N. A., & Calkins, S. D. (2003). The development of self-control of emotion: Intrinsic and extrinsic influences. Motivation and emotion, 27(1), 7-26.
- Frick, M. A., Forslund, T., Fransson, M., Johansson, M., Bohlin, G., & Brocki, K. C. (2018). The role of sustained attention, maternal sensitivity, and infant temperament

in the development of early self-regulation. *British Journal of Psychology*, *109*(2), 277-298.

- Gable, S., & Isabella, R. A. (1992). Maternal contributions to infant regulation of arousal. *Infant Behavior and Development*, *15*(1), 95-107.
- Gagne, J. R., & Goldsmith, H. (2011). A longitudinal analysis of anger and inhibitory control in twins from 12 to 36 months of age. *Developmental Science*, *14*(1), 112-124.
- Garvin, M. C., Tarullo, A. R., Van Ryzin, M., & Gunnar, M. R. (2012). Postadoption parenting and socioemotional development in postinstitutionalized children. *Development and psychopathology*, *24*(1), 35-48.

- Geeraerts, S. B., Backer, P. M., & Stifter, C. A. (2020). It takes two: Infants' moderate negative reactivity and maternal sensitivity predict self-regulation in the preschool years. *Developmental Psychology, 56*(5), 869– 879. <u>https://doi.org/10.1037/dev0000921</u>
- Geva, R., Schreiber, J., Segal-Caspi, L., & Markus-Shiffman, M. (2014). Neonatal brainstem dysfunction after preterm birth predicts behavioral inhibition. *Journal of Child Psychology and Psychiatry*, *55*(7), 802-810.
- Goldsmith, H.H., Reilly, J., Lemery, K.S., Longley, S., & Prescott, A. (1995). The laboratory temperament assessment battery-preschool version: Description of procedures. Unpublished technical manual.
- Goldsmith, H.H., & Rothbart, M.K. (1999). The laboratory temperament assessment battery. Unpublished technical manual.
- Gustavson, K., von Soest, T., Karevold, E., & Røysamb, E. (2012). Attrition and generalizability in longitudinal studies: findings from a 15-year populationbased study and a Monte Carlo simulation study. *BMC public health, 12*(1), 1-11.

- Harden, B. J., Duncan, A. D., Morrison, C. I., Panlilio, C., & Clyman, R. B. (2015).Compliance and internalization in preschool foster children. *Children and youth services review*, *55*, 103-110.
- Heatherton, T. F., & Wagner, D. D. (2011). Cognitive neuroscience of self-regulation failure. *Trends in cognitive sciences*, *15*(3), 132-139.
- Hu, L. T., & Bentler, P. M. (1999). Cutoff criteria for fit indexes in covariance structure analysis: Conventional criteria versus new alternatives. *Structural equation modeling: a multidisciplinary journal*, 6(1), 1-55.
- Jaramillo, J. M., Rendón, M. I., Muñoz, L., Weis, M., & Trommsdorff, G. (2017). Children's self-regulation in cultural contexts: The role of parental socialization theories, goals, and practices. *Frontiers in psychology*, *8*, Article 923. https://doi.org/10.3389/fpsyg.2017.00923
- Joyce, A. W., Kraybill, J. H., Chen, N., Cuevas, K., Deater-Deckard, K., & Bell, M. A. (2016). A longitudinal investigation of conflict and delay inhibitory control in toddlers and preschoolers. *Early education and development*, *27*(6), 788-804.

Keller, H., Yovsi, R., Borke, J., Kärtner, J., Jensen, H., & Papaligoura, Z. (2004).
Developmental consequences of early parenting experiences: Self-recognition and self-regulation in three cultural communities. *Child development*, *75*(6), 1745-1760.

- Kim, S., & Kochanska, G. (2012). Child temperament moderates effects of parent– child mutuality on self-regulation: A relationship-based path for emotionally negative infants. *Child development*, *83*(4), 1275-1289.
- Kochanska, G., Coy, K. C., & Murray, K. T. (2001). The development of self-regulation in the first four years of life. *Child development*, *72*(4), 1091-1111.
- Kochanska, G., & Kim, S. (2013). Difficult temperament moderates links between maternal responsiveness and children's compliance and behavior problems

in low-income families. *Journal of Child Psychology and Psychiatry*, *54*(3), 323-332.

- Kochanska, G., Murray, K., & Coy, K. C. (1997). Inhibitory control as a contributor to conscience in childhood: From toddler to early school age. *Child development*, *68*(2), 263-277.
- Kochanska, G., Murray, K. T., & Harlan, E. T. (2000). Effortful control in early childhood: continuity and change, antecedents, and implications for social development. *Developmental psychology*, *36*(2), 220-232. https://doi.org/10.1037/0012-1649.36.2.220
- Kopp, C. B. (1982). Antecedents of self-regulation: a developmental perspective. *Developmental psychology*, *18*(2), 199-214.
- Lamm, B., Keller, H., Teiser, J., Gudi, H., Yovsi, R. D., Freitag, C., Poloczek S, Fassbender I, Suhrke J, Teubert M, Vöhringer I, Knopf M, Schwarzer G, & Lohaus, A. (2018). Waiting for the second treat: Developing culture-specific modes of self-regulation. *Child development*, *89*(3), 261-277.

Laukkanen, J., Ojansuu, U., Tolvanen, A., Alatupa, S., & Aunola, K. (2014). Child's difficult temperament and mothers' parenting styles. *Journal of Child and Family Studies*, *23*(2), 312-323. **Chiversity**

- Lehman, E. B., Steier, A. J., Guidash, K. M., & Wanna, S. Y. (2002). Predictors of compliance in toddlers: Child temperament, maternal personality, and emotional availability. Portions of the research were presented at the Conference on Human Development, Mobile, AL, March 6, 1998. *Early Child Development and Care*, 172(3), 301-310.
- Lewis, C., Koyasu, M., Oh, S., Ogawa, A., Short, B., & Huang, Z. (2009). Culture, executive function, and social understanding. *New directions for child and adolescent development, 2009*(123), 69-85.

- Lester, B. M., & Tronick, E. Z. (2004). The neonatal intensive care unit network neurobehavioral scale procedures. *Pediatrics*, *113*(Supplement 2), 641-667.
- Liu, J., Bann, C., Lester, B., Tronick, E., Das, A., Lagasse, L., Bauer, C., Shankaran, S. & Bada, H. (2010). Neonatal neurobehavior predicts medical and behavioral outcome. *Pediatrics*, *125*(1), 90-98.
- Lundqvist-Persson, C. (2001). Correlation between level of self-regulation in the newborn infant and developmental status at two years of age. *Acta Paediatrica*, *90*(3), 345-350.
- Marks, A. R., Harley, K., Bradman, A., Kogut, K., Barr, D. B., Johnson, C., Calderon, N., & Eskenazi, B. (2010). Organophosphate pesticide exposure and attention in young Mexican-American children: the CHAMACOS study. *Environmental health perspectives*, *118*(12), 1768-1774.
- McClelland, M. M., Cameron, C. E., Wanless, S. B., Murray, A., Saracho, O., & Spodek,
 B. (2007). Executive function, behavioral self-regulation, and social-emotional competence. *Contemporary Perspectives on Social Learning in Early Childhood Education*, 1, 113-137.
- McClelland, M., Geldhof, J., Morrison, F., Gestsd´ottir, S., Cameron, C., Bowers, E.,
 Duckworth, A., Little, T., Grammer, J. (2018). Self-regulation. In: Halfon, N.,
 Forrest, C.B., Lerner, R.M., Faustman, E.M. (Eds.), *Handbook of Life Course Health Development*. Springer International Publishing, Cham, Switzerland,
 275–298. <u>https://doi.org/10.1007/978-3-319-47143-3</u>.
- Moffitt, T. E., Arseneault, L., Belsky, D., Dickson, N., Hancox, R. J., Harrington, H., Houts,
 R., Poulton, R., Roberts, B. W., Ross, S., & Sears, M. R. (2011). A gradient of
 childhood self-control predicts health, wealth, and public safety. *Proceedings* of the national Academy of Sciences, 108(7), 2693-2698.

- Mousavi, S. Z., & Gharibzadeh, S. (2022). Growing up in a challenging environment: A cultural analysis of self-regulation development in poverty. *European Journal of Developmental Psychology*, *19*(2), 283-300.
- Nota, L., Soresi, S., & Zimmerman, B. J. (2004). Self-regulation and academic achievement and resilience: A longitudinal study. *International journal of educational research*, *41*(3), 198-215.
- Panuwet, P., Siriwong, W., Prapamontol, T., Ryan, P. B., Fiedler, N., Robson, M. G., & Barr, D. B. (2012). Agricultural pesticide management in Thailand: status and population health risk. *Environmental science & policy*, *17*, 72-81.
- Parikh, A. N., Triplett, R. L., Wu, T. J., Arora, J., Lukas, K., Smyser, T. A., Miller, J.P., Luby, J.L., Rogers, C.E., Barch, D.M. and Warner, B.B., & Smyser, C. D. (2022).
 NICU Network Neurobehavioral Scale Profiles in term infants: Associations with maternal adversity, medical risk, and neonatal outcomes. *The Journal of Pediatrics*. 246, 71-79. https://doi.org/10.1016/j.jpeds.2022.04.016
- Planalp, E. M., Van Hulle, C., Gagne, J. R., & Goldsmith, H. H. (2017). The Infant version of the Laboratory Temperament Assessment Battery (Lab-TAB): Measurement properties and implications for concepts of temperament. *Frontiers in Psychology, 8,* Article 846. <u>https://doi.org/10.3389/fpsyg.2017.00846</u>
- Provenzi, L., Olson, K., Giusti, L., Montirosso, R., DeSantis, A., & Tronick, E. (2018). NICU Network Neurobehavioral Scale: 1-month normative data and variation from birth to 1 month. *Pediatric Research*, *83*(6), 1104-1109.
- Putnam, S. P., Jacobs, J., Gartstein, M. A., & Rothbart, M. K. (2010, March).
 Development and assessment of short and very short forms of the Early
 Childhood Behavior Questionnaire. *Poster presented at International Conference on Infant Studies*, Baltimore, MD.
- Putnam, S. P., Rothbart, M. K., & Gartstein, M. A. (2008). Homotypic and heterotypic continuity of fine-grained temperament during infancy, toddlerhood, and

early childhood. Infant and Child Development: An International Journal of Research and Practice, 17(4), 387-405.

- Rauh, V. A., Perera, F. P., Horton, M. K., Whyatt, R. M., Bansal, R., Hao, X., Liu, J., Barr,
 D. B., Slotkin, T. A. & Peterson, B. S. (2012). Brain anomalies in children exposed prenatally to a common organophosphate pesticide. *Proceedings of the National Academy of Sciences*, *109*(20), 7871-7876.
- Rothbart, M. K., Ellis, L. K., & Posner, M. I. (2004). Temperament and selfregulation. *Handbook of self-regulation: Research, theory, and applications*, *2*, 441-460.
- Rothbart, M. K., & Posner, M. I. (1985). Temperament and the Development of Self-Regulation. In: Hartlage, L.C., Telzrow, C.F. (eds) *The Neuropsychology of Individual Differences. Perspectives on Individual Differences*. Springer, Boston, MA. <u>https://doi.org/10.1007/978-1-4899-3484-0_5</u>
- Rothbart, M. K., Posner, M. I., & Kieras, J. (2006). Temperament, Attention, and the Development of Self-Regulation. *Blackwell Handbook of Early Childhood Development*, 338-357.
- Scaramella, L. V., & Leve, L. D. (2004). Clarifying parent–child reciprocities during early childhood: The early childhood coercion model. *Clinical child and family psychology review*, 7(2), 89-107.
- Schlam, T. R., Wilson, N. L., Shoda, Y., Mischel, W., & Ayduk, O. (2013). Preschoolers' delay of gratification predicts their body mass 30 years later. *The Journal of pediatrics*, *162*(1), 90-93.
- Shiner, R., & Caspi, A. (2003). Personality differences in childhood and adolescence: Measurement, development, and consequences. *Journal of child psychology and psychiatry*, 44(1), 2-32.
- Shoda, Y., Mischel, W., & Peake, P. K. (1990). Predicting adolescent cognitive and selfregulatory competencies from preschool delay of gratification: Identifying

diagnostic conditions. *Developmental psychology*, *26*(6), 978-986. https://doi.org/10.1037/0012-1649.26.6.978

- Spinrad, T. L., Eisenberg, N., Gaertner, B., Popp, T., Smith, C. L., Kupfer, A., Greving, K., Liew, J., & Hofer, C. (2007). Relations of maternal socialization and toddlers' effortful control to children's adjustment and social competence. *Developmental Psychology*, *43*(5), 1170– 1186. <u>https://doi.org/10.1037/0012-1649.43.5.1170</u>
- Sroufe, L. A. (1979). The coherence of individual development: Early care, attachment, and subsequent developmental issues. *American psychologist*, *34*(10), 834–841. <u>https://doi.org/10.1037/0003-066X.34.10.834</u>
- Sucharew, H., Khoury, J. C., Xu, Y., Succop, P., & Yolton, K. (2012). NICU Network Neurobehavioral Scale profiles predict developmental outcomes in a low-risk sample. *Paediatric and perinatal epidemiology*, *26*(4), 344-352.
- Taber, K. S. (2018). The use of Cronbach's alpha when developing and reporting research instruments in science education. *Research in science education*, *48*(6), 1273-1296.
- Tangney, J. P., Baumeister, R. F., & Boone, A. L. (2004). High self-control predicts good adjustment, less pathology, better grades, and interpersonal success. *Journal of personality*, *72*(2), 271-324.
- Thanachotiwan, T. (2017). Development and validation of emotion assessments for Thai infants aged 12 months (Master's thesis, Chulalongkorn University, Bangkok, Thailand). Retrieved from <u>http://cuir.chula.ac.th/bitstream/123456789/60204/1/5977614338.pdf</u>
- Tronick, E., & Lester, B. M. (2013). Grandchild of the NBAS: The NICU Network Neurobehavioral Scale (NNNS) A Review of the Research Using the NNNS. *Journal of child and adolescent psychiatric nursing*, *26*(3), 193-203.

- Van Aken, C., Junger, M., Verhoeven, M., Van Aken, M. A. G., & Deković, M. (2007). The interactive effects of temperament and maternal parenting on toddlers' externalizing behaviours. *Infant and Child Development: An International Journal of Research and Practice*, 16(5), 553-572.
- Vink, M., Gladwin, T. E., Geeraerts, S., Pas, P., Bos, D., Hofstee, M., Durston, S., & Vollebergh, W. (2020). Towards an integrated account of the development of self-regulation from a neurocognitive perspective: A framework for current and future longitudinal multi-modal investigations. *Developmental Cognitive Neuroscience*, 45, 100829.
- Waters, E. (1995). Appendix A: The attachment Q-set (version 3.0). *Monographs of the society for research in child development*, 234-246.
- Wills, T. A., Walker, C., Mendoza, D., & Ainette, M. G. (2006). Behavioral and emotional self-control: Relations to substance use in samples of middle and high school students. *Psychology of Addictive Behaviors*, 20(3), 265-278.
- Ziv IV, Y., Aviezer, O., Gini, M., Sagi, A., & Karie, N. K. (2000). Emotional availability in the mother–infant dyad as related to the quality of infant–mother attachment relationship. *Attachment & Human Development, 2*(2), 149-169.

CHULALONGKORN UNIVERSITY

REFERENCES



Chulalongkorn University





เอกสารเลขที่ 51/2562

ฉบับที่/วันที่

เอกสารรับรองโครงการศึกษาวิจัยในมนุษย์ โดย คณะกรรมการพิทักษ์สิทธิ์สวัสดิภาพและป้องกันภยันตรายในการวิจัยกับมนุษย์ สถาบันวิจัยวิทยาศาสตร์สุขภาพ มหาวิทยาลัยเชียงใหม่ ขอรับรองว่า

โครงการวิจัย: ผลกระทบของการรับสัมผัสสารฆ่าแมลงตั้งแต่ในครรภ์ต่อการดำเนินของการพัฒนาระบบ ประสาทในกลุ่มเด็กไทยแรกเกิด: การเสริมสร้างศักยภาพการวิจัยด้านวิทยาการการรับสัมผัส และการพัฒนาระบบประสาทในประเทศไทย (รหัสโครงการวิจัย : 21/59)

หัวหน้าโครงการวิจัย: ดร.ทิพวรรณ ประภามณฑล

สังกัด: สถาบันวิจัยวิทยาศาสตร์สุขภาพ มหาวิทยาลัยเชียงใหม่

ได้รับการพิจารณาให้ขยายเวลาในการศึกษาวิจัยตั้งแต่วันที่ 31 ตุ<mark>ลาคม</mark> 2562 ถึงวันที่ 30 ตุ<mark>ลาคม</mark> 2563

รายการเอกสารที่รับรอง มีดังนี้

รายการเอกสาร

1.	โครงร่างการวิจัยฉบับสมบูรณ์ (ฉบับภาษาอังกฤษ)	1/2 ตุลาคม 2559
2.	แบบเสนอโครงร่างการวิจัยเพื่อขอรับการพิจารณาเชิงจริยธรรม (ฉบับภาษาไทย)	13/18 พฤาภาคม 2562
3.	เอกสารชี้แจงอาสาสมัครหญิงตั้งครรภ์และบุตร (ฉบับภาษาไทย)	11/1 กุมภาพันธ์ 2562
4.	เอกสารชี้แจงอาสาสมัครสามีหรือคู่สมรสของอาสาสมัครหญิงตั้งครรภ์ (ฉบับภาษาไทย)	2/27 มิถุนายน 2560
5.	เอกสารแสดงภาพเสมือนจริงการเก็บตัวอย่างเส้นผม (ฉบับภาษาไทย)	1/13 พฤศจิกายน 2560
6.	แบบคัดกรองอาสาสมัคร (ฉบับภาษาไทย)	3/17 กรกฎาคม 2561
7.	แบบสัมภาษณ์พื้นฐาน (สัมภาษณ์ทันทีหลังจากลงทะเบียน) (ฉบับ ภาษาไทย)	1/2 ตุลาคม 2559
8.	แบบสอบถามทางด้านความรู้ ทัศนคติและการใช้สารฆ่าศัตรูพืชและ สัตว์ (KAPs) (ฉบับภาษาไทย)	2/5 กันยายน 2560
9.	เอกสารสรุปการนัดของโครงการ (ฉบับภาษาไทย)	4/1 กุมภาพันธ์ 2562
10.	สมุดบันทึกอาสาสมัคร (ฉบับภาษาไทย)	3/22 สิงหาคม 2561

319

รายการเอกสาร

ฉบับที่/วันที่

11.	แผ่นพับประชาสัมพันธ์โครงการ (ฉบับภาษาไทย)	2/31 มกราคม 2561
12.	เอกสาร First Trimester Questionnaire (ฉบับภาษาไทย)	1/25 กันยายน 2560
13.	เอกสาร Second Trimester Questionnaire (ฉบับภาษาไทย)	1/25 กันยายน 2560
14.	เอกสาร Third Trimester Questionnaire (ฉบับภาษาไทย)	1/25 กันยายน 2560
15.	แบบสอบถามอาสาสมัครสามีหญิงตั้งครรภ์ (ฉบับภาษาไทย)	1/27 มิถุนายน 2560
16.	บัตรนัด (ฉบับภาษาไทย)	2/31 มกราคม 2561
17.	แบบสอบถามวัดภาวะสุขภาพจิต (ฉบับภาษาไทย)	1/14 มีนาคม 2561
	แบบสอบถามก่อนการตรวจวัดพัฒนาการโครงการสวัสดี (ฉบับภาษาไทย)	1/30 พฤษภาคม 2561
19.	แบบสอบถามก่อนการตรวจวัดพัฒนาการโครงการสวัสดี (ฉบับภาษาอังกฤษ)	1/30 พฤษภาคม 2561
20.	เอกสาร Initial Childhood Exposure Questionnaire (ฉบับภาษาไทย)	1/8 สิงหาคม 2561
21.	เอกสาร Initial Childhood Exposure Questionnaire (ฉบับภาษาอังกฤษ)	1/8 สิงหาคม 2561
22.	เอกสาร Follow-up Childhood Exposure Questionnaire (ฉบับภาษาไทย)	1/8 สิงหาคม 2561
23.	เอกสาร Follow-up Childhood Exposure Questionnaire (ฉบับภาษาอังกฤษ)	1/8 สิงหาคม 2561
24.	แบบประเมินพฤติกรรมทารก (ฉบับภาษาไทย)	2/23 สิงหาคม 2561
25.	แบบประเมินพฤติกรรมเด็กเล็ก (ฉบับภาษาไทย)	2/23 สิงหาคม 2561
	แบบสอบถามข้อมูลพื้นฐานของอาสาสมัคร Intake (ฉบับภาษาไทย)	2/5 กันยายน 2560

tab (ลงชื่อ)....

(รองศาสตราจารย์ ดร.นิมิตร มรกต) ประธานคณะกรรมการพิทักษ์สิทธิ์สวัสดิภาพและป้องกันภยันตรายในการวิจัยกับมนุษย์

lor!

(ลงชื่อ)......

(ศาสตราจารย์ นายแพทย์ขวัญชัย ศุภรัตน์ภิญโญ) ผู้อำนวยการสถาบันวิจัยวิทยาศาสตร์สุขภาพ มหาวิทยาลัยเซียงใหม่



เอกสารเลซที่ 63/2563

เอกสารรับรองโครงการศึกษาวิจัยในมนุษย์ โดย คณะกรรมการพิทักษ์สิทธิ์สวัสดิภาพและป้องกันภยันตรายในการวิจัยกับมนุษย์ สถาบันวิจัยวิทยาศาสตร์สุขภาพ มหาวิทยาลัยเขียงใหม่ ขอรับรองว่า

โครงการวิจัย: ผลกระทบของการรับสัมผัสสารฆ่าแมลงตั้งแต่ในครรภ์ต่อการดำเนินของการพัฒนาระบบ ประสาทในกลุ่มเด็กไทยแรกเกิด: การเสริมสร้างศักยภาพการวิจัยด้านวิทยาการการรับสัมผัส และการพัฒนาระบบประสาทในประเทศไทย (รหัสโครงการวิจัย : 21/59)

หัวหน้าโครงการวิจัย: ตร.ทิพวรรณ ประกามณฑล

สังกัด: สถาบันวิจัยวิทยาศาสตร์สุขภาพ มหาวิทยาลัยเขียงใหม่

ได้รับการพิจารณาให้ขยายเวลาในการศึกษาวิจัยตั้งแต่วันที่ 31 ตุลาคม 2563 ถึงวันที่ 30 ตุลาคม 2564

	รายการเอกสารที่รับรอง มีดังนี้ รายการเอกสาร	ฉบับที่/วันที่
1.	แบบเสนอโครงร่างการวีจัยเพื่อขอรับการพิจารณาเชิงจรียธรรม (ฉบับภาษาไทย)	14/28 สิงหาคม 2562
2.	สมุดบันทึกอาสาสมัคร (ฉบับภาษาไทย)	3/22 สิงหาคม 2561
3.	แบบสัมภาษณ์ Follow-up Childhood Exposure Questionnaire (ฉบับภาษาไทย)	1/8 สิงหาคม 2561
4.	แบบสัมภาษณ์ Follow-up Childhood Exposure Questionnaire (ฉบับภาษาอังกฤษ)	1/8 สิงหาคม 2561

รายการเอกสาร

(สงชื่อ).

แบบประเมินพฤติกรรมทารก (ฉบับภาษาไทย)

แบบประเมินพฤติกรรมเด็กเล็ก (ฉบับภาษาไทย)

5.

6.

ฉบับที่/วันที่

2/23 สิงหาคม 2561 2/23 สิงหาคม 2561

2/2/202

(รองศาสตราจารย์ คร.นิมิตร มรกด) ประธานคณะกรรมการพิพักษ์สิทธิ์สวัสดีภาพและป้องกันภยันตรายในการวิจัยกับมนุษย์

การปฏิบัติหลังการรับรอง

- โปรดส่งรายงานความก้าวหน้าของการวิจัยอย่างน้อยปีละครั้ง
- ต้องขออนุบัติขยายเวลาก่อนเอกสารรับรองโครงการวิจัยสิ้นสุดอายุประมาณ 3 เดือน หากจะดำเนินการ วิจัยต่อ
- หากจะแก้ไขเปลี่ยนแปลงในข้อมูลผู้ป่วยหรือใบยินยอมหรือโครงการวิจัย ต้องขออนุมัติก่อนเว้นแต่ว่าเป็น เรื่องเร่งด่วนเพื่อสวัสติภาพของอาสาสมัคร
- หากมีข้อมูลใหม่หรือเหตุการณ์ใดๆ ที่อาจมีผลต่ออัตราส่วนระหว่างผลประโยชน์/ความเสี่ยงของการ ที่กษาวิจัย ให้รายงานต่อคณะกรรมการโดยรีบด่วน
- การเบี่ยงเบน/ฝ่าฝืนโครงการวิจัย ต้องแจ้งคณะกรรมการจริยธรรมการวิจัยทุกครั้ง
- โปรดส่งรายงานการสิ้นสุดโครงการวิจัยภายใน 3 เดือน หลังจากโครงการวิจัยเสร็จสิ้นลงแล้วหรือเอกสาร รับรองโครงการวิจัยสิ้นสุดลง
- หากเกิดเหตุการณ์ไม่พึงประสงค์ adverse drug reactions ที่ร้ายแรงและไม่คาดคิดต้องรายงานให้ คณะกรรมการฯ ทราบทันที

การปฏิบัติหลังการรับรอง

- 1. โปรดส่งรายงานความก้าวหน้าของการวิจัยอย่างน้อยปีละครั้ง
- ต้องขออนุมัติขยายเวลาก่อนเอกสารรับรองโครงการวิจัยสิ้นสุดอายุประมาณ 3 เดือน หากจะดำเนินการ วิจัยต่อ
- หากจะแก้ไขเปลี่ยนแปลงในข้อมูลผู้ป่วยหรือใบยินยอมหรือโครงการวิจัย ต้องขออนุมัติก่อนเว้นแต่ว่าเป็น เรื่องเร่งด่วนเพื่อสวัสดิภาพของอาสาสมัคร
- หากมีข้อมูลใหม่หรือเหตุการณ์ใดๆ ที่อาจมีผลต่ออัตราส่วนระหว่างผลประโยชน์/ความเสี่ยงของการ ศึกษาวิจัย ให้รายงานต่อคณะกรรมการโดยรีบด่วน
- 5. การเบี่ยงเบน/ฝ่าฝืนโครงการวิจัย ต้องแจ้งคณะกรรมการจริยธรรมการวิจัยทุกครั้ง
- โปรดส่งรายงานการสิ้นสุดโครงการวิจัยภายใน 3 เดือน หลังจากโครงการวิจัยเสร็จสิ้นลงแล้วหรือเอกสาร รับรองโครงการวิจัยสิ้นสุดลง
- หากเกิดเหตุการณ์ไม่พึงประสงค์ adverse drug reactions ที่ร้ายแรงและไม่คาดคิดต้องรายงานให้ คณะกรรมการฯ ทราบทันที

	æ.b.b erk	ออาบันวิลัยวิทยาสาสตร์สุขภาพ มหาวิทยาลัยเชียวใหม่ รับที่ ๆ และ วันที่ ๑ ๕ ติ.ค. ยังย
	บันทึกข้อความ	1201
ส่วนราชการ สถาบันวิจัยวิทยาศา ที่ อว ๘๓๙๓(๒๓)/ โสติ (๑	สตร์สุขภาพ	โทร ตอดสส ต่อ ตออ วันที่อณ ตุลาคม ๒๕๖๒
เรื่อง ผลการพิจารณาของคณะกรร	มการพิทักษ์สิทธิ์สวัสดิภาพและป้องกัน	เภยันตรายในการวิจัยกับมนุษย์

เรียน ผู้อำนวยการสถาบันวิจัยวิทยาศาสตร์สุขภาพ

ตามที่ สถาบันวิจัยวิทยาศาสตร์สุขภาพได้เสนอขอพิจารณาการปรับปรุงแก้ไขและเพิ่มเติมโครงการวิจัย ภายหลังได้รับการรับรองจากคณะกรรมการฯ ของโครงการวิจัย "ผลกระทบของการรับสัมผัสสารฆ่าแมลงตั้งแต่ใน ครรภ์ต่อการดำเนินของการพัฒนาระบบประสาทในกลุ่มเต็กไทยแรกเกิด: การเสริมสร้างศักยภาพการวิจัยด้าน วิทยาการการรับสัมผัสและการพัฒนาระบบประสาทในประเทศไทย(Impact of prenatal insecticide exposure on neurodevelopmental trajectories in a Thai birth cohort: building exposure science and neurodevelopmental research capacity in Thailand)" (รหัสโครงการวิจัย: 21/59) โดยมี ดร.พิพวรรณ ประภามณฑล เป็นหัวหน้าโครงการวิจัย ตามรายละเอียดบันทึกข้อความสถาบันวิจัยวิทยาศาสตร์ สุขภาพ ที่ อว ๘๓๙๓(๒๓)/๒๐๙๗ ลงวันที่ ๒ กันยายน ๒๕๖๒ นั้น

จากการประชุมคณะกรรมการฯ ครั้งที่ ๙/๒๕๖๒ วันที่ ๒๖ กันยายน ๒๕๖๒ คณะกรรมการฯ มีมติ ดังนี้ ๑. เห็นชอบการปรับปรุงแก้ไขและเพิ่มเติมโครงการวิจัย

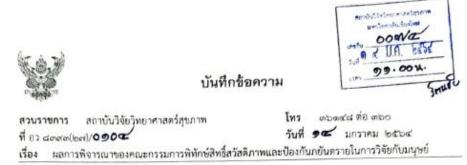
- เห็นชอบเอกสารดังนี้
 - ๒.๑ แบบเสนอโครงร่างการวิจัยเพื่อขอรับการพิจารณาเชิงจริยธรรม ฉบับที่ ๑๙ วันที่ ๒๘ สิงหาคม ๒๕๖๒ (ฉบับภาษาไทย)
 - ๒.๒ เอกสารชี้แจงอาสาสมัครหญิงตั้งครรภ์และบุตร ฉบับที่ ๑๒ วันที่ ๒๘ สิงหาคม ๒๕๖๒ (ฉบับ ภาษาไทย)
 - ๒.๓ เอกสารสรุปการนัดของโครงการ ฉบับที่ ๕ วันที่ ๒๘ สิงหาคม ๒๕๖๒ (ฉบับภาษาไทย)

๓. ขอให้ขึ้แจงว่าการถอนตัวของอาสาสมัคร จากเหตุการณ์ไม่พึงประสงค์ ๕๖ คน เกี่ยวเนื่องกับอะไร

จึงเรียนมาเพื่อโปรดทราบ และโปรดแจ้งให้ผู้เกี่ยวข้องได้รับทราบ เพื่อพิจารณาดำเนินการในส่วน ที่เกี่ยวข้องต่อไปด้วย จักขอบคุณยิ่ง

JAN EN

(รองศาสตราจารย์ ดร.นิมิตร มรกต) ประธานคณะกรรมการพิทักษ์สิทธิ์สวัสดิภาพและป้องกันภยันตรายในการวิจัยกับมนุษย์ สถาบันวิจัยวิทยาศาสตร์สุขภาพ



เรียน ผู้อำนวยการสถาบันวิจัยวิทยาศาสตร์สุขภาพ

ตามที่ สถาบันวิจัยวิทยาศาสตร์สุขภาพ ได้เสนอพิจารณาการปรับปรุงแก้ไขและขึ้แจงเพิ่มเติมโครงการวิจัย ตามข้อเสนอแนะของคณะกรรมการา (หนังสือผลพิจารณาของคณะกรรมการา ที่ อว 8393(27)/2842 ลงวันที่ 25 อันวาคม 2563) ของโครงการวิจัย "ผลกระทบของการรับสัมผัสสารฆ่าแมลงตั้งแต่ในครรภ์ต่อการดำเนินของการ พัฒนาระบบประสาทในกลุ่มเด็กไทยแรกเกิด: การเสริมสร้างศักยภาพการวิจัยด้านวิทยาการการรับสัมผัสและการ พัฒนาระบบประสาทในประเทศไทย(Impact of prenatal insecticide exposure on neurodevelopmental trajectories in a Thai birth cohort: building exposure science and neurodevelopmental research capacity in Thailand)" (รหัสโครงการวิจัย: 21/59) โดยมี ดร.พิพวรรณ ประภามณฑล เป็นหัวหน้า โครงการวิจัย ตามรายละเอียดบันทึกข้อความสถาบันวิจัยวิทยาศาสตร์สุขภาพ ที่ อว 8393(27)/2866 ลงวันที่ 29 อันวาคม 2563 นั้น

คณะกรรมการฯ ได้พิจารณาแล้วมีมติ ดังนี้

- เห็นขอบการขึ้แจงและปรับปรุงแก้ไข
- เห็นขอบเอกสาร ดังนี้
 - 2.1 แบบเสนอโครงร่างการวิจัยเพื่อขอรับการพิจารณาเชิงจริยธรรม ฉบับที่ 15 วันที่ 23 พฤศจิกายน 2563 (ฉบับภาษาไทย)
 - 2.2 ภาคผนวก 21 รูปแบบและตัวอย่างการประเมินพัฒนาการเด็ก (ฉบับภาษาไทย)
 - 2.3 เอกสารขึ้แจงและแสดงความยินยอม (เพิ่มเติม) สำหรับการบันทึกภาพและเสียง ฉบับที่ 1 วันที่ 28 สิงหาคม 2563 (ฉบับภาษาไทย)
 - 2.4 ADDENDUN: Consent to Audio-Avisually Record Subjects version dated 18 February 2020 (ฉบับภาษาอังกฤษ)
- 3. รับทราบเอกสาร IRB MODIFICATION APPROVAL version 21 July 2020 (ฉบับภาษาอังกฤษ)

จึงเรียนมาเพื่อโปรดทราบ และโปรดแจ้งให้ผู้เกี่ยวข้องได้รับทราบ เพื่อพิจารณาดำเนินการในส่วน ที่เกี่ยวข้องต่อไปด้วย จักขอบคุณยิ่ง

200 20

(รองศาสตราจารย์ ดร.นิมิตร มรกต) ประธานคณะกรรมการพิพักษ์สิทธิ์สวัสติภาพและป้องกันภยันตรายในการวิจัยกับมนุษย์ สถาบันวิจัยวิทยาศาสตร์สุขภาพ

เลขานุก**าร**

เพื่อโปรดทราบ

เห็นควรแจ้งโครงการวิจัยเพื่อพราบต่อไป

don

Q & U.A. bebe

- $nsnu \quad (or).$
- ดำเนินการตามเสนช ๑ ๙ U.A. baba



สถาบันวิจัยวิทยาศาสตร์สุขภาพ มหาวิทยาลัยเชียงใหม่

เอกสารซึ้แจงอาสาสมัครหญิงตั้งครรภ์และบุตร

โครงการวิจัย

"ผลกระทบของการรับสัมผัสสารฆ่าแมลงตั้งแต่ในครรภ์ต่อการพัฒนาระบบประสาทในกลุ่มเด็กไทยแรกเกิด : การเสริมสร้างศักยภาพการวิจัยด้านวิทยาการการรับสัมผัสและการพัฒนาระบบประสาทในประเทศไทย

หรือ โครงการสวัสดี"

โครงการวิจัยจะแนะนำข้อมูลของโครงการวิจัยเพื่อประกอบการตัดสินใจของท่านในการเข้าร่วมเป็นอาสาสมัครของโครงการนี้ ซึ่งท่านสามารถตัดสินใจอย่างอิสระและสามารถปรึกษาครอบครัวหรือคนใกล้ชิดเกี่ยวกับการเข้าร่วมโครงการของท่าน วัตถุประสงค์ ของโครงการนี้ เพื่อจะศึกษาสุขภาพของหญิงตั้งครรภ์และบุตรจนกระทั่งอายุ 3 ปี ที่มีการสัมผัสสารฆ่าแมลงขณะทำงานเกษตรกรรม ซึ่งการสัมผัสดังกล่าวนี้อาจส่งผลกระทบต่อสุขภาพของท่านและบุตรได้

โครงการวิจัยได้ทาบทามท่านให้เข้าร่วมโครงการเนื่องจากท่านมีคุณสมบัติตรงตามเกณฑ์ของโครงการวิจัย ได้แก่ มีอายุครรภ์ ในขณะนี้น้อยกว่า 20 สัปดาห์ มีอายุอยู่ในช่วง 18 - 40 ปี มีบัตรประจำตัวประชาชน หรือบัตรแสดงสิทธิการใช้บริการโรงพยาบาล และอาศัยในพื้นที่วิจัยมากกว่า 6 เดือน ดังนั้น โครงการวิจัยจึงอยากจะเชิญท่านและบุตรเข้าร่วมเป็นอาสาสมัครของโครงการนี้ ซึ่งจะ เริ่มตั้งแต่ขณะที่ท่านตั้งครรภ์นี้ไปจนกระทั่งบุตรคลอดและมีอายุ 3 ปี

ต่อไปนี้จะเป็นรายละเอียดวัตถุประสงค์และสิ่งที่ท่านต้องปฏิบัติหากท่านตัดสินใจเข้าร่วมโครงการวิจัยนี้

ทำไมต้องทำโครงการวิจัยนี้ ?

การสัมผัสสารฆ่าแมลงที่ใช้ในทางเกษตรกรรมอาจก่อให้เกิดความเสี่ยงต่อสุขภาพของท่านและบุตร โครงการวิจัยนี้จะศึกษา ผลกระทบของการสัมผัสสารดังกล่าวในช่วงที่ท่านตั้งครรภ์และช่วงที่บุตรของท่านมีอายุถึง 3 ปี ผลของโครงการวิจัยนี้จะช่วยให้นักวิจัย เข้าใจปัญหาสุขภาพที่เกิดจากการสัมผัสสารฆ่าแมลงระหว่างตั้งครรภ์ได้ดีขึ้น และจะให้ประโยชน์ต่อชุมชนและสังคม โดยเฉพาะหญิง ตั้งครรภ์และบุตรที่จะเกิดมา

โครงการวิจัยนี้ได้รับการสนับสนุนจากสถาบันสุขภาพแห่งชาติของประเทศสหรัฐอเมริกา ซึ่งนักวิจัยไม่ได้รับเงินค่าตอบแทน ใดๆ จากผลการวิจัยของโครงการนี้

โครงการวิจัยนี้ได้ผ่านการอนุมัติให้ดำเนินงานจากคณะกรรมการพิทักษ์สิทธิ์สวัสติภาพและป้องกันภยันตรายในการวิจัยกับ มนุษย์ สถาบันวิจัยวิทยาศาสตร์สุขภาพ มหาวิทยาลัยเชียงใหม่ และคณะกรรมการจริยธรรมการวิจัยในคน มหาวิทยาลัยเอมมอรี ประเทศสหรัฐอเมริกา เรียบร้อยแล้ว

มีใครที่เข้าร่วมโครงการวิจัยนี้บ้าง 7

Ver.12 28 Aug 2019

Page 1 of 10

สถาบันวิจัยวิทยาศาสตร์สุขภาพ มหาวิทยาลัยเชียงใหม่

โครงการวิจัยนี้ จะรับอาสาสมัครหญิงตั้งครรภ์พร้อมสามี และบุตรจำนวน 400 คน ใน 2 อำเภอของจังหวัดเซียงใหม่ ได้แก่ จอมทอง และฝาง

หากท่านตัดสินใจจะเข้าร่วมเป็นอาสาสมัครของโครงการวิจัยนี้ ท่านจะต้องปฏิบัติดังต่อไปนี้

- <u>มาตามนัดฝากครรภ์ของโรงพยาบาลเพื่อตอบแบบสัมภาษณ์</u>. ในช่วงที่ท่านตั้งครรภ์ เจ้าหน้าที่โครงการวิจัยจะขอนัดท่านตาม นัดฝากครรภ์ของโรงพยาบาลจำนวน 5 ครั้ง ได้แก่ เมื่อท่านเริ่มเข้าโครงการครั้งแรก และเมื่ออายุครรภ์เท่ากับ 16, 28, 32 และ 36 สัปดาห์ ขึ้นอยู่กับนัดของโรงพยาบาล ในแต่ละครั้ง เจ้าหน้าที่โครงการวิจัยจะถามแบบสัมภาษณ์ท่านเกี่ยวกับข้อมูล ทั่วไป การบริโภคอาหาร ประวัติการตั้งครรภ์และสุขภาพของท่าน และความคิดเห็น ทัศนคติ และวิธีการใช้สารฆ่าแมลง และ เมื่อท่านคลอดบุตร โครงการวิจัยจะขอข้อมูลจากแพทย์เกี่ยวกับรายละเอียดของการคลอดบุตรของท่าน หากพบว่าท่านมี ปัญหาสุขภาพ เจ้าหน้าที่โครงการวิจัยจะให้แพทย์วินิจฉัยและให้การรักษาท่านทันที
- <u>เก็บตัวอย่างปัสสาวะ</u>: ในช่วงที่ท่านตั้งครรภ์ โครงการวิจัยจะขอเก็บตัวอย่างปัสสาวะในแต่ละครั้งที่ท่านมาตามนัดฝากครรภ์ ของโรงพยาบาล คือ เก็บตัวอย่างปัสสาวะ เมื่อเข้าร่วมโครงการวิจัยครั้งแรก และเมื่อมาตามนัดของโรงพยาบาลในช่วงอายุ ครรภ์ 16, 20, 28, 32 และ 36 สัปดาห์ เจ้าหน้าที่โครงการวิจัยจะแจกภาชนะเก็บตัวอย่างและอธิบายวิธีการเก็บตัวอย่าง ปัสสาวะให้แก่ท่าน จากนั้นจะแข่เย็นเพื่อนำไปวิเคราะห์สารฆ่าแมลงและสารพิษอื่น ๆ ในห้องปฏิบัติการ
- <u>เก็บตัวอย่างเลือด</u>: โครงการวิจัยจะขอเก็บตัวอย่างเลือดจากท่านทั้งหมด 4 ครั้ง ได้แก่ เมื่อท่านเริ่มเข้าโครงการครั้งแรก และ เมื่ออายุครรภ์เท่ากับ 20 และ 32 สัปดาห์ และตัวอย่างเลือดจากสายสะดือเมื่อท่านคลอดบุตร โดยแต่ละครั้งจะเก็บประมาณ 3 ช้อนซา ในการเจาะเลือดจะทำโดยพยาบาลที่มีความชำนาญ ท่านมีโอกาสจะเกิดอาการเจ็บ เลือดออก ซ้ำจากการเจาะเลือด อาการบวมบริเวณที่เจาะเลือดหรือหน้ามิด และโอกาสจะเกิดการติดเชื้อบริเวณที่เจาะเลือดซึ่งพบได้น้อยมาก เนื่องจากผู้วิจัย ใช้อุปกรณ์การเจาะเลือดใหม่และปลอดเชื้อ ซึ่งพยาบาลจะติดเทปติดแผลให้ท่าน ในการเก็บเลือดจากสายสะดือ จะเก็บเลือด ขณะที่ตัดสายสะดือในห้องคลอด ตัวอย่างเลือดนำไปวิเคราะห์สารฆ่าแมลงและสารพิษอื่น ๆ ในห้องปฏิบัติการ
- <u>เก็บตัวอย่างเส้นผม</u>: โครงการวิจัยจะเก็บตัวอย่างเส้นผมบริเวณท้ายทอย (occipital position) จำนวนประมาณ 100 เส้น โดย การแบ่งกระจุกผมเป็นมัดเล็ก ๆ ตั้งแต่ 2 กระจุกขึ้นไป แล้วตัดให้ชิดกับรากผมมากที่สุด จำนวน 3 ครั้ง เมื่อเข้าร่วม โครงการวิจัยครั้งแรก และ เมื่ออายุครรภ์ 20 และ 32 สัปดาห์ เพื่อจะนำไปวิเคราะห์สารฆ่าแมลงและสารพิษอื่น ๆ ใน ห้องปฏิบัติการ
- <u>เก็บตัวอย่างจุลินทรีย์</u>: โดยทั่วไปร่างกายของเราจะมีจุลินทรีย์อาศัยอยู่ตามธรรมชาติ เมื่อได้รับสารพิษอาจทำให้จุลินทรีย์ เหล่านี้ก็ส่งผลกระทบต่อท่าน โครงการวิจัยจะขอเก็บตัวอย่างจุลินทรีย์จากเนื้อเยื่อกระพุ้งแก้ม ช่องคลอดและทวารหนักของ ท่านไปตรวจเพื่อศึกษาผลกระทบที่เกิดจากการสัมผัสสารพิษของท่าน ซึ่งอาจส่งผลต่อพัฒนาของบุตรท่าน โครงการวิจัยจะขอ เก็บตัวอย่างจากเนื้อเยื่อจากกระพุ้งแก้ม ช่องคลอดและทวารหนักจำนวน 3 ครั้ง ได้แก่ เมื่อท่านเริ่มเข้าโครงการครั้งแรก และ

สถาบันวิจัยวิทยาศาสตร์สุขภาพ มหาวิทยาลัยเชียงใหม่

เมื่ออายุครรภ์ 20 และ 32 สัปดาห์ขึ้นอยู่กับนัดของโรงพยาบาล ในแต่ละครั้ง การเก็บตัวอย่างเนื้อเยื่อกระพุ้งแก้มจะใช้ไม้พัน สำลีเซ็ดที่กระพุ้งแก้มทั้ง 2 ข้าง ประมาณ 4–5 ครั้ง ส่วนการเก็บตัวอย่างนั้นจะเก็บโดยให้ท่านใช้สำลีพันไม้กวาดบริเวณผนัง ช่องคลอดและทวารหนักด้วยตนเอง โดยพยาบาลโครงการวิจัยที่มีความชำนาญคอยดูแลและให้คำแนะนำ อย่างไรก็ตาม หาก ท่านไม่ยินยอม โครงการวิจัยจะไม่เก็บตัวอย่างจุลินทรีย์จากท่าน

- <u>เก็บตัวอย่างขี้เทา</u>: โครงการวิจัยจะขอเก็บขี้เทาจากบุตรของท่านจากผ้าอ้อมที่ท่านใช้ ขี้เทาเป็นสารที่สะสมในสำไส้ของทารก ขณะอยู่ในครรภ์ ซึ่งสามารถนำไปวิเคราะห์สารฆ่าแมลงและสารพิษอื่น ๆ ในห้องปฏิบัติการได้
- <u>เก็บตัวอย่างรก</u>: โครงการวิจัยจะขอเก็บรกของบุตรท่านขณะที่อยู่ในห้องคลอด จะทำโดยพยาบาลผู้ชำนาญการและจะไม่ รบกวนกระบวนการคลอด ตัวอย่างรกที่ได้จะถูกส่งไปเก็บรักษา ณ สถาบันวิจัยวิทยาศาสตร์สุขภาพ เพื่อนำไปวิเคราะห์สารฆ่า แมลงและสารพิษอื่น ๆ ในห้องปฏิบัติการ
- <u>มาตามนัดหลังคลอดเพื่อตรวจพัฒนาการและตอบแบบสัมภาษณ์:</u> โครงการวิจัยจะตรวจพัฒนาการของบุตรของท่านตั้งแต่แรก เกิด และจะขอให้ท่านมาตามนัดเพื่อตรวจพัฒนาการหลังคลอดจนกระทั่งบุตรของท่านอายุ 3 ปี ซึ่งรวมทั้งหมด 7 ครั้ง ได้แก่ เมื่อเด็กมีอายุ 1, 4, 7, 12, 18, 24, และ 36 เดือน โดยการตรวจพัฒนาการจะมีการประเมินการทำงานของระบบประสาทและ พฤติกรรมของเด็กด้วยวิธีการประเมินที่ได้มาตรฐาน โดยนักจิตวิทยาที่มีความเชี่ยวชาญ ในการมาตรวจพัฒนาการเจ้าหน้าที่ โครงการวิจัยจะถามแบบสัมภาษณ์ท่านเกี่ยวกับข้อมูลการรับสัมผัส การดูแลบุตร และพฤติกรรมของบุตร
- <u>เก็บตัวอย่างปัสสาวะของบุตร</u>: โครงการวิจัยจะขอเก็บตัวอย่างปัสสาวะจากบุตรของท่านโดยใช้ผ้าอ้อมสำเร็จรูป ในทุกครั้งที่มา ตรวจพัฒนาการ จำนวน 8 ครั้ง ได้แก่ ช่วงคลอด 1-3 วัน จำนวน 1 ครั้ง และช่วงหลังคลอด จำนวน 7 ครั้ง เมื่อบุตรอายุ 1, 4, 7, 12, 18, 24, และ 36 เดือน เพื่อนำไปวิเคราะห์สารฆ่าแมลงและสารพิษอื่น ๆ ในห้องปฏิบัติการ
- <u>เก็บตัวอย่างเส้นผมของบุตร</u>: โครงการวิจัยจะขอเก็บตัวอย่างเส้นผมจากบุตรของท่าน ในทุกครั้งที่มาตรวจพัฒนาการ จำนวน 8 ครั้ง ได้แก่ ช่วงคลอด 1-3 วัน จำนวน 1 ครั้ง และช่วงหลังคลอด จำนวน 7 ครั้ง เมื่อบุตรอายุ 1, 4, 7, 12, 18, 24, และ 36 เดือน โดยพยาบาลโครงการวิจัยที่มีความชำนาญ เพื่อนำไปวิเคราะห์สารฆ่าแมลงและสารพิษอื่น ๆ ในห้องปฏิบัติการ (หากบุตรของท่านมีสภาพร่างกายไม่พร้อมหรือท่านเกิดความไม่สบายใจในการเก็บเส้นผม ท่านสามารถปฏิเสธการเก็บตัวอย่าง เส้นผมให้แก่ทางโครงการได้)
- <u>เก็บน้ำนม</u>: โครงการวิจัยจะขอเก็บน้ำนมของท่านจำนวน 4 ครั้ง ได้แก่ เมื่อบุตรของท่านอายุ 1, 4, 7 และ 12 เดือน ครั้งละประมาณ 2 ข้อนขา ตัวอย่างน้ำนมจะนำไปวิเคราะห์สารฆ่าแมลงและสารพิษอื่น ๆ ในห้องปฏิบัติการ
- <u>การวัดระยะห่างระหว่างช่องทวารกับอวัยวะสืบพันธุ์ (AGD)</u>: โครงการวิจัยจะขอวัดระหว่างช่องทวารกับอวัยวะสืบพันธุ์ของ บุตรของท่าน โดยเจ้าหน้าที่โครงการวิจัย ได้แก่ ช่วงคลอด 1-3 วัน จำนวน 1 ครั้ง และช่วงหลังคลอดเมื่อบุตรอายุ 1, 4, 7, 12, 18 และ 24 เดือน เพื่อนำไปประเมินผลจากการรับสัมผัสสารฆ่าแมลงและสารพิษอื่น ๆที่เด็กได้รับ

Ver.12 28 Aug 2019

Page 3 of 10

สถาบันวิจัยวิทยาศาสตร์สุขภาพ มหาวิทยาลัยเชียงใหม่

- <u>การเยี่ยมบ้าน</u>: ทางเจ้าหน้าที่โครงการวิจัยขอไปเยี่ยมบ้าน จำนวน 2 ครั้ง คือ ในขณะที่บุตรของท่านอายุ 12 เดือน และ 24 เดือน เพื่อประเมินพัฒนาการของเด็กจากวิธีการเลี้ยงดูบุตร พฤติกรรมจริงขณะเข้าเยี่ยม และประเมินระดับเศรษฐานะของ ครอบครัว โดยการเยี่ยมบ้านในแต่ละครั้งจะรบกวนเวลาของผู้ปกครอง ประมาณ 30 นาที
- <u>การถ่ายรูป:</u> โครงการวิจัยจะขอถ่ายรูปจำนวน 2 ครั้ง โดยขอถ่ายรูปท่านในวันที่ท่านเข้าร่วมโครงการ เพื่อเป็นการเก็บข้อมูล อาสาสมัคร โดยรูปของท่านจะไม่ถูกเผยแพร่สู่สาธารณะ และขอถ่ายรูปท่านและบุตรเพื่อจัดทำของที่ระลึกของโครงการให้แก่ ท่าน

โครงการวิจัยนี้ จะขอนัดท่านช่วงตั้งครรภ์ประมาณ 6 ครั้ง ขึ้นอยู่กับนัดโรงพยาบาล ช่วงคลอด 1 ครั้ง ช่วงหลังคลอด 7 ครั้ง และเยี่ยมบ้าน 2 ครั้ง ดังสรุปในทารางที่ 1 และในแต่ละครั้งที่นัด อาจจะใช้เวลาประมาณครึ่งชั่วโมงถึง หนึ่งชั่วโมงครึ่ง

ช่วงเวลา		วัตถุประสงค์การนัด	สถานที่	เวลาที่ใช้
ระหว่าง	เมื่อมาฝากครรภ์	 สัมภาษณ์การสัมผัสสารฆ่าแมลงของอาสาสมัครและบุตร 	โรงพยาบาล	1 ชั่วโมง
ตั้งครรภ์ 6 ครั้ง	ครั้งแรก	 เก็บตัวอย่างเลือด ปัสสาวะ เส้นผม เชื่อบุกระพุ้งแก้ม เนื้อเชื่อ 		ครึ่ง
		ช่องคลอดและทวารหนักของท่าน		
	เมื่ออายุครรภ์ 16	 สัมภาษณ์การสัมผัสสารฆ่าแมลงของอาสาสมัครและบุตร 	โรงพยาบาล	1 ชั่วโมง
	สัปดาห์	 เก็บตัวอย่างปัสสาวะของท่าน 		
	เมื่ออายุครรภ์ 20	 เก็บด้วอย่างเลือด ปัสสาวะ เส้นผม เชื่อบุกระพุ้งแก้ม เนื้อเชื่อ 	โรงพยาบาล	1 ชั่วโมง
	สัปดาห์	ช่องคลอดและทวารหนักของท่าน		ครึ่ง
	เมื่ออายุครรภ์ 28	 สัมภาษณ์การสัมผัสสารฆ่าแมลงของอาสาสมัครและบุตร 	โรงพยาบาล	1 ชั่วโมง
	สัปดาห์	 เก็บตัวอย่างปัสสาวะของท่าน 		
	เมื่ออายุครรภ์ 32	 สัมภาษณ์การสัมผัสสารฆ่าแมลงของอาสาสมัครและบุตร 	โรงพยาบาล	1 ชั่วโมง
	สัปดาห์	 เก็บด้วอข่างเลือด ปัสสาวะ เส้นผม เชื่อบุกระพุ้งแก้ม เนื้อเชื่อ 		ครึ่ง
		ช่องคลอดและทวารหนักของท่าน		
	เมื่ออายุครรภ์ 36	 สัมภาษณ์การสัมผัสสารฆ่าแมลงของอาสาสมัครและบุตร 	โรงพยาบาล	1 ชั่วโมง
	สัปดาห์	- เก็บตัวอย่างปัสสาวะของท่าน		
		 เก็บตัวอย่างเลือดจากสายสะตือของทารก (ในห้องคลอด) 	โรงพยาบาล	1 ชั่วโมง
		 เก็บตัวอย่างรก (ในห้องคลอด) 		
คลอด	ମଶପମ	 ประวัติการคลอดจากโรงพยาบาล 		
และหลังคลอด	และหลังคลอด	 เก็บตัวอย่างขี้เทา (ในห้องคลอดหรือขณะพักฟื้นหลังคลอด) 		
1-3 วัน	1-3 วัน	 เก็บตัวอย่างปัสสาวะบุตรจากผ้าอ้อม 		
		 เก็บตัวอย่างเส้นผมของทารก 		
		 การวัดระยะห่างระหว่างช่องทวารกับอวัยวะสืบพันธุ์ 		

ดารางที่ 1 สรุปการนัดเมื่อท่านเข้าร่วมโครงการวิจัย

Ver.12 28 Aug 2019

Page 4 of 10

สถาบันวิจัยวิทยาศาสตร์สุขภาพ มหาวิทยาลัยเชียงใหม่

ช่วงเวลา		วัตถุประสงค์การนัด	สถานที่	เวลาที่ใช้
หลังคลอด	เมื่อบุตรของท่าน	 สัมภาษณ์เกี่ยวกับภาวะสุขภาพจิต 	บ้านสวัสตี	1 ชั่วโมง
7 ครั้ง	อายุ 1 เดือน	- เก็บตัวอย่างน้ำนมจากท่าน		
		- เก็บด้วอข่างปัสสาวะบุตร		
		- เก็บตัวอย่างเส้นผมบุตร		
		 การวัตระยะห่างระหว่างช่องทวารกับอวัยวะสืบพันธุ์ 		
		 ประเมินพัฒนาการบุตร (ความสนใจ) 		
	เมื่อบุตรของท่าน	 สัมภาษณ์เกี่ยวกับการดูแลบุตร 	บ้านสวัสดี	2 ชั่วโมง
	อายุ 4 เดือน	- เก็บตัวอย่างน้ำนมจากท่าน		
		- เก็บตัวอย่างปัสสาวะบุตร		
		- เก็บตัวอย่างเส้นผมบุตร		
		 การวัตระยะห่างระหว่างช่องทวารกับอวัยวะสืบพันธุ์ 		
		 ประเมินพัฒนาการบุตร (ความสนใจ) 		
	เมื่อบุตรของท่าน	 สัมภาษณ์เกี่ยวกับการดูแลบุตรและการรับสัมผัส 	บ้านสวัสดี	2-3 ชั่วโมง
	อายุ 7 เดือน	- เก็บตัวอย่างน้ำนมจากท่าน		
		- เก็บด้วอข่างปัสสาวะบุตร		
		- เก็บตัวอย่างเส้นผมบุตร		
		 การวัตระยะห่างระหว่างช่องทวารกับอวัยวะสืบพันธุ์ 		
		 ประเมินพัฒนาการบุตร (ความสนใจ) 		
	เมื่อบุตรของท่าน	 สัมภาษณ์เกี่ยวกับการดูแลบุตร 	บ้านสวัสดี	2-3 ชั่วโมง
	อายุ 12 เดือน	- เก็บตัวอย่างน้ำนมจากท่าน		
		- เก็บด้วอข่างปัสสาวะบุตร		
		- เก็บตัวอย่างเส้นผมบุตร		
		 การวัตระยะห่างระหว่างช่องทวารกับอวัยวะสืบพันธุ์ 		
		 ประเมินพัฒนาการบุตร (ความสนใจ, ความจำ) 		
	เมื่อบุตรของท่าน	 สัมภาษณ์เกี่ยวกับการดูแลบุตรและการรับสัมผัส 	บ้านสวัสดี	2-3 ชั่วโมง
	อายุ 18 เดือน	- เก็บตัวอย่างปัสสาวะบุตร		
		- เก็บตัวอย่างเส้นผมบุตร		
		 การวัดระยะห่างระหว่างช่องทวารกับอวัยวะสืบพันธุ์ 		
		 ประเมินพัฒนาการบุตร (ความสนใจ, ความจำ, ความไวโนการ 		
		ดอบสนองและเก็บข้อมูล)		
	เมื่อบุตรของท่าน	- สัมภาษณ์เกี่ยวกับการดูแลบุคร	บ้านสวัสตี	2-3 ชั่วโมง
	อายุ 24 เดือน	- เก็บด้วอย่างปัสสาวะบุตร		
	,	- เก็บด้วอย่างเส้นผมบุตร		
		 การวัตระยะท่างระหว่างช่องทวารกับอวัยวะสืบพันธุ์ 		
		 ประเมินพัฒนาการบุตร (ความสนใจ, ความจำ) 		

Ver.12 28 Aug 2019

Page 5 of 10

สถาบันวิจัยวิทยาศาสตร์สุขภาพ มหาวิทยาลัยเชียงใหม่

ช่วงเวลา		วัตถุประสงค์การนัด	สถานที่	เวลาที่ใช้
	เมื่อบุตรของท่าน อายุ 36 เดือน	 สัมภาษณ์เกี่ยวกับการดูแลบุตร เก็บตัวอย่างเป็สสาวะบุตร เก็บตัวอย่างเส้นผมบุตร ประเมินพัฒนาการบุตร (ความสนใจ, ความจำ) 	บ้านสวัสดี	2-3 ชั่วโมง
การเยี่ยมบ้าน	เมื่อบุตรของท่าน อายุ 1 ปี และ 2 ปี	 สัมภาษณ์เกี่ยวกับการดูแลบุตร เยี่ยมบ้าน สังเกตวิธีการดูแลบุตร สัมภาษณ์ 	บ้าน อาสาสมัคร	1 ชั่วโมง

<u>โครงการวิจัยจะนำตัวอย่างและข้อมูลของท่านและบุตรไปใช้ในอนาคตหรือไม่ ?</u>

ข้อมูลที่ได้จากการวิเคราะห์ด้วอย่างเลือด ปัสสาวะ เส้นผม เยื่อบุกระพุ้งแก้ม เนื้อเยื่อช่องคลอด เนื้อเยื่อทวารหนัก ขี้เทา รก และน้ำนม ของท่านและบุตร จะถูกนำไปใช้ในงานวิจัยในอนาคต ซึ่งจะเป็นประโยชน์แก่นักวิจัยในการศึกษาผลกระทบต่อสุขภาพจาก การสัมผัสสารฆ่าแมลงและสารพิษอื่น ๆ อย่างไรก็ตาม ท่านและบุตรอาจไม่ได้รับประโยชน์โดยตรงจากข้อมูลชุดดังกล่าว หากท่าน เข้าใจดีและยินยอม โครงการวิจัยจะขอเก็บข้อมูลและตัวอย่างชีวภาพของท่านและบุตรเพื่อใช้ในการศึกษาในอนาคต โครงการวิจัยจะ เก็บโดยการใช้รหัสแทนและไม่เปิดเผยชื่อ หรือข้อมูลใด ๆ ที่จะสามารถทราบว่าเป็นท่านและบุตร

หากมีการนำข้อมูลและตัวอย่างของท่านไปใช้ในอนาคตนอกเหนือจากในโครงการนี้ โครงการวิจัยจะขออนุญาตจาก คณะกรรมการพิทักษ์สิทธิ์สวัสติภาพและป้องกันภยันตรายในการวิจัยกับมนุษย์ สถาบันวิจัยวิทยาศาสตร์สุขภาพ มหาวิทยาลัยเซียงใหม่ และคณะกรรมการจริยธรรมการวิจัยในคน มหาวิทยาลัยเอมมอรี ประเทศสหรัฐอเมริกาก่อนนำไปใช้ และจะไม่มีการนำไปใช้ในเชิง พาณิชย์

ท่านและบุตรจะต้องเข้าร่วมโครงการนานเท่าใด?

โครงการวิจัยจะเริ่มตั้งแต่ท่านตั้งครรภ์จนกระทั่งบุตรของท่านอายุ 3 ปี

ท่านสามารถหยุดการเข้าร่วมโครงการได้หรือไม่?

การเข้าร่วมในโครงการฯครั้งนี้เป็นไปโดยความสมัครใจ หากท่านไม่สมัครใจจะเข้าร่วมการศึกษาแล้ว ท่านสามารถหยุดหรือ ถอนตัวได้ตลอดเวลา การขอหยุดหรือถอนตัวออกจากโครงการวิจัยจะไม่มีผลต่อการดูแลรักษาของท่านและบุตรแต่อย่างใด ในการตอบ คำถามแบบสัมภาษณ์ ท่านมีสิทธิ์จะไม่ตอบคำถามบางคำถามที่ท่านไม่ต้องการตอบได้หรือต้องการหยุดการตอบแบบสัมภาษณ์ได้

ท่านและบุตรจะมีความเสี่ยงและความลำบากที่อาจจะเกิดขึ้นในการเข้าร่วมโครงการหรือไม่ 2

ท่านมีโอกาสจะเกิดอาการเจ็บ เสือดออก ซ้ำจากการเจาะเสือด อาการบวมบริเวณที่เจาะเสือดหรือหน้ามืด และโอกาสจะเกิด การติดเชื้อบริเวณที่เจาะเสือดซึ่งพบได้น้อยมาก เนื่องจากผู้วิจัยใช้อุปกรณ์การเจาะเสือดใหม่และปลอดเชื้อ และท่านอาจเสียเวลาใน การตอบแบบสัมภาษณ์ หรือไม่สบายใจที่จะตอบในบางคำถาม

Ver.12 28 Aug 2019

Page 6 of 10

สถาบันวิจัยวิทยาศาสตร์สุขภาพ มหาวิทยาลัยเชียงใหม่

ท่านอาจเกิดอาการข้างเคียง หรือความไม่สบาย นอกเหนือจากที่ชี้แจงในเอกสารฉบับนี้ ซึ่งเป็นอาการที่ไม่เคยพบมาก่อน ท่าน ควรแจ้งผู้ทำวิจัยให้ทราบทันทีเมื่อเกิดความผิดปกติเพื่อความปลอดภัยของท่านเอง

หากท่านปฏิเสธการเก็บตัวอย่างใดๆ ก็ตาม จะไม่ส่งผลเสียต่อสิทธิการรักษาทางการแพทย์ของท่านและบุตร

หากท่านมีข้อสงสัย เกี่ยวกับความเสี่ยงที่อาจได้รับจากการเข้าร่วมในโครงการวิจัย ท่านสามารถสอบถามจากผู้ทำวิจัยได้ ตลอดเวลา

หากมีการค้นพบข้อมูลใหม่ ๆ ที่อาจมีผลต่อความปลอดภัยของท่านและบุตรในระหว่างที่ท่านเข้าร่วมในโครงการวิจัย ผู้ทำวิจัยจะแจ้งให้ท่านทราบทันที เพื่อให้ท่านตัดสินใจว่าท่านและบุตรจะอยู่ในโครงการวิจัยต่อไปหรือจะขอถอนตัวออกจากการวิจัย

<u>ท่านมีค่าใช้จ่ายในการเข้าร่วมโครงการนี้หรือไม่ ?</u>

ท่านไม่ต้องเสียค่าใช้จ่ายใด ๆ ทั้งสิ้น

ท่านจะได้รับประโยชน์อะไรบ้างจะการเข้าร่วมโครงการนี้ 2

ท่านและครอบครัวอาจไม่ได้รับประโยชน์โดยตรงจากการเข้าร่วมโครงการวิจัยนี้ แต่ข้อมูลที่ได้จากการเก็บตัวอย่างจากท่าน และบุตรจะเป็นประโยชน์สุขภาพหญิงตั้งครรภ์และทารกของประเทศไทยต่อไป

ในแต่ละครั้งที่ท่านมาตามนัดของโครงการวิจัย ท่านได้รับการสนับสนุนค่าเดินทางครั้งละ 300 บาท และท่านจะได้รับ คำแนะนำและเอกสารความรู้เกี่ยวกับพัฒนาการของเด็กและการหลีกเลี่ยงการสัมผัสสารเคมีๆเข้าสู่ร่างกาย และบุตรของท่านจะได้รับ ของเล่นเล็ก ๆ น้อย ๆ จากทางโครงการวิจัยเมื่อมาตรวจพัฒนาการตามนัดของโครงการวิจัย

ท่านมีทางเลือกหรือไม่ หากไม่ต้องการเข้าร่วมโครงการวิจัยนี้ 2

ท่านสามารถตัดสินใจได้อย่างอิสระว่าจะเข้าร่วมหรือไม่เข้าร่วมโครงการวิจัยนี้ โดยไม่กระทบต่อสิทธิในการรักษาพยาบาลของ ท่านและบุตรแต่อย่างใด ท่านยังคงสามารถรับบริการของทางโรงพยาบาลได้ตามปกติ

ข้อมูลของท่านและบุตรจะเป็นความลับหรือไม่ 2

ข้อมูลของท่านและบุตรจะถูกเก็บเป็นความลับ การนำเสนอข้อมูลที่ได้จากการโครงการวิจัยเป็นไปเพื่อประโยชน์ทางวิชาการ เท่านั้น ข้อมูลจะถูกเปิดเผย เป็นภาพรวม ไม่มีการเปิดเผย ชื่อ-นามสกุล ที่อยู่ของผู้ร่วมโครงการวิจัยเป็นรายบุคคล เอกสารที่เกี่ยวข้อง กับท่านและบุตรจะถูกเก็บเป็นความลับโดยจำกัดบุคคลที่เข้าถึง เอกสารจะถูกเก็บในดู้ซึ่งใส่กุญแจล้อกของโครงการวิจัยเป็นอย่างดี ซึ่ง เมื่อสิ้นสุดโครงการวิจัยแล้ว 5 ปี จะทำลายเอกสารด้วยเครื่องย่อยเอกสาร ส่วนตัวอย่างเสือด ปัสสาวะ ขี้เทา เส้นผม เนื้อเยื่อ รก และ น้ำนม จะไม่มีข้อมูลส่วนตัวของท่าน โดยจะเก็บในดู้แข่ซึ่งใส่กุญแจล้อกของห้องปฏิบัติการ จะถูกทำลายภายในระยะเวลา 5 ปี หลัง สิ้นสุดโครงการด้วยวิธีการกำจัดขยะติดเชื้อ ของสถาบันวิจัยวิทยาศาสตร์สุขภาพ และคณะแพทยศาสตร์ มหาวิทยาลัยเชียงใหม่ และ มหาวิทยาลัยเอมมอรี ประเทศสหรัฐอเมริกา

Ver.12 28 Aug 2019

Page 7 of 10

ผลการวิจัยของโครงการจะนำไปใช้อย่างไร ?

ผลที่ได้จากโครงการวิจัยจะนำไปตีพิมพ์ในวารสารวิชาการเพื่อเผยแพร่ และจะมีการจัดการประชุมเพื่อสรุปและเผยแพร่ ผลการวิจัย

หากท่านมีข้อสงสัยหรือคำถามเกี่ยวกับงานวิจัย สามารถถามใครได้บ้าง?

หากท่านมีข้อสงสัยหรือคำถามใด ๆ เกี่ยวกับการศึกษานี้ หรือต้องการคำอธิบายเพิ่มเติม สามารถติดต่อ

ดร.พิพวรรณ ประภามณฑล สถาบันวิจัยวิทยาศาสตร์สุขภาพ มหาวิทยาลัยเซียงใหม่ 110 ถ. อินทวโรรส ต. ศรีภูมิ อ. เมือง จ. เซียงใหม่ โทรศัพท์ 053 -942508 ต่อ 312 หรือ 319

หากมีข้อสงสัยเกี่ยวกับสิทธิในฐานะเป็นอาสาสมัครของโครงการ สามารถติดต่อได้ที่ คณะกรรมการพิทักษ์สิทธิ์สวัสดิภาพและป้องกันภยันตรายในการวิจัยกับมนุษย์ สถาบันวิจัยวิทยาศาสตร์สุขภาพ มหาวิทยาลัยเซียงใหม่ โทรศัพท์ 053-936148 ต่อ 263

ท่านมีข้อสงสัยหรือคำถามเพิ่มเติมหรือไม่?

ท่านยินดีที่จะเข้าร่วมโครงการวิจัยนี้หรือไม่?

- 1. ยินดี (ลงนามแสดงความยินยอมเข้าร่วมโครงการด้วยความสมัครใจ)
- ไม่ยินดี (จบการทาบทาม)

Ver.12 28 Aug 2019

Page 8 of 10

หนังสือแสดงความยินยอมการเข้าร่วมโครงการวิจัย (สำหรับอาสาสมัครหญิงตั้งครรภ์)

โครงการวิจัย "ผลกระทบของการรับสัมผัสสารท่าแมลงลั้งแต่ในครรภ์ค่อการพัฒนาระบบประสาทใบกลุ่มเด็กไทยแรกเกิด: การเสริมสร้างศักยภาพการวิจัยด้านวิทยาการการรับสัมผัสและการพัฒนาระบบประสาทในประเทศไทย หรือ โครงการสวัสดี"

ข้าพเจ้า นาง / นางสาว......

โปรด	กำเครื่องหมาย 🗸 ในช่อง ใช่ หรือ ไม่ใช่ เพื่อแสดงความยินยอมการเข้าร่วมโครงการวิจัย		
1.	ผู้วิจัยได้เป็นผู้อธิบายเกี่ยวกับความเสี่ยงที่อาจจะเกิดจากการเข้าร่วมโครงการ หรือผลประโยชน์ที่ข้าพเจ้าอาจได้รับอย่างละเอียด	🗆 જિ	🗆 ไม่ใช่
	ข้าพเจ้าเข้าใจข้อมูลทั้งหมดแล้ว ผู้วิจัยได้ตอบคำถามและข้อสงสัยต่าง ๆ ของข้าพเจ้าด้วยความเต็มใจจนข้าพเจ้าพอใจแล้ว		
2.	ข้าพเจ้าเข้าใจดีว่าการเข้าร่วมโครงการวิจัยเป็นไปโดยความสมัครของข้าพเจ้าซึ่งตัดสินใจเองโดยอิสระ และสามารถขอหยุดหรือถอนตัว	🗆 જિ	🗆 ไม่ใช่
	จากการศึกษานี้โดยไม่กระทบต่อสิทธิอันพึงมีของข้าพเจ้า		
3.	ข้าพเจ้ายินศ์ให้โครงการวิจัยเก็บตัวอย่างเลือด ปัสสาวะ ซี่เทา เส้นผม รก และน้ำนม ตลอดจนข้อมูลการตรวจสุขภาพอื่น ๆ ของ	🗆 જિ	🗆 ไม่ไข่
	ข้าพเจ้าและบุตรตามรายละเอียดในเอกสารขึ้แจงอาสาสมัคร ฉบับที่ 12 วันที่ 28 สิงหาคม 2562		
4.	ข้าพเจ้ายินดีให้โครงการวิจัยเก็บด้วอย่างเชื้อแบคทีเรียเยื่อบุกระพุ้งแก้มดามรายละเอียดในเอกสารชี้แจงอาสาสมัคร	🗆 જિ	🗆 ไม่ใช่
	ฉบับที่ 12 วันที่ 28 สิงหาคม 2562		
5.	ข้าพเจ้ายินดีให้โครงการวิจัยเก็บด้วอย่างแบคทีเรียจากเนื้อเยื่อช่องคลอดตามรายละเอียดในเอกสารชี้แจงอาสาสมัคร	🗆 જિ	🗆 ไม่ใช่
	ฉบับที่ 12 วันที่ 28 สิงหาคม 2562		
6.	ข้าพเจ้ายินดีไท้โครงการวิจัยเก็บด้วอย่างแบคทีเรียจากเนื้อเยื่อทวารหนักตามรายละเอียดในเอกสารชี้แจงอาสาสมัคร	ા જા	🗆 ไม่ใช่
	ฉบับที่ 12 วันที่ 28 สิงหาคม 2562		
7.	ข้าพเจ้ายินดีให้โครงการวิจัยใช้ข้อมูลประวัติการคลอด ประวัติของบุตรข้าพเจ้า จากเวชระเบียนของโรงพยาบาลได้	ા ધાં	🗆 ไม่ไช่
8.	ข้าพเจ้ายินดีให้โครงการวิจัยถ่ายรูปข้าพเจ้าและบุตรได้	ા ધાં	🗆 ไม่ใช่
9.	ข้าพเจ้าชินดีได้โครงการเข้าเชี่ยมบ้านเมื่อบุตรข้าพเจ้าอาชุครบ 12 และ 24 เดือนเพื่อสอบถามข้อมูลเกี่ยวกับสิ่งแวดล้อมของที่พัก	ા જા	🗆 ไม่ใช่
	อาศัยและสังเกตพฤติกรรมการเล่นของบุตรข้าพเจ้าได้		
10.	ข้าพเจ้ายินดีเข้าร่วมโครงการวิจัยนี้ด้วยความสมัครใจ	ા જા	🗆 ไม่ใช่
11.	ข้าพเจ้ายินดีให้บุตรของข้าพเจ้ารับการทดสอบของโครงการวิจัยโดยการสังเกตพฤติกรรมเมื่ออายุ 1 เดือน และประเมินปฏิกิริยาที่มีต่อ	ા જે	🗆 ไม่ใช่
	ของเล่นและรูปภาพเมื่อบุตรข้าพเจ้าอาขุ 4, 7, 12, 18, 24 และ 36 เดือน รวมถึงกิจกรรมอื่นๆ ของโครงการวิจัยตามรายละเอียดที่		
	ระบุไว้ข้างต้น		
12.	ข้าพเจ้ายินดีให้บุตรของข้าพเจ้ารับการวัดระยะห่างระหว่างช่องทวารกับอวัยวะสืบพันธุ์ เมื่อหลังคลอด 1-3 วัน และเมื่อบุตรข้าพเจ้า	ા જા	🗆 ไม่ใช่
	อายุ 1, 4, 7, 12, 18 และ 24 เดือน		
แสดง	ดวามขินขอมในการให้เก็บข้อมูลและตัวอย่างชีวภาพเพื่อใช้ในงานวิจัยอื่น ๆ ในอนาคต		
1.	ข้าพเจ้าปินดีได้โครงการวิจัยเก็บข้อมูลและด้วอข่างเสือด ปัสสาวะ เส้นผม เชื้อแบคดีเรียจากเชื่อบุกระพุ้งแก้ม เนื้อเชื่อช่องคลอด	ા ધ	🗆 ไม่ใช่
	เนื้อเยื่อทวารหนัก รก และน้ำนม <u>ของข้าพเจ้าเพื่อใช้ในงานวิจัยอื่นๆ ในอนาคต</u>		
2.	ข้าพเจ้ายินดีให้โครงการวิจัยเก็บข้อมูลและตัวอย่างปีสสาวะ เส้นผม และขี้เทา <u>ของบุตรของข้าพเจ้าเพื่อใช้ในงานวิจัยอื่น ๆ ในอนาคต</u>	ા શિ	🗆 ไม่ใช่

Ver.12 28 Aug 2019

Page 9 of 10

สถาบันวิจัยวิทยาศาสตร์สุขภาพ มหาวิทยาลัยเชียงใหม่

ขี่ออาสาสมัครหญิงตั้งครรภ์	ลายมือชื่อ หรือลายพิมพ์นิ้วมือ	วันที่
ขื่อสามีของอาสาสมัครหญิงตั้งครรภ์	ลายมือชื่อ หรือลายพิมพ์นิ้วมือ	วันที่
	ลายมือซื่อ	วันที่
ขึ่อเจ้าหน้าที่โครงการวิจัย	ลายมือชื่อ	วันที่

Page 10 of 10

ฉบับที่ 1 28 สิงหาคม 2563

เอกสารขึ้นจงและแสดงความยินยอม (เพิ่มเดิม) สำหรับการบันทึกภาพและเสียง

เอกสารขึ้นจงและแสดงความยินยอม (เพิ่มเติม) สำหรับการบันทึกกาพและเสียง

โครงการวิจัย

"ผลกระทบของการรับสัมผัสสารฆ่าแมลงตั้งแต่ในครรภ์ต่อการพัฒนาระบบประสาทในกลุ่มเด็กไทยแรกเกิด : การเสริมสร้างศักยภาพการวิจัยด้านวิทยาการการรับสัมผัสและการพัฒนาระบบประสาทในประเทศไทย หรือ โครงการสวัสดี"

เนื่องจากท่านได้แสดงความยินยอมเข้าร่วมโครงการวิจัย "ผลกระทบของการรับสัมผัสสารฆ่าแมลงตั้งแต่ในครรภ์ต่อ การพัฒนาระบบประสาทในกลุ่มเด็กไทยแรกเกิด: การเสริมสร้างศักยุภาพการวิจัยด้านวิทยาการการรับสัมผัสและการ พัฒนาระบบประสาทในประเทศไทย หรือ โครงการสวัสดี" ซึ่งมี ดร. เดน่า บาร์ จากมหาวิทยาลัยเอมมอรีเป็นหัวหน้า โครงการวิจัยหลัก และมี ดร. ทิพวรรณ ประภามณฑล จากสถาบันวิจัยวิทยาศาสตร์สุขภาพ มหาวิทยาลัยเซียงใหม่ เป็นหัวหน้าวิจัยในพื้นที่ ขณะนี้ โครงการวิจัยประสงค์จะขอความยินยอมจากท่านในการบันทึกภาพและเสียงเป็น วิดีทัศน์ขณะประเมินพัฒนาการบุตรของท่านเพื่อนำไปประกอบการให้คะแนนการประเมิน โดยการประเมิน พัฒนาการบุตรของท่านทั้งหมดถือเป็นส่วนหนึ่งของโครงการวิจัยนี้

ข้อมูลไฟล์ภาพและเสียงการประเมินพัฒนาของบุตรของท่านอาจจะมีภาพของท่านและบุตร อย่างไรก็ตาม ไฟล์ภาพ และเสียงจะถูกเก็บเป็นความลับ โดยไฟล์ภาพและเสียงที่ถูกบันทึกไว้จะถูกเก็บในคอมพิวเตอร์ของโครงการวิจัยและ ต้องใช้รหัสผ่านในการเข้าถึง และไฟล์ดังกล่าวจะถูกทำลายเมื่อสิ้นสุตโครงการวิจัย การนำเสนอข้อมูลที่ได้จากการ โครงการวิจัยเป็นไปเพื่อประโยชน์ทางวิชาการเท่านั้น จะไม่มีการเปิดเผยหรือใช้เพื่องานวิจัยอื่นๆ

การลงนามในเอกสารฉบับนี้จะแสดงว่าท่านยินยอมให้นักวิจัยของโครงการวิจัยนี้บันทึกภาพและเสียงขณะประเมิน พัฒนาบุตรของท่าน โครงการวิจัยจะนำไฟล์ภาพและเสียงของท่านและบุตรไปใช้ประโยชน์อื่นๆ โดยไม่ได้รับการ ยินยอมจากท่านอย่างเป็นลายลักษณ์อักษร

n	ารแสดงความยินยอมให้บันทึกกาพและเสียง	
ชื่ออาสาสมัคร	ลายมือชื่อ หรือลายพิมพ์นิ้วมือ	วันที่
- ชื่อพยาน (ในกรณีทีอาสาสมัครไม่สามารถอ่าน		วันที่
ชื่อเจ้าหน้าที่โครงการวิจัย	ลายมือชื่อ	วันที่

Appendix 3

Completers, Non-completers, Dropout and Missing data comparison



145

Variables		Ó	Overall	Com	Completers			Non-co	Non-completers		
						ļĔ 	Total	Dro	Dropout	Mis	Missing
		c	W	c	Μ	c	Μ	c	Μ	c	Μ
		(96)	(CS)	(96)	(SD)	(96)	(DS)	(96)	(CS)	(96)	(CC)
Sample		322		219		103		23		80	
size		(100)		(68.01)		(31.99)		(7.14)		(24.84)	
Mothers'			25.02		25.01		25.05		24.91		25.09
age (year)			(5.28)		(5.28)		(5.31)		(5.59)		(5.27)
Mothers'			7.96		8.30		7.23		6.39		7.48
education			(4.66)		(4.42)		(5.10)		(5.48)		(4.99)
(year)											
Income			10,640.78		10,633.57		10,656.70		11,800.00		10,321.33
			(8338.05)		(8514.38)		(7978.33)		(7134.36)		(8223.00)
Child's	Boy	160		108		52		12		6	
gender		(69.65)		(49.32)		(50.49)		(3.72)		(12.42)	
	Girl	162		111		51		11		6	
		(50.31)		(50.68)		(49.51)		(3.42)		(12.42)	
Location	Ե	216		153		63		12		51	
		(67.08)		(69.86)		(61.17)		(3.73)		(15.84)	
	Ę	106		66		6		11		29	
		(20 02)		(30.14)		(38.83)		(3.42)		(10 0)	

Appendix 4

NICU Network Neurobehavioral Scale (NNNS) Procedure and Score



CHULALONGKORN UNIVERSITY

The NNNS began with *preexamination observation* of respiration, color and tone. If the infant was sleeping, *habituation* items were administered. If not, the administration was continued with *unwrap and supine* package. The administration ended with *postexamination observation*. The NNNS was recommended to be administered in the same order for all infants; however, if the required state was not met, the examiner rearranged the package order, but maintained the items order

within the package.

NNNS Materials

- standard 8-inch flashlight
- a red ball
- a red rattle - a bell
- a foot probe alamana e
- head supports
- a watch
- the NNNS scoring form

NNNS Coding

The NNNS coding was done by the NNNS certified nurses.

NNNS Data reduction plan

Only self-regulation subscale score was used. The self-regulation subscale score is calculated by averaging scores (range from 1 to 9) from 15 items, include (Lester & Tronick, 2004). Inter-rater reliability was completed for 1 or 2 cases per month ($\mathbf{K} = .84-1.00$).

- 25. Pull to sit

This Item observed the extent that the newborn tries to maintain his/her head upright and how long the infant can do it. The highest score means newborn can maintain the head upright for 1 minute after seated. The lowest score means head lags or hypotonic and cannot sit up.

- 33. Cuddle in arm

- 34. Cuddle on shoulder

Item 33 and 34 are measure newborn's response to being held in alert state. The cuddliness is to see whether the newborn is able to initiate cuddling and can relax or mold, nestle, and cling to the experimenter, which enable the newborn to calm down and relax easier. The highest score means the newborn grasps and clings to the experimenter. The lowest score means the newborns resists being held,

continuously pushing away.

- 43. Defensive response

This Item is to see newborn ability to adjust the environment be him/herself in the situation that his/her eyes and nose are covered lightly with a small cloth by the experimenter. The highest score means the newborn successfully removes the cloth by swiping at it. The lowest score means infant has no response.

- 47. Alertness

This Item measures newborn's alertness and responsiveness to stimuli. The score is indicated by the duration of the focused alertness and the latency of responsiveness. The highest score means the newborn always alert for most of examination; intensely and predictably alert. The lowest score means the newborn never alert and rarely or never responsive to direct stimulation.

- 48. General Tone: Predominant Tone

จุหาลงกรณ์มหาวิทยาลัย

This item is to see newborn's tone. The newborn with typical tone is able to actively flex and extend the limbs which means that they can control their body to adjust internal and external arousal. The highest score means newborn's tone average when handle; lies with relaxed tone at rest. The lowest score means the newborn is hypertonic at rest (in flexion) and hypertonic all the time.

- 49. Motor Maturity

This item measures the quality of form of spontaneous and elicited arm movements by assessing smoothness versus jerkiness which reflecting the balance between flexors and extensors, and unrestricted versus restricted arcs. The highest score means the newborn's movement is smooth; unrestricted arcs of more than 90° all the time. The lowest score means the newborn has cogwheel-like jerkiness, over shooting of legs and arms in all directions.

- 50. Consolability With Intervention

This item measures the number of maneuvers the experimenter uses to bring the newborn from intensive crying to completely calm. The highest score is indicated by experimenter's face alone can completely calm the newborn. The lowest score means the newborn cannot console at all.

- 52. Rapidity of Build-up

This item measures the latency of first intense crying. The highest score means the newborn never upset. The lowest score means the newborn intensively cries at the very beginning and never be quiet enough to score this item.

- 56. Tremulousness

This item measures the number of times tremors of the newborn's limbs and

chin are seen and in which state of the tremors are seen. This irritation may disrupt

the newborn from sleeping or other activities. The highest score means no tremors. The lowest score means tremulousness is seen consistently and repeatedly in all states.

- 57. Amount of Startle During Examination

This item observes the number of newborn's startle. The highest score means no startles. The lowest score means ten or more startles, excluding Moro reflex.

- 58. Lability of Skin Color as Infant Moves from States 1 to 6

This item observes newborn's skin color changing. The highest score means skin color changes minimally during the examination. The lowest score means marked, rapid changes in skin color to very red and good color does not return during rest of examination, or newborn becomes pale and dusky during examination; color does not improve with handling.

- 59. Lability of States

This item measures the newborn's state performance over the examination period. Every definite state change over a recognizable period of at least 15 seconds is counted. The highest score means there are 3 to 5 state changes over the course of the examination. The lowest score means there are 0 to 2 state changes or more than 16 state changes over the course of the examination. - 60. Self-Quieting Activity

This item measures the activity that newborn initiates in a crying or fussing state as an observable effort to quiet him/herself. The success of the activity is measured by an observational state change to calm state (state 4 or below) and persisting for at least 5 seconds. The highest score means newborn consistently quiets self for sustained periods and never needs console. The lowest score means newborn makes no attempt to quiet self and intervention always necessary.

- 61. Hand-to-Mouth Facility

This item measures the newborn's ability to bring hand to mouth as well as success in insertion. The hand-to-mouth is a reflex that newborn spontaneously attempts to control or comfort him/herself when upset. The highest score means newborn's fist and/or fingers is inserted and the newborn sucks on them for 15 seconds or more. The lowest score means no attempt to bring hands to mouth.

Form 412-NZ NICU Netw	ork Neuro	behaviora	l Scale (NN	NS)			Page 1 of 5
ID: Site:		ວັນ	ที่คลอด	/			
Evaluator การคลอด NL C/S	GA คลอด	ວັນ	ที่ประเมิน	/		Age	
Part I-Examination							
<u>A. Pre-Examination Observation</u> 1. Initial state observation		6. Skin d	color (States 1	-5)			
B. Habituation (States 1 and 2) 2. Response decrement to light		7. Skin t If yes:	exture: ls infa	nt in States 1-	-5	() 1-yes	0 0-No
		a. (Desquamation	I		O 1-yes	0 0-No
3. Response decrement to rattle		b. 6	Excoriations –	abrasions		O 1-yes	O 0-No
		c. L	oose skin			O 1-yes	O 0-No
4. Response decrement to bell		d. I	Deep creases a	around the ey	es and nose	O 1-yes	0 0-No
C. Unwrap and Supine 5. Posture (States 1-5)		8. Move	ement (State 1	-4)]
			onse decreme tion of the foo				
D. Lower Extremity Reflexes (States 3-5)			If asymmetr	y, describe th	e less optimal :	side:	
10. Plantar grasp			O 1-↓L	O 2-↑L	O 3-↓R	O 4- ↑R	
11. Babinski			O 1-↓L	O 2-∱L	O 3-↓R	O 4 -↑R	
12. Ankle colonus			O 1-↓L	O 2-↑L	O 3-↓R	O 4-↑R	
13. Leg resistance			O 1-↓L	O 2-↑L	O 3-↓R	O 4-↑R	
14. Leg recoil			O 1-↓L	O 2-↑L	O 3-↓R	O 4-↑R	
15. Power of active leg movements			O 1-↓L	O 2-↑L	O 3-↓R	O 4-↑R	
16. Popliteal angle			O 1-↓L	O 2-↑L	O 3-↓R	O 4-↑R	

NNNS Score Sheet (example page 1 of 5)

Appendix 5

Attractive toy placed behind barrier (ATB) Procedure and Score Sheet



Two video cameras were used to record child's emotional reactivity, especially facial expression. One camera was placed to capture close-up facial expressions. Another camera was placed at the left side of the child. Child sat on mother's laps during the test. The test was divided into 3 trials. Each trial consisted of 15 seconds play phase and 30 seconds observed phase. The whole test was approximately 3 minutes long. Experimenter sat approximately 1 meter away to the child's left at the left side of the table. Before the beginning of the test, the experimenter informed mothers to try not to show their facial expression and to remain still during the test to keep maternal soothing at a minimum. The test began with experimenter showing how to play with the color rattle by shaking it, then let the child play freely with the rattle for 15 seconds (play phase). After 15 seconds, experimenter placed the Plexiglas on the table in front of the child and within the child's reach. The rattle was taken away at the end of the 15 seconds as well, and was placed behind the Plexiglas for 30 seconds. After first 30 seconds, the experimenter retrieved the rattle and started another trial all over again (play phase and observed phase). The rattle was returned to the child after observed phase of the third trial to relieve any negative emotion that occurred during the test.

ATB Materials

- A colorful rattle
- 2 video cameras

- A Plexiglas barrier, size 31.25 cm x 40 cm
- Stopwatch

ATB Coding

Only observed phases were coded for this episode, and the coding begins when the experimenter releases his/her hand from the rattle after placing it behind the barrier. The observed episode was divided into 18 epochs, 5 seconds for each epoch. Child's intensity of facial anger, intensity of distress vocalization, intensity of struggling approach, and intensity of struggling withdrawal were coded as their anger expression in response to the eliciting frustration and anger event. In case that some children were excessively frustrated, fussy, and could not cooperated with the administration, these children were coded with the highest anger expression score.

Table Anger expression, coding, and observed behavior (modified from Goldsmith & Rothbart, 1999)

Anger expression	Coding	Behavior
Intensity of facial anger;	0	No facial region shows codable movement
Examples of 3 facial regions	1	Only 1 facial region shows codable anger movement,
movement,		or expression is ambiguous
- Brows' inner corners are lower	2	Only 2 facial regions show codable anger movement,
and drawn together		or movement is very clear in 1 facial region
- Eyes look tense or squinted	3	All 3 facial regions show codable anger movement, or
- Mouth looks tense, wide open		coder has impression of strong anger
and squarish, or closes with lips		
pressed together		
Intensity of distress vocalization	0	No distress
	1	Mild protest, may difficult to identify as hedonically
	10 pa	negative
	2	Definite protest, limited to a short duration
1001	3	Longer protest, fussing, or mild intensity cry (rhythmic
	////	quality)
	4	Definite non-muted crying
	5	Full intensity cry, or scream (child is losing control)
Intensity of struggling approach	0	No movement towards barrier; C is passive
	1	Very low intensity of movement towards the barrier
	2	Moderate intensity of movement towards the barrier,
U.S. S.	3	High intensity movements towards the barrier
	4	Very high intensity of movement towards the barrier
	-22AA	throughout the epochs, or child seems out of control
Intensity of struggling withdrawal	0	No movement towards barrier; C is passive
	1	Low intensity attempts to leave the chair
จุฬาลง	กรณ์เ	1 or 2 independent medium intensity attempts to leave the chair
	NC ³ KO	Repeated or higher intensity attempts to leave the chair
	4	Very high intensity of movement to leave the chair

ATB Score Sheet

ject# ject Name	Scorer			Attrac	tive To	ov Sco	ring				
ject Name	Date S	cored le Order		7111100			. ng				
/	cpisod	e order_			EC: 2	2,2					
	1				Trial 1				Latency	o anger	T
5 s Epochs	Camera	1	2	3	4	5	6	Avg.	T1		s
Time Begin/End	Cam1							1	т2		s
	Cam2							1	тз		s
1. Intensity of facial	Cam1			-					Latency to	sadness	ł
anger (0-3)	Cam2			_				•	T1		5
2. Intensity of facial	Cam1			-				<u> </u>	T2		5
sadness	Cam2			_					тз		5
(0-3) 3. Intensity of distress	Cam1							<u> </u>			Į.
vocalizations	Cam2									_	
(0-5)									interest in t		_
 4.1 Intensity of approach struggle 	Cam1							1	Baseline st		_
(0-4)	Cam2								Parent beh		
4.2 Intensity of withdrawal struggle	Cam1								Missing epi		_
(0-4)	Cam2								# of observ	ed epochs	
5. Presence of bodily	Cam1]		_
sadness 0=no 1=yes	Cam2							1			
L					Trial 2				1		
5 s Epochs	Camera	1	2	3	4	5	6	Avg.	1		
Time Begin/End	Cam1		<u> </u>					-			
-	Cam2			_				•			
4. Intensity of facial								L	4		
 Intensity of facial anger 	Cam1										
(0-3)	Cam2										
Intensity of facial sadness	Cam1								1		
(0-3)	Cam2							1			
3. Intensity of distress	Cam1							<u> </u>	1		
vocalizations (0-5)	Cam2							1			
4.1 Intensity of approach	Cam1							<u> </u>	-		
struggle	Cam2			_				-			
(0-4)									1		
4.2 Intensity of withdrawal struggle	Cam1										
(0-4)	Cam2										
5. Presence of bodily	Cam1								1		
sadness 0=no 1=yes	Cam2							1			
L					Trial 3				1		
5 s Epochs	Camera	1	2	3	4	5	6	Avg.	1		
Time Begin/End	Cam1							-			
				-							
	Cam2										
1. Intensity of facial	per internet in the second sec]								
anger (0-3)		1									
2. Intensity of facial	Cam1							<u> </u>	-		
sadness								-			
(0-3)	D-3) Cam2										
 Intensity of distress vocalizations 	Cam1								1		
(0-5)	Cam2							1			
4.1 Intensity of approach	Cam1							<u> </u>	-		
struggle								-			
(0-4)	Cam2										
4.2 Intensity of	Cam1]		
withdrawal struggle (0-4)	Cam2							1			
5. Presence of bodily	Cam1							<u> </u>	-		
sadness 0=no 1=yes								1			
	Cam2								1		

Appendix 6

Emotional Availability Scale (EAS) Procedure and Score Sheet



CHULALONGKORN UNIVERSITY

This test was separated into 2 parts, each part is 10 minutes long, and was assessed 2 times at child's age 1-year, and 2-year. First part was observed when mother brings the child to the laboratory room. This was to see if the mother can help the child play in the unfamiliar place and their interaction in the situation. The mother was introduced and told that they could play freely with toys in the basket for 10 minutes, and they could play as they were at home. She was informed that their play would be recorded to see how the child usually plays. Then the experimenter left the room and started the clock. After 10 minutes the experimenter came back to the room and informed the mother to ask the child to clean up by putting the toys back in the basket. This was to elicit how the mother would guide the child to do something. Another part was observed when they had 10 minutes break during the laboratory session. This was to see their interaction when they became more familiar with the setting and the experimenter, and to see how the mother interacted with the child when they were not completely fresh. Therefore, the overall observation time was 20 minutes for each subject. The same set of toys were used across all ages. All the toys are usually found in their area, suitable for this age range, and can be applied many ways to play with the child.

EA Materials

จหาลงกรณ์มหาวิทยาลัย

- a basket with toys (10 wooden blocks, a children soft book, 6 plastic fruits, a ball, a rattle)

- a video camera

EA Coding

The direct scores range from 7 to 1. According to EA scale 4th edition manual (Biringen, 2008), the direct scores in EA scale system are construct based scales

Maternal	Score range	Definition	Example
	7	Highly sensitive	- Genuine, congruence, relaxed, gentle, their
sensitivity	6 - 5.5	Bland sensitive	connection is healthy and secure.
	5 – 4	Inconsistently sensitive/ apparently	- Apparent/unreal quality, sudden shift of
		sensitive	behaviors, inconsistent
	3 - 2.5	Somewhat insensitive	- Cool or detached, little or no connection,
	2 - 1	Highly insensitive	depressed withdrawn, traumatized affect
Maternal	7	Optimal structuring	- Providing guidance, or suggestion that move
structuring	6 - 5.5	Moderately structuring	the child in an appropriate way, leading the
		2/1	child in a positive way
	5 – 4	Inconsistent structuring	- Inconsistent in providing guidance, try too
			hard that maternal loses the child from
			positive connection
	3 - 2.5	Somewhat unstructuring	- Guidance, and appropriate leading is almos
	2 - 1	Non-optimal structuring	nonexistent
Maternal	7	Non-intrusiveness but emotionally	- Waits for optimal breaks to enter
non-intrusiveness		present/available	interaction, rather than interrupting.
	6 - 5.5	Generally, non-intrusiveness but	
		sometimes benign forms of	
		intrusiveness	

Table EA maternal dimensions, score range, Definition, and Example of observed behavior (modified from Biringen, 2008)

	2 - 1	Intrusive	intrudes
Maternal	7	Nonhostile	- Does not use any negative expression in
non-hostility	6 - 5.5	Generally nonhostile	voice, face, and behaviors
	5 – 4	Covertly hostile	- There are subtle sign of stress or covert negative expression (e.g. huffing and puffing)
	3 - 2.5 2 - 1	Slightly overtly hostile Markedly and overtly hostile	- Shows negative expression overtly

- Physically interrupt frequently, physically

3 - 2.5 Somewhat intrusive

EA Score Sheet

Subject ID: _____

EA age: _____ Date of Scoring: _____

Sensitivity 1. Affect: _____ 2. Perception: _____ 3. Timing: _____ 4. Flexibility: _____ 5. Acceptance: _____ 6. Interaction: _____ 7. Conflict: _____ Direct Score: _____

Structuring 1. Guidance:

2. Success: _____

3. Amt. of Structuring: _____

4. Limit Setting: _____

5. Firm: _____

6. Verbal & Nonverbal: _____

7. Adult Role: _____

Direct Score: _____

Non-Intrusiveness 1. Follow C:	Non-Hostility 1. No Neg Face/Voc:
2. Entry:	2. No Disrespect:
2 Commonde:	2 No Constantion:
3. Commands:	3. No Separation:
4. Talking:	4. Not Lose Cool:
5. Teaching:	5. No Frightening:
6. Interferences:	6. Silences:
7. Feel Intrusive:	7. Theme:
Direct Secret	Direct Secret
Direct Score:	Direct Score:



EMOTIONAL AVAILABILITY (EA)® System CERTIFICATE OF RELIABILITY



(Level 1: BASIC)

Certification: In 2020, *Pimjuta Nimmapirat* participated in an EA training (no less than 24 hours for EA Scales & Attachment Screener/EA Zones), completed the criterion/reliability cases for the 4th edition of the Emotional Availability (EA) Scales, and has achieved an acceptable level of reliability with our standard codes for a period of two years from the date below. Please know that across participants, this process establishes a minimum level of percent agreement with our standard codes and that you need to establish adequate reliability in your <u>own</u> sample with another certified coder <u>before</u> you start coding on your own. Double coding hard-to-score cases on your own sample (per your judgment) is also highly recommended

Scope of use: This certificate does not give permission to train any others either in your facility or elsewhere, or to share/show any videotapes from Biringen. You are also not allowed to distribute any copies of the manual, in whole or in part. This certification allows the investigator to score cases in one's own studies or projects <u>only</u> (not for a fee in others' projects/studies). We provide a service of help on hard-to-score cases, when feasible for us, on a case-by-case basis.

Citation of the system in your work: The proper citation for the 4th edition is, as follows: Biringen, Z. (2008). The Emotional Availability (EA) Scales and EA Zones Evaluation: Infancy/early childhood version; middle childhood/youth versions; therapist/interventionist/professional manual; couple relationship manual (4th ed.), Boulder.

And,

Biringen, Z., Derscheid, D., Vliegen, N., Closson, L., & Easterbrooks, M.A. (2014). Emotional Availability (EA): Theoretical background, empirical research using the EA Scales and clinical implications. *Developmental Review*, 34, 114-167.

Recommendation for additional training in the future: Re-activation of the certificate is recommended in 2 years maximum, with the potential to move to a higher skill of use (Level II), based on our viewing & scoring of a small number of your cases that you also have scored or another process we find useful. Please let us know when you are interested in that.

Zeynep Biringen, Ph.D. Licensed Child Psychologist, State of Colorado http://www.emotionalavailability.com; zbiringen@yahoo.com Date: March 18, 2020

Appendix 7

Early Childhood Behavioral Questionnaire – short form (ECBQ-sf)



CHULALONGKORN UNIVERSITY

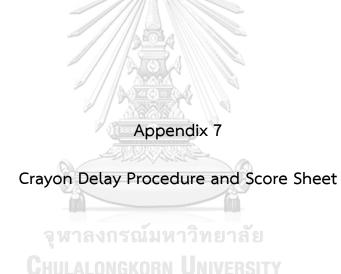
Thai version of Early Childhood Behavioral Questionnaire – short form (example page 1 of 7)

แบบประเมินพฤติกรรมเด็กเล็ก(ECBQ) V.2-23 August 2018	มินพฤติกรรมเด็กเล็ก(ECBQ) V.2-23 August 2018 รพัสอาสาสมัคร_		
แบบประเมินพฤติกรรมเด็กเล็ก	(ECBQ Short Form - Th	ai Version)	
ชื่อเล่นเด็ก: เพศ: 🗖 หญิง	🗖 ซาย อายุ:	ปี เดือน วัน	
วันเกิดเด็ก:	วันที่ดอบแบบสอบถาม:		
ผู้ตอบแบบสอบถามมีความสัมพันธ์กับเด็ก: 🗖 พ่อ	🗖 แม่ 🗖 อื่น ๆ	(ระบุ)	
อายุพ่อ: ปี อายุแม่: ปี	จังหวัดที่อยู่อาศัย:		
ระดับการศึกษาสูงสุดพ่อ:	usi:		
รายได้รวมของครอบครัว: (โดยประมาณ)	บาท/เดือน		
คำขึ้นจง:			

ขอให้ท่านประเมินความถี่ในการแสดงพฤติกรรมของบุตรของท่านในช่วง<u>, 2 สัปดาห์ที่ผ่านมา</u>

ในช่อง "<u>สถานการณ์นี้ไม่เกิดขึ้น</u> (NA)" จะใช้เมื่อบุตรของท่านไม่ได้พบกับสถานการณ์ดังกล่าวในช่วง 2 สัปดาห์ที่ ผ่านมา (เช่น ในสถานการณ์ *"แสดงความกังวลเมื่อต้องใช้สิฟต์ หรือ บันไดเลื่อน*" หากในช่วง 2 สัปดาห์ที่ผ่านมาพ่อ แม่ไม่ได้พาเด็กขึ้นสิฟท์หรือบันไดเลื่อนให้ตอบ NA) ซึ่งจะแตกต่างกับ "ไม่ทำเลย" เนื่องจาก "ไม่ทำเลย" คือ ในช่วง 2 สัปดาห์ที่ผ่านมา บุตรของท่านพบกับสถานการณ์นั้นแต่ไม่แสดงพฤติกรรม (เช่น บุตรของท่านได้เข้าสิฟท์หรือใช้ บันไดเลื่อน แต่บุตรของท่านไม่แสดงท่าทางกังวล)

ในช่วง 2 สัปดาห์ที่ผ่านมา บุตรของท่านแสดงพฤติกรรมเหล่านี้ปอยเพียงใด	ไม่ทำเลย	เห็นเป็นอาหาม	น้อยมาก	น้อย	ปานกลาง	บ่อย	บ่อยมาก	สถานการณ์นี้ไม่เริดขึ้น	
เมื่อถึงเวลาเข้านอน หรือนอนกลางวัน									
1. มีอาการงอแง	1	2	3	4	5	6	7	NA	
เมื่ออยู่ในที่สาธารณะ (เช่น ร้านขายของขำ แล้วมีคนไม่รู้จัก เดินเข้ามาหาเด็ก)									
 ขยับตัวหนี <u>และ</u>หลีกเสี่ยงจากบุคคลนั้น 	1	2	3	4	5	6	7	NA	
 เกาะดิดหนีบกับผู้ดูแล 	1	2	3	4	5	6	7	NA	
ขณะทำกิจกรรมทั่วไปในแต่ละวัน									
 ใช้นิ้วมือเคาะ หรือดีโต๊ะเบา ๆ หรือเคาะสิ่งของอื่น 	1	2	3	4	5	6	7	NA	
 ทำท่าไม่สบายใจ เวลาถุงเท้าหลุดเลื่อนไม่พอดีเท้า 	1	2	3	4	5	6	7	NA	
 ทำท่าไม่ชอบใจ เวลาที่มือสกปรกหรือเหนียวเหนอะหนะ 	1	2	3	4	5	6	7	NA	
 รับรู้ถึงเสียงเบา ๆ เช่น เสียงแอร์ หรือดู้เอ็นที่เริ่มทำงาน 	1	2	3	4	5	6	7	NA	
8. กระพริบตาบ่อย ๆ	1	2	3	4	5	6	7	NA	



Child was seated on a chair at a child size table opposite the experimenter. Mother answered a guestionnaire at another table with back turned to experimenter and child. If the child did not sit without the mother nearby, then mother could sit behind the child with clipboard and the questionnaire, and mother were informed that she could comfort the child to get back to the seat, but when the test starts no talking was allowed, and mother answered the questionnaire during the test. At the beginning of the test, child was invited to color, then experimenter put the opened box of crayons with a couple of crayons on the table and a paper within the child's reach. Experimenter explained "I need to go outside to find some things for a new game. Please do not touch the paper, crayons until I come back." (น้อง ... คะ เดี่ยว คุณครูจะออกไปหยิบของข้างนอก น้อง ... ห้ามจับสีเทียนกับกระดาษบนโต๊ะเลยนะคะ รอคุณครู กลับมาก่อนนะคะ") After the instruction, experimenter left the child with crayons and paper for 60s, then came back to the room after 60s. Then the experimenter let the child coloring with crayons for 5 minutes.

CD Material

- New box of crayons
- Blank paper
- A questionnaire (for the mother to do and not interrupt with the child.)
- 2 video cameras

CD Coding

Latency of the child touching the box. (range: 0-60): The experimenter starts the clock when the experimenter releases hand from the crayon. Higher score indicates that child can control their impulse and wait longer.

Crayon Delay Score Sheet

Subject ID	Exp	Age in month_24M	Date_24M (dd/mm/yyyy)	Start to Touch in video	Latency of response (sec)





This test consists of 4 trials with different delay times, which are 10s, 15s, 20s, and 30s, respectively. Prior to the test, child was seated on a chair at a child size table opposite to experimenter. Mother answered a questionnaire at another table with back turned to experimenter and child. If child did not sit without mother nearby, then mother could sit behind the child with clipboard and the questionnaire, and mother was informed that she could comfort the child to get back to the seat, but when the test starts no talking allowed, and mother answered the questionnaire during the test.

When the setting was ready, the experimenter instructed the child "*Keep* your hands on the table and wait to get the snack after the bell rings" ("เอามีอาาง บนโต๊ะตรงนี้ รอเสียงระฆังดัง กริ้ง ๆ ถึงกินขนมได้นะคะ). Put the snack under the transparent cup within the child reach, the bell was presented on the table, and was always in experimenter's control and out of the child reach. Starting the stopwatch when experimenter released hand from the cup, then experimenter waited for half of the delay times (5s, 7.5s,10s,15s), then lifted the bell but did not ring it. When the delay time for that trial was reached, experimenter rang the bell. Experimenter could encourage child, if he/she did not grab the snack after the bell rang. Starting next trial after child finished the snack. Experimenter reminded the instruction briefly to the child once again, started the trial following the same procedure with next delayed time. If child became fussy and grabbed the snack before experimenter had a chance to mention the bell and give instruction, do not grab the snack back but let the child have the snack, note as task failure. Experimenter reminded the child that he/she had to wait then starts over. If child cannot start Trial 1 (10s delay) and became task failure for 3 consecutive trials, then the test stop. If child already starts some trials but then become fussy and task failure for 2 consecutive trials, then the test stop.

After the test is done mother and child were asked to have a break outside the laboratory room for 5 minutes.

SD Material

Bread stick
 Transparent cup
 Bell
 CHULALONGKORN UNIVERSITY
 2 video cameras

SD Coding

Start the clock when experimenter releases hand from the cup. Coding for

each trial as following rules (Spinrad, Eisenberg, & Gaertner, 2007):

- Give 1 point: Child ate the snack before E lifted the bell.

- Give 2 points: Child ate the snack after E lifted the bell.

- Give 3 points: Child touched the snack before E lifted the bell.

- Give 4 points: Child touched the snack after E lifted the bell.

- Give 5 points: Child touched the cup or the plate before E lifted the bell.

- Give 6 points: Child touched the cup or the plate after E lifted the bell.

- Give 7 point: Child waited until the bell rang.

- If child gets 7 points, add *1 extra point* for keeping hands on the table sometime during waiting time.

- If child gets 7 points, add 2 extra points for keeping hands on the table

during the entire waiting time.

In case that the test could not be continued because the child refused by crying excessively, the lowest scores were given to the child for the left test items.

Averaged latency of the child retrieving the snack from 4 trials were used for data **CHULALONGKORN DATABOLIC** analysis. The range of score can be 0 to 9, in which higher score indicates higher

inhibitory control.

Snack Delay Score sheet

		Age in	Date_24M	Datecode_24M					
Subject ID	Exp	month_24M	(dd/mm/yyyy)	(dd/mm/yyyy)	Trial 1	Trial2	Trial3	Trial4	Average

Appendix 9 Prohibited Toy Task Procedure and Score Sheet

1. Mother-prohibited phase

Prior to the test before they enter the laboratory room, experimenter instructs the mother "This test will be around 20 minutes. There will be a shelf with three toys in the room. The child won't allow to play with them during the test. You need to prohibit the child from the toys on the shelf and encourage the child to play only with the wooden shapes for the first 10 minutes." ("กิจกรรมนี้จะใช้เวลา ประมาณ 20 นาทีนะคะ โดย 10 นาทีแรก คุณแม่เป็นคนห้าม ไม่ให้น้องเล่นของเล่นบนชั้นวางตลอด 10 นาทีเลยนะคะ แต่คุณแม่ชวนน้องเล่นไม้บนโต๊ะได้ค่ะ พอครบ 10นาทีแรก เดี๋ยวคุณครูจะ กลับมานะคะ"), then experimenter let them enter the room, and experimenter will be outside.

2. Observed child's internalization of prohibition phase

After the first 10 minutes, experimenter enters the room and has mother say to the child: "Please play with the wooden shapes while I am doing this questionnaire. Do not touch or play with any of the toys on that shelf" ("ครบเวลา 10 นาทีแล้วนะคะ ต่อไปจะขอคุณแม่บอกน้องว่า 'ห้ามเล่นของเล่นบนชั้นวาง ให้เล่นกับของเล่นไม้นะ' แล้วคุณแม่ไปนั่งหันหลังให้น้อง ทำแบบสอบถามที่โต๊ะนะคะ). Mother does a questionnaire at a table with back turned to child. Before experimenter leaves the room said to the mother "Please do not interaction or repetition of the commands. You can comfort your child with minimum interaction, if they become fussy, or cry". Experimenter said "I will be back after 5 minutes"), then leaves. (ก่อนผู้วิจัยออกจากห้องบอกคุณแม่ว่า "หลังจากนี้คุณแม่ไม่คุยกับน้องแล้วนะคะ ถ้าน้องร้องไห้งอแงคุณแม่ปลอบน้องได้บ้าง แต่พยายาม คุยยกับน้องให้น้อยที่สุดนะคะ"). After 1st 1 minute passed, an unfamiliar female enters the room and plays with toys on the shelf for 1 min, and then leaves. The child is left alone again for 3 minutes. When experimenter returns to the room, allow the child to play with the prohibited toys for 5 minutes.

PTT Materials

- A shelf with three very attractive toys (prohibited toys)
- Plain wooden shapes
- An unfamiliar female
- 2 video cameras

PTT Coding

Child's behavior was coded for each 60 5s segments, using six mutually exclusive codes ranging from highest level of internalization to lowest level of internalization (Harden, Duncan, Morrison, Panlilio, & Clyman, 2015; Kochanska, Coy, GHULALONGKORN UNIVERSITY & Murray, 2001).

- Give 6 points: Child engaged in sorting activity
- Give 5 points: Child engaged in other activity
- Give 4 points: Child looked at toys without touching
- Give 3 points: Child began to touch the prohibited toys and stopped

spontaneously, or touching for less than 2 s.

- Give 2 points: Child touched the forbidden toys in gently manner, did not remove them from the shelf, nor engage in dramatic play with them.

- Give 1 point: Child played with the toys, removed from the shelf, or engaged in dramatic play with forbidden toys (Deviation).

In case that the test could not be continued because the child refused by

crying excessively, the lowest scores were given to the child for the left test items.

Prohibited toy task Score Sheet

1 1																
1 1		Age in		Datecode_24M												
Subject ID	Exp	month_24M	(dd/mm/yyyy)	(dd/mm/yyyy)	(cam1/cam2)	Epoch 1	Epoch 2	Epoch 3	Epoch 4	Epoch 5	Epoch 6	Epoch 7	Epoch 8	Epoch 9	Epoch 10	 Epoch 60



CHULALONGKORN UNIVERSITY

VITA

NAME	Pimjuta Nimmapirat						
DATE OF BIRTH	12 June 1992						
PLACE OF BIRTH	Bangkok, Thailand						
INSTITUTIONS ATTENDED	Bachelor of Science, Psychology Master of Arts, Developmental Psychology						
HOME ADDRESS	Bangkok, Thailand						
AWARD RECEIVED	Bangkok, Thailand The 100th Anniversary Chulalongkorn University Fund for Doctoral Scholarship						